




























RESULTADOS ELECTORALES AYUNTAMIENTOS 2002

Nombre	Lista Nominal	Casilla	Tipo Casilla										Votos Validos	Votos Nulos	Votos Totales
ACATLÁN	582	0001	B	239	111	3	0	0	1	0	0	0	354	5	359
ACATLÁN	582	0001	C1	221	117	2	0	0	2	0	0	0	342	8	350
ACATLÁN	389	0002	B	158	73	2	0	0	5	0	0	0	238	8	246
ACATLÁN	390	0002	C1	144	52	0	0	0	1	0	0	0	197	5	202
ACATLÁN	198	0003	B	72	57	0	0	0	1	0	0	0	130	6	136
ACATLÁN	172	0004	B	32	92	1	0	0	0	0	0	0	125	2	127
ACATLÁN	384	0005	B	93	126	1	0	0	0	0	0	0	220	11	231
ACATLÁN	384	0005	C1	70	141	0	0	0	0	0	0	0	211	12	223
ACATLÁN	546	0006	B	140	141	0	0	0	0	0	0	0	281	8	289
ACATLÁN	546	0006	C1	131	177	2	0	0	1	0	0	0	311	15	326
ACATLÁN	514	0007	B	169	113	0	0	0	1	0	0	0	283	7	290
ACATLÁN	515	0007	C1	189	111	1	0	0	0	0	0	0	301	0	301
ACATLÁN	686	0008	B	252	135	1	0	0	1	0	0	0	389	12	401
ACATLÁN	687	0008	C1	221	162	3	0	0	1	0	0	0	387	0	387
ACATLÁN	568	0009	B	162	137	2	0	0	2	0	0	0	303	9	312
ACATLÁN	569	0009	C1	155	142	3	0	0	1	0	0	0	301	9	310
ACATLÁN	569	0009	C2	127	145	3	0	0	1	0	0	0	276	8	284
ACATLÁN	586	0010	B	232	106	2	0	0	1	0	0	0	341	16	357
ACATLÁN	587	0010	C1	208	127	6	0	0	1	0	0	0	342	15	357
ACATLÁN	741	0011	B	226	146	1	0	0	0	0	0	0	373	25	398
ACATLÁN	741	0011	C1	271	139	1	0	0	2	0	0	0	413	17	430
ACATLÁN	519	0012	B	135	101	0	0	0	0	0	0	0	236	13	249
ACATLÁN	519	0012	C1	157	131	0	0	0	0	0	0	0	288	14	302
TOTAL ACATLÁN	11974			3804	2782	34	0	0	22	0	0	0	6642	225	6867
ACAXOCHITLÁN	506	0013	B	201	88	1	5	0	0	0	0	0	295	9	304
ACAXOCHITLÁN	506	0013	C1	186	110	0	1	0	1	0	0	0	298	2	300
ACAXOCHITLÁN	506	0013	C2	223	101	1	2	0	1	0	0	0	328	2	330
ACAXOCHITLÁN	654	0014	B	239	154	1	6	0	0	0	0	0	400	0	400
ACAXOCHITLÁN	654	0014	C1	231	149	0	5	0	0	0	0	0	385	7	392
ACAXOCHITLÁN	415	0015	B	97	64	5	1	0	1	0	0	0	168	15	183
ACAXOCHITLÁN	546	0016	B	118	161	3	5	0	0	0	0	0	287	13	300
ACAXOCHITLÁN	490	0017	B	61	187	2	3	0	0	0	0	0	253	21	274
ACAXOCHITLÁN	324	0018	B	83	68	4	8	0	1	0	0	0	164	17	181
ACAXOCHITLÁN	593	0019	B	137	155	0	1	0	1	0	0	0	294	17	311
ACAXOCHITLÁN	535	0020	B	73	57	10	2	0	0	0	0	0	142	13	155
ACAXOCHITLÁN	535	0020	C1	85	66	11	1	0	0	0	0	0	163	15	178
ACAXOCHITLÁN	419	0021	B	57	61	2	0	0	0	0	0	0	120	4	124
ACAXOCHITLÁN	420	0021	C1	44	38	5	4	0	0	0	0	0	91	10	101
ACAXOCHITLÁN	580	0022	B	89	120	31	3	0	1	0	0	0	244	13	257
ACAXOCHITLÁN	581	0022	C1	100	80	30	6	0	4	0	0	0	220	8	228
ACAXOCHITLÁN	717	0023	B	111	217	4	8	0	0	0	0	0	340	17	357










RESULTADOS ELECTORALES AYUNTAMIENTOS 2002

Nombre	Lista Nominal	Casilla	Tipo Casilla										Votos Validos	Votos Nulos	Votos Totales
ACAXOCHTLÁN	718	0023	C1	126	188	3	7	0	0	0	0	0	324	394	718
ACAXOCHTLÁN	530	0024	B	73	164	8	11	0	0	0	0	0	256	10	266
ACAXOCHTLÁN	530	0024	C1	91	157	3	4	0	0	0	0	0	255	4	259
ACAXOCHTLÁN	530	0024	C2	84	163	4	7	0	0	0	0	0	258	10	268
ACAXOCHTLÁN	542	0025	B	170	81	1	9	0	0	0	0	0	261	9	270
ACAXOCHTLÁN	543	0025	C1	182	85	2	15	0	2	0	0	0	286	9	295
ACAXOCHTLÁN	656	0026	B	149	149	6	12	0	0	0	0	0	316	14	330
ACAXOCHTLÁN	540	0027	B	142	150	5	0	0	2	0	0	0	299	13	312
ACAXOCHTLÁN	541	0027	C1	160	126	1	1	0	1	0	0	0	289	15	304
ACAXOCHTLÁN	541	0027	C2	159	123	0	1	0	0	0	0	0	283	15	298
ACAXOCHTLÁN	658	0028	B	124	189	17	5	0	2	0	0	0	337	26	363
ACAXOCHTLÁN	561	0029	B	162	149	8	4	0	0	0	0	0	323	11	334
ACAXOCHTLÁN	561	0029	C1	145	124	10	8	0	2	0	0	0	289	10	299
ACAXOCHTLÁN	609	0030	B	197	103	5	3	0	1	0	0	0	309	21	330
ACAXOCHTLÁN	610	0030	C1	196	109	2	4	0	2	0	0	0	313	29	342
ACAXOCHTLÁN	501	0031	B	93	93	2	5	0	0	0	0	0	193	31	224
ACAXOCHTLÁN	502	0031	C1	105	81	1	5	0	0	0	0	0	192	20	212
ACAXOCHTLÁN	565	0032	B	201	100	2	2	0	3	0	0	0	308	3	311
ACAXOCHTLÁN	566	0032	C1	194	130	4	5	0	0	0	0	0	333	8	341
ACAXOCHTLÁN	708	0033	B	87	234	3	7	0	1	0	0	0	332	20	352
TOTAL ACAXOCHTLÁN	20493			4975	4574	197	176	0	26	0	0	0	9948	855	10803
ACTOPAN	659	0034	B	4	114	152	5	0	0	0	8	0	283	4	287
ACTOPAN	659	0034	C1	3	115	138	1	4	0	0	11	0	272	1	273
ACTOPAN	659	0034	C2	3	118	137	2	3	0	0	4	0	267	3	270
ACTOPAN	645	0035	B	18	118	128	4	1	0	0	17	0	286	8	294
ACTOPAN	646	0035	C1	16	112	131	5	1	0	0	23	0	288	7	295
ACTOPAN	440	0036	B	14	80	91	5	2	0	0	5	0	197	2	199
ACTOPAN	440	0036	C1	6	80	102	1	3	0	0	4	0	196	2	198
ACTOPAN	504	0037	B	8	69	134	7	1	0	0	6	0	225	7	232
ACTOPAN	505	0037	C1	12	87	112	6	2	0	0	8	0	227	0	227
ACTOPAN	505	0037	C2	21	72	133	5	2	0	0	6	0	239	4	243
ACTOPAN	603	0038	B	9	118	169	2	4	0	0	3	0	305	9	314
ACTOPAN	604	0038	C1	4	118	192	3	3	0	0	3	0	323	3	326
ACTOPAN	549	0039	B	6	97	145	4	2	0	0	6	0	260	5	265
ACTOPAN	549	0039	C1	4	83	154	4	4	0	0	4	0	253	5	258
ACTOPAN	549	0039	C2	5	95	144	7	6	0	0	4	0	261	4	265
ACTOPAN	604	0040	B	14	104	148	10	0	0	0	2	0	278	5	283
ACTOPAN	604	0040	C1	14	108	166	5	1	0	0	1	0	295	3	298
ACTOPAN	605	0040	C2	6	122	154	6	4	0	0	6	0	298	2	300
ACTOPAN	440	0041	B	14	88	67	9	6	0	0	0	0	184	1	185
ACTOPAN	440	0041	C1	8	68	93	5	0	0	0	1	0	175	0	175










RESULTADOS ELECTORALES AYUNTAMIENTOS 2002

Nombre	Lista Nominal	Casilla	Tipo Casilla										Votos Validos	Votos Nulos	Votos Totales
ACTOPAN	419	0042	B	6	136	60	3	0	0	0	3	0	208	3	211
ACTOPAN	420	0042	C1	4	103	80	3	8	0	0	2	0	200	11	211
ACTOPAN	595	0043	B	6	130	145	17	3	0	0	2	0	303	4	307
ACTOPAN	595	0043	C1	4	137	144	4	1	0	0	1	0	291	5	296
ACTOPAN	577	0044	B	9	146	146	0	2	0	0	4	0	307	9	316
ACTOPAN	578	0044	C1	7	142	144	3	0	0	0	6	0	302	4	306
ACTOPAN	578	0044	C2	9	108	148	4	2	0	0	3	0	274	5	279
ACTOPAN	545	0045	B	6	112	149	0	4	0	0	5	0	276	7	283
ACTOPAN	546	0045	C1	7	132	134	2	2	0	0	3	0	280	3	283
ACTOPAN	577	0046	B	17	108	161	2	6	0	0	2	0	296	7	303
ACTOPAN	577	0046	C1	7	96	165	10	3	0	0	3	0	284	7	291
ACTOPAN	512	0047	B	8	118	122	2	1	0	0	1	0	252	5	257
ACTOPAN	512	0047	C1	6	105	146	4	1	0	0	0	0	262	4	266
ACTOPAN	247	0048	B	0	89	75	2	0	0	0	0	0	166	1	167
ACTOPAN	225	0049	B	1	75	42	0	0	0	0	0	0	118	1	119
ACTOPAN	110	0050	B	1	35	11	0	0	0	0	0	0	47	2	49
ACTOPAN	228	0051	B	2	69	25	1	0	0	0	0	0	97	4	101
ACTOPAN	743	0052	B	6	81	203	3	3	0	0	1	0	297	4	301
ACTOPAN	356	0053	B	1	77	119	1	1	0	0	0	0	199	18	217
ACTOPAN	484	0054	B	5	22	118	5	1	0	0	12	0	163	3	166
ACTOPAN	484	0054	C1	2	29	137	4	1	0	0	1	0	174	1	175
ACTOPAN	453	0055	B	4	176	96	1	2	0	0	1	0	280	6	286
ACTOPAN	453	0055	C1	0	156	97	1	1	0	0	2	0	257	4	261
ACTOPAN	237	0056	B	2	79	89	3	0	0	0	1	0	174	3	177
ACTOPAN	610	0057	B	11	170	103	5	0	0	0	1	0	290	13	303
ACTOPAN	366	0058	B	11	53	144	2	0	0	0	2	0	212	4	216
ACTOPAN	406	0059	B	8	112	62	0	1	0	0	3	0	186	0	186
ACTOPAN	720	0060	B	10	124	150	15	1	0	0	3	0	303	0	303
ACTOPAN	721	0060	C1	11	152	134	7	2	0	0	2	0	308	0	308
ACTOPAN	492	0061	B	10	79	118	4	0	0	0	1	0	212	4	216
ACTOPAN	526	0062	B	5	60	96	2	4	0	0	99	0	266	3	269
ACTOPAN	526	0062	C1	2	76	106	5	0	0	0	55	0	244	0	244
ACTOPAN	526	0062	C2	2	67	88	4	0	0	0	94	0	255	8	263
ACTOPAN	309	0063	B	7	65	90	2	4	0	0	3	0	171	1	172
ACTOPAN	493	0064	B	5	153	154	4	4	0	0	2	0	322	4	326
ACTOPAN	708	0065	B	11	150	128	1	2	0	0	9	0	301	5	306
ACTOPAN	708	0065	C1	6	118	160	3	3	0	0	8	0	298	10	308
ACTOPAN	485	0066	B	6	97	141	3	1	0	0	0	0	248	4	252
ACTOPAN	486	0066	C1	1	91	138	1	2	0	0	1	0	234	4	238
ACTOPAN	553	0067	B	9	116	179	4	1	0	0	1	0	310	8	318
ACTOPAN	554	0067	C1	7	107	173	6	2	0	0	0	0	295	5	300
ACTOPAN	524	0068	B	6	139	124	2	5	0	0	0	0	276	8	284










RESULTADOS ELECTORALES AYUNTAMIENTOS 2002

Nombre	Lista Nominal	Casilla	Tipo Casilla										Votos Validos	Votos Nulos	Votos Totales
ACTOPAN	525	0068	C1	5	128	130	2	4	0	0	0	0	269	8	277
TOTAL ACTOPAN	32498			442	6484	7864	243	127	0	0	459	0	15619	285	15904
AGUA BLANCA DE ITURBIDE	715	0069	B	183	213	87	0	0	0	0	0	0	483	17	500
AGUA BLANCA DE ITURBIDE	716	0069	C1	173	216	76	0	0	0	0	0	0	465	0	465
AGUA BLANCA DE ITURBIDE	258	0070	B	65	58	60	0	0	0	0	0	0	183	10	193
AGUA BLANCA DE ITURBIDE	134	0071	B	18	26	38	0	0	0	0	0	0	82	2	84
AGUA BLANCA DE ITURBIDE	400	0072	B	41	102	126	0	0	0	0	0	0	269	0	269
AGUA BLANCA DE ITURBIDE	306	0073	B	32	48	132	0	0	0	0	0	0	212	8	220
AGUA BLANCA DE ITURBIDE	294	0074	B	63	104	22	0	0	0	0	0	0	189	0	189
AGUA BLANCA DE ITURBIDE	125	0075	B	25	36	28	0	0	0	0	0	0	89	3	92
AGUA BLANCA DE ITURBIDE	156	0076	B	29	62	6	0	0	0	0	0	0	97	6	103
AGUA BLANCA DE ITURBIDE	679	0077	B	102	296	69	0	0	0	0	0	0	467	15	482
AGUA BLANCA DE ITURBIDE	595	0078	B	94	157	162	0	0	0	0	0	0	413	14	427
AGUA BLANCA DE ITURBIDE	484	0079	B	166	57	91	0	0	0	0	0	0	314	4	318
AGUA BLANCA DE ITURBIDE	400	0080	B	92	87	78	0	0	0	0	0	0	257	8	265
TOTAL AGUA BLANCA DE ITURBIDE	5262			1083	1462	975	0	0	0	0	0	0	3520	87	3607
AJACUBA	513	0081	B	138	142	38	18	0	0	0	0	0	336	3	339
AJACUBA	513	0081	C1	127	181	42	8	0	0	0	0	0	358	2	360
AJACUBA	644	0082	B	120	189	51	4	0	0	0	0	0	364	5	369
AJACUBA	645	0082	C1	92	256	40	12	0	0	0	0	0	400	7	407
AJACUBA	491	0083	B	75	180	27	8	0	0	0	0	0	290	9	299
AJACUBA	491	0083	C1	72	219	18	7	0	0	0	0	0	316	5	321
AJACUBA	503	0084	B	123	202	27	12	0	0	0	0	0	364	2	366
AJACUBA	503	0084	C1	129	165	25	10	0	0	0	0	0	329	7	336
AJACUBA	529	0085	B	17	36	236	18	0	0	0	0	0	307	9	316
AJACUBA	529	0085	C1	25	36	238	23	0	0	0	0	0	322	3	325
AJACUBA	511	0086	B	18	9	63	203	0	0	0	0	0	293	5	298
AJACUBA	512	0086	C1	6	7	89	193	0	0	0	0	0	295	5	300
AJACUBA	512	0086	C2	13	14	82	204	0	0	0	0	0	313	2	315
AJACUBA	186	0087	B	13	34	64	5	0	0	0	0	0	116	1	117
AJACUBA	741	0088	B	27	130	257	18	0	0	0	0	0	432	4	436
AJACUBA	741	0088	C1	33	82	266	21	0	0	0	0	0	402	1	403
AJACUBA	460	0089	B	13	42	160	22	0	0	0	0	0	237	4	241
AJACUBA	460	0089	C1	20	56	155	14	0	0	0	0	0	245	7	252
AJACUBA	282	0090	B	44	34	81	27	0	0	0	0	0	186	5	191
AJACUBA	196	0091	B	9	87	35	8	0	0	0	0	0	139	6	145
TOTAL AJACUBA	9962			1114	2101	1994	835	0	0	0	0	0	6044	92	6136
ALFAJAYUCAN	601	0092	B	57	119	162	7	0	0	0	0	0	345	12	357
ALFAJAYUCAN	602	0092	C1	57	96	169	9	0	0	0	0	0	331	12	343










RESULTADOS ELECTORALES AYUNTAMIENTOS 2002

Nombre	Lista Nominal	Casilla	Tipo Casilla										Votos Validos	Votos Nulos	Votos Totales
ALFAJAYUCAN	479	0093	B	46	68	123	5	0	0	0	0	0	242	11	253
ALFAJAYUCAN	260	0094	B	4	77	49	0	0	0	0	0	0	130	1	131
ALFAJAYUCAN	378	0095	B	14	90	93	2	0	0	0	0	0	199	16	215
ALFAJAYUCAN	378	0095	C1	8	97	88	1	0	0	0	0	0	194	11	205
ALFAJAYUCAN	394	0096	B	24	100	116	0	0	0	0	0	0	240	6	246
ALFAJAYUCAN	584	0097	B	22	76	183	5	0	0	0	0	0	286	27	313
ALFAJAYUCAN	301	0098	B	33	78	56	6	0	0	0	0	0	173	7	180
ALFAJAYUCAN	508	0099	B	20	42	101	3	0	0	0	0	0	166	12	178
ALFAJAYUCAN	509	0099	C1	15	52	110	2	0	0	0	0	0	179	4	183
ALFAJAYUCAN	562	0100	B	25	37	121	31	0	0	0	0	0	214	6	220
ALFAJAYUCAN	395	0101	B	6	65	92	0	0	0	0	0	0	163	9	172
ALFAJAYUCAN	395	0101	C1	10	74	82	3	0	0	0	0	0	169	6	175
ALFAJAYUCAN	236	0102	B	10	78	58	1	0	0	0	0	0	147	4	151
ALFAJAYUCAN	488	0103	B	24	83	140	1	0	0	0	0	0	248	5	253
ALFAJAYUCAN	488	0103	C1	14	92	128	7	0	0	0	0	0	241	6	247
ALFAJAYUCAN	561	0104	B	27	118	77	5	0	0	0	0	0	227	16	243
ALFAJAYUCAN	448	0105	B	24	97	108	4	0	0	0	0	0	233	3	236
ALFAJAYUCAN	597	0106	B	36	115	140	5	0	0	0	0	0	296	6	302
ALFAJAYUCAN	418	0107	B	18	47	97	51	0	0	0	0	0	213	10	223
ALFAJAYUCAN	325	0108	B	6	60	114	8	0	0	0	0	0	188	4	192
ALFAJAYUCAN	379	0109	B	31	99	92	5	0	0	0	0	0	227	13	240
ALFAJAYUCAN	238	0110	B	21	71	42	8	0	0	0	0	0	142	0	142
ALFAJAYUCAN	690	0111	B	27	117	197	14	0	0	0	0	0	355	9	364
ALFAJAYUCAN	177	0112	B	3	43	53	0	0	0	0	0	0	99	3	102
ALFAJAYUCAN	242	0113	B	13	117	20	0	0	0	0	0	0	150	4	154
TOTAL ALFAJAYUCAN	11633			595	2208	2811	183	0	0	0	0	0	5797	223	6020
ALMOLOYA	585	0114	B	153	163	0	23	0	0	0	0	0	339	7	346
ALMOLOYA	585	0114	C1	152	161	0	22	0	0	0	0	0	335	6	341
ALMOLOYA	586	0114	C2	107	203	0	28	0	0	0	0	0	338	8	346
ALMOLOYA	518	0115	B	89	167	0	26	0	0	0	0	0	282	0	282
ALMOLOYA	519	0115	C1	106	170	0	31	0	0	0	0	0	307	8	315
ALMOLOYA	196	0116	B	33	77	0	3	0	0	0	0	0	113	3	116
ALMOLOYA	317	0117	B	51	122	0	3	0	0	0	0	0	176	6	182
ALMOLOYA	256	0118	B	60	91	0	3	0	0	0	0	0	154	5	159
ALMOLOYA	355	0119	B	119	93	0	15	0	0	0	0	0	227	7	234
ALMOLOYA	178	0120	B	54	34	0	2	0	0	0	0	0	90	1	91
ALMOLOYA	645	0121	B	112	248	0	17	0	0	0	0	0	377	15	392
ALMOLOYA	582	0122	B	139	173	0	11	0	0	0	0	0	323	8	331
ALMOLOYA	274	0123	B	64	106	0	3	0	0	0	0	0	173	2	175
ALMOLOYA	254	0124	B	75	90	0	4	0	0	0	0	0	169	5	174
ALMOLOYA	285	0125	B	58	106	0	25	0	0	0	0	0	189	3	192










RESULTADOS ELECTORALES AYUNTAMIENTOS 2002

Nombre	Lista Nominal	Casilla	Tipo Casilla										Votos Validos	Votos Nulos	Votos Totales
ALMOLOYA	495	0126	B	150	159	0	13	0	0	0	0	0	322	4	326
TOTAL ALMOLOYA	6630			1522	2163	0	229	0	0	0	0	0	3914	88	4002
APAN	618	0127	B	57	0	7	162	0	0	0	0	61	287	2	289
APAN	619	0127	C1	56	0	25	170	0	0	0	0	65	316	5	321
APAN	619	0127	C2	54	0	24	145	0	0	0	0	62	285	15	300
APAN	741	0128	B	92	0	19	185	0	0	0	0	107	403	7	410
APAN	742	0128	C1	83	0	21	174	0	0	0	0	82	360	0	360
APAN	742	0128	C2	73	0	19	183	0	0	0	0	84	359	0	359
APAN	649	0129	B	78	0	23	169	0	0	0	0	57	327	1	328
APAN	649	0129	C1	71	0	31	154	0	0	0	0	67	323	7	330
APAN	649	0129	C2	62	0	37	139	0	0	0	0	81	319	1	320
APAN	619	0130	B	81	0	12	176	0	0	0	0	59	328	3	331
APAN	619	0130	C1	75	0	18	168	0	0	0	0	74	335	2	337
APAN	620	0130	C2	82	0	18	158	0	0	0	0	49	307	0	307
APAN	596	0131	B	61	0	33	127	0	0	0	0	102	323	5	328
APAN	597	0131	C1	58	0	24	146	0	0	0	0	85	313	7	320
APAN	493	0132	B	37	0	28	116	0	0	0	0	91	272	3	275
APAN	494	0132	C1	38	0	20	136	0	0	0	0	87	281	5	286
APAN	511	0133	B	47	0	18	132	0	0	0	0	96	293	6	299
APAN	512	0133	C1	41	0	20	118	0	0	0	0	96	275	2	277
APAN	640	0134	B	58	0	23	190	0	0	0	0	79	350	3	353
APAN	641	0134	C1	64	0	27	169	0	0	0	0	99	359	1	360
APAN	641	0134	C2	68	0	27	176	0	0	0	0	79	350	3	353
APAN	682	0135	B	85	0	29	156	0	0	0	0	84	354	1	355
APAN	682	0135	C1	71	0	38	160	0	0	0	0	103	372	9	381
APAN	536	0136	B	54	0	18	124	0	0	0	0	86	282	6	288
APAN	536	0136	C1	61	0	25	124	0	0	0	0	102	312	3	315
APAN	536	0136	C2	54	0	18	129	0	0	0	0	85	286	2	288
APAN	680	0137	B	53	0	45	242	0	0	0	0	59	399	1	400
APAN	680	0137	C1	71	0	48	232	0	0	0	0	49	400	6	406
APAN	387	0138	B	36	0	16	104	0	0	0	0	50	206	5	211
APAN	387	0138	C1	44	0	13	124	0	0	0	0	53	234	6	240
APAN	483	0139	B	24	0	64	43	0	0	0	0	105	236	0	236
APAN	280	0140	B	5	0	10	30	0	0	0	0	120	165	2	167
APAN	253	0141	B	19	0	27	28	0	0	0	0	70	144	0	144
APAN	414	0142	B	21	0	32	77	0	0	0	0	81	211	10	221
APAN	665	0143	B	42	0	11	212	0	0	0	0	100	365	10	375
APAN	666	0143	C1	42	0	19	235	0	0	0	0	67	363	5	368
APAN	518	0144	B	90	0	14	93	0	0	0	0	81	278	9	287
APAN	384	0145	B	16	0	5	169	0	0	0	0	48	238	1	239
APAN	385	0145	C1	10	0	7	151	0	0	0	0	85	253	1	254










RESULTADOS ELECTORALES AYUNTAMIENTOS 2002

Nombre	Lista Nominal	Casilla	Tipo Casilla										Votos Validos	Votos Nulos	Votos Totales
APAN	542	0146	B	17	0	14	170	0	0	0	0	105	306	3	309
APAN	542	0146	C1	24	0	10	185	0	0	0	0	99	318	6	324
APAN	476	0147	B	43	0	6	26	0	0	0	0	100	175	0	175
APAN	477	0147	C1	36	0	8	23	0	0	0	0	111	178	20	198
APAN	455	0148	B	23	0	5	33	0	0	0	0	112	173	3	176
APAN	456	0148	C1	21	0	4	45	0	0	0	0	105	175	4	179
APAN	199	0149	B	11	0	2	38	0	0	0	0	70	121	9	130
APAN	513	0150	B	21	0	5	122	0	0	0	0	110	258	13	271
APAN	636	0151	B	36	0	7	130	0	0	0	0	44	217	4	221
TOTAL APAN	26461			2366	0	974	6498	0	0	0	0	3946	13784	217	14001
ATITALAQUIA	569	0152	B	153	70	60	4	0	0	0	0	0	287	3	290
ATITALAQUIA	569	0152	C1	183	58	67	0	0	0	0	0	0	308	8	316
ATITALAQUIA	569	0152	C2	181	79	52	2	0	0	0	0	0	314	5	319
ATITALAQUIA	640	0153	B	157	79	123	8	0	0	0	0	0	367	7	374
ATITALAQUIA	640	0153	C1	162	57	113	8	0	0	0	0	0	340	9	349
ATITALAQUIA	640	0153	C2	196	74	78	3	0	0	0	0	0	351	4	355
ATITALAQUIA	629	0154	B	161	118	83	2	0	0	0	0	0	364	3	367
ATITALAQUIA	629	0154	C1	155	87	82	0	0	0	0	0	0	324	34	358
ATITALAQUIA	528	0155	B	102	125	117	1	0	0	0	0	0	345	4	349
ATITALAQUIA	529	0155	C1	84	113	102	2	0	0	0	0	0	301	69	370
ATITALAQUIA	700	0156	B	142	197	97	3	0	0	0	0	0	439	5	444
ATITALAQUIA	700	0156	C1	125	225	95	1	0	0	0	0	0	446	7	453
ATITALAQUIA	747	0157	B	163	116	169	1	0	0	0	0	0	449	7	456
ATITALAQUIA	748	0157	C1	176	138	150	3	0	0	0	0	0	467	4	471
ATITALAQUIA	508	0158	B	155	81	21	1	0	0	0	0	0	258	3	261
ATITALAQUIA	508	0158	C1	178	73	28	3	0	0	0	0	0	282	9	291
ATITALAQUIA	508	0158	C2	170	98	29	2	0	0	0	0	0	299	4	303
ATITALAQUIA	435	0159	B	45	88	55	1	0	0	0	0	0	189	3	192
ATITALAQUIA	435	0159	C1	44	96	70	0	0	0	0	0	0	210	1	211
ATITALAQUIA	382	0160	B	39	59	63	0	0	0	0	0	0	161	4	165
ATITALAQUIA	383	0160	C1	45	67	53	2	0	0	0	0	0	167	5	172
ATITALAQUIA	565	0161	B	52	84	206	2	0	0	0	0	0	344	3	347
ATITALAQUIA	566	0161	C1	45	94	236	1	0	0	0	0	0	376	0	376
ATITALAQUIA	566	0161	C2	63	137	184	0	0	0	0	0	0	384	0	384
TOTAL ATITALAQUIA	13693			2976	2413	2333	50	0	0	0	0	0	7772	201	7973
ATLAPEXCO	653	0162	B	30	232	54	0	134	0	0	0	0	450	16	466
ATLAPEXCO	653	0162	C1	48	239	62	0	124	0	0	0	0	473	180	653
ATLAPEXCO	379	0163	B	8	98	77	0	91	0	0	0	0	274	10	284
ATLAPEXCO	380	0163	C1	6	94	71	0	89	0	0	0	0	260	19	279
ATLAPEXCO	272	0164	B	5	91	39	0	50	0	0	0	0	185	5	190










RESULTADOS ELECTORALES AYUNTAMIENTOS 2002

Nombre	Lista Nominal	Casilla	Tipo Casilla										Votos Validos	Votos Nulos	Votos Totales
ATLAPEXCO	448	0165	B	5	81	120	0	107	0	0	0	0	313	14	327
ATLAPEXCO	448	0165	C1	9	70	103	0	139	0	0	0	0	321	10	331
ATLAPEXCO	668	0166	B	50	85	160	0	159	0	0	0	0	454	24	478
ATLAPEXCO	325	0167	B	6	106	50	0	87	0	0	0	0	249	24	273
ATLAPEXCO	370	0168	B	76	29	62	0	79	0	0	0	0	246	35	281
ATLAPEXCO	449	0169	B	18	126	83	0	97	0	0	0	0	324	13	337
ATLAPEXCO	449	0169	C1	25	106	54	0	102	0	0	0	0	287	32	319
ATLAPEXCO	671	0170	B	16	287	105	0	96	0	0	0	0	504	35	539
ATLAPEXCO	538	0171	B	8	63	247	0	67	0	0	0	0	385	9	394
ATLAPEXCO	539	0171	C1	8	74	214	0	83	0	0	0	0	379	160	539
ATLAPEXCO	383	0172	B	4	51	103	0	88	0	0	0	0	246	20	266
ATLAPEXCO	359	0173	B	12	85	140	0	21	0	0	0	0	258	14	272
ATLAPEXCO	395	0174	B	2	148	90	0	56	0	0	0	0	296	91	387
ATLAPEXCO	462	0175	B	9	86	93	0	110	0	0	0	0	298	164	462
ATLAPEXCO	712	0176	B	11	181	98	0	189	0	0	0	0	479	51	530
ATLAPEXCO	745	0177	B	14	65	304	0	204	0	0	0	0	587	42	629
TOTAL ATLAPEXCO	10298			370	2397	2329	0	2172	0	0	0	0	7268	968	8236
ATOTONILCO EL GRANDE	680	0178	B	225	0	0	0	0	0	0	4	157	386	7	393
ATOTONILCO EL GRANDE	681	0178	C1	239	0	0	0	0	0	0	1	121	361	10	371
ATOTONILCO EL GRANDE	729	0179	B	241	0	0	0	0	0	0	5	169	415	10	425
ATOTONILCO EL GRANDE	729	0179	C1	259	0	0	0	0	0	0	9	172	440	18	458
ATOTONILCO EL GRANDE	537	0180	B	172	0	0	0	0	0	0	11	116	299	10	309
ATOTONILCO EL GRANDE	538	0180	C1	184	0	0	0	0	0	0	3	131	318	12	330
ATOTONILCO EL GRANDE	416	0181	B	112	0	0	0	0	0	0	5	110	227	11	238
ATOTONILCO EL GRANDE	416	0181	C1	157	0	0	0	0	0	0	4	82	243	3	246
ATOTONILCO EL GRANDE	174	0182	B	91	0	0	0	0	0	0	0	18	109	5	114
ATOTONILCO EL GRANDE	368	0183	B	68	0	0	0	0	0	0	1	74	143	8	151
ATOTONILCO EL GRANDE	473	0184	B	146	0	0	0	0	0	0	1	105	252	12	264
ATOTONILCO EL GRANDE	209	0185	B	65	0	0	0	0	0	0	0	25	90	1	91
ATOTONILCO EL GRANDE	471	0186	B	143	0	0	0	0	0	0	1	114	258	12	270
ATOTONILCO EL GRANDE	447	0187	B	152	0	0	0	0	0	0	1	100	253	3	256
ATOTONILCO EL GRANDE	448	0187	C1	128	0	0	0	0	0	0	2	116	246	10	256
ATOTONILCO EL GRANDE	535	0188	B	201	0	0	0	0	0	0	2	46	249	22	271
ATOTONILCO EL GRANDE	440	0189	B	83	0	0	0	0	0	0	4	95	182	22	204
ATOTONILCO EL GRANDE	417	0190	B	110	0	0	0	0	0	0	1	120	231	11	242
ATOTONILCO EL GRANDE	741	0191	B	227	0	0	0	0	0	0	2	106	335	10	345
ATOTONILCO EL GRANDE	584	0192	B	168	0	0	0	0	0	0	4	60	232	20	252
ATOTONILCO EL GRANDE	732	0193	B	146	0	0	0	0	0	0	1	197	344	24	368
ATOTONILCO EL GRANDE	478	0194	B	136	0	0	0	0	0	0	3	116	255	14	269
ATOTONILCO EL GRANDE	478	0194	C1	120	0	0	0	0	0	0	2	118	240	9	249
ATOTONILCO EL GRANDE	698	0195	B	260	0	0	0	0	0	0	6	103	369	11	380










RESULTADOS ELECTORALES AYUNTAMIENTOS 2002

Nombre	Lista Nominal	Casilla	Tipo Casilla										Votos Validos	Votos Nulos	Votos Totales
ATOTONILCO EL GRANDE	400	0196	B	130	0	0	0	0	0	0	0	94	224	6	230
ATOTONILCO EL GRANDE	530	0197	B	116	0	0	0	0	0	0	0	178	294	16	310
ATOTONILCO EL GRANDE	531	0197	C1	147	0	0	0	0	0	0	3	147	297	10	307
ATOTONILCO EL GRANDE	179	0198	B	51	0	0	0	0	0	0	2	42	95	3	98
ATOTONILCO EL GRANDE	306	0199	B	59	0	0	0	0	0	0	0	119	178	6	184
ATOTONILCO EL GRANDE	605	0200	B	173	0	0	0	0	0	0	2	70	245	72	317
ATOTONILCO EL GRANDE	382	0201	B	123	0	0	0	0	0	0	3	76	202	5	207
ATOTONILCO EL GRANDE	382	0201	C1	141	0	0	0	0	0	0	3	55	199	7	206
ATOTONILCO EL GRANDE	405	0202	B	44	0	0	0	0	0	0	0	187	231	20	251
ATOTONILCO EL GRANDE	433	0203	B	165	0	0	0	0	0	0	1	61	227	5	232
ATOTONILCO EL GRANDE	433	0203	C1	197	0	0	0	0	0	0	2	50	249	4	253
ATOTONILCO EL GRANDE	504	0204	B	143	0	0	0	0	0	0	0	84	227	24	251
ATOTONILCO EL GRANDE	505	0204	C1	197	0	0	0	0	0	0	2	59	258	24	282
ATOTONILCO EL GRANDE	145	0205	B	22	0	0	0	0	0	0	0	60	82	8	90
TOTAL ATOTONILCO EL GRANDE	18159			5541	0	0	0	0	0	0	91	3853	9485	485	9970
ATOTONILCO DE TULA	676	0206	B	115	90	0	205	0	5	0	0	0	415	7	422
ATOTONILCO DE TULA	676	0206	C1	124	112	0	193	0	7	0	0	0	436	17	453
ATOTONILCO DE TULA	563	0207	B	79	87	0	198	0	4	0	0	0	368	13	381
ATOTONILCO DE TULA	563	0207	C1	126	85	0	168	0	5	0	0	0	384	6	390
ATOTONILCO DE TULA	658	0208	B	105	65	0	202	0	25	0	0	0	397	10	407
ATOTONILCO DE TULA	659	0208	C1	120	71	0	198	0	21	0	0	0	410	10	420
ATOTONILCO DE TULA	529	0209	B	50	87	0	47	0	5	0	0	0	189	74	263
ATOTONILCO DE TULA	530	0209	C1	65	120	0	41	0	8	0	0	0	234	70	304
ATOTONILCO DE TULA	530	0209	C2	57	96	0	36	0	7	0	0	0	196	81	277
ATOTONILCO DE TULA	463	0210	B	32	106	0	73	0	1	0	0	0	212	18	230
ATOTONILCO DE TULA	478	0211	B	83	80	0	31	0	4	0	0	0	198	13	211
ATOTONILCO DE TULA	479	0211	C1	66	77	0	45	0	4	0	0	0	192	9	201
ATOTONILCO DE TULA	648	0212	B	71	149	0	166	0	5	0	0	0	391	56	447
ATOTONILCO DE TULA	549	0213	B	121	196	0	14	0	13	0	0	0	344	12	356
ATOTONILCO DE TULA	443	0214	B	59	71	0	109	0	18	0	0	0	257	21	278
ATOTONILCO DE TULA	444	0214	C1	44	69	0	129	0	16	0	0	0	258	45	303
ATOTONILCO DE TULA	744	0215	B	144	108	0	88	0	11	0	0	0	351	6	357
ATOTONILCO DE TULA	745	0215	C1	149	148	0	82	0	15	0	0	0	394	16	410
ATOTONILCO DE TULA	565	0216	B	212	62	0	77	0	1	0	0	0	352	19	371
ATOTONILCO DE TULA	565	0216	C1	216	48	0	86	0	2	0	0	0	352	30	382
ATOTONILCO DE TULA	566	0216	C2	215	71	0	75	0	1	0	0	0	362	30	392
ATOTONILCO DE TULA	566	0216	C3	256	86	0	40	0	1	0	0	0	383	33	416
ATOTONILCO DE TULA	315	0217	B	66	133	0	9	0	2	0	0	0	210	12	222
ATOTONILCO DE TULA	316	0218	B	76	125	0	5	0	8	0	0	0	214	21	235
ATOTONILCO DE TULA	182	0219	B	69	20	0	25	0	11	0	0	0	125	4	129
ATOTONILCO DE TULA	330	0220	B	40	159	0	9	0	0	0	0	0	208	6	214










RESULTADOS ELECTORALES AYUNTAMIENTOS 2002

Nombre	Lista Nominal	Casilla	Tipo Casilla										Votos Validos	Votos Nulos	Votos Totales
ATOTONILCO DE TULA	309	0221	B	53	40	0	6	0	7	0	0	0	106	29	135
ATOTONILCO DE TULA	527	0222	B	113	92	0	155	0	2	0	0	0	362	15	377
ATOTONILCO DE TULA	527	0222	C1	112	113	0	122	0	5	0	0	0	352	8	360
ATOTONILCO DE TULA	419	0223	B	80	77	0	64	0	8	0	0	0	229	9	238
ATOTONILCO DE TULA	419	0223	C1	96	80	0	64	0	7	0	0	0	247	5	252
TOTAL ATOTONILCO DE TULA	15983			3214	2923	0	2762	0	229	0	0	0	9128	705	9833
CALNALI	550	0224	B	205	151	3	0	7	0	0	0	0	366	11	377
CALNALI	551	0224	C1	193	168	9	0	19	0	0	0	0	389	11	400
CALNALI	551	0224	C2	173	184	4	0	14	0	0	0	0	375	14	389
CALNALI	445	0225	B	127	183	1	0	6	0	0	0	0	317	16	333
CALNALI	446	0225	C1	131	169	5	0	5	0	0	0	0	310	15	325
CALNALI	318	0226	B	122	126	1	0	1	0	0	0	0	250	68	318
CALNALI	349	0227	B	68	192	0	0	10	0	0	0	0	270	9	279
CALNALI	443	0228	B	162	119	3	0	56	0	0	0	0	340	17	357
CALNALI	443	0228	C1	148	128	4	0	54	0	0	0	0	334	20	354
CALNALI	389	0229	B	94	92	3	0	80	0	0	0	0	269	7	276
CALNALI	548	0230	B	171	149	10	0	62	0	0	0	0	392	10	402
CALNALI	404	0231	B	128	130	5	0	46	0	0	0	0	309	16	325
CALNALI	731	0232	B	180	91	8	0	224	0	0	0	0	503	28	531
CALNALI	732	0232	C1	201	75	11	0	213	0	0	0	0	500	37	537
CALNALI	361	0233	B	132	133	11	0	17	0	0	0	0	293	11	304
CALNALI	371	0234	B	183	104	4	0	2	0	0	0	0	293	18	311
CALNALI	472	0235	B	255	104	2	0	4	0	0	0	0	365	13	378
CALNALI	704	0236	B	150	264	11	0	4	0	0	0	0	429	80	509
CALNALI	205	0237	B	64	52	0	0	43	0	0	0	0	159	0	159
CALNALI	580	0238	B	123	227	8	0	52	0	0	0	0	410	12	422
CALNALI	77	0239	B	4	53	0	0	2	0	0	0	0	59	0	59
TOTAL CALNALI	9670			3014	2894	103	0	921	0	0	0	0	6932	413	7345
CARDONAL	439	0240	B	8	152	84	0	0	0	0	0	0	244	3	247
CARDONAL	440	0240	C1	10	92	112	0	0	0	0	0	0	214	7	221
CARDONAL	419	0241	B	0	100	126	0	0	0	0	0	0	226	16	242
CARDONAL	419	0241	C1	3	68	142	0	0	0	0	0	0	213	16	229
CARDONAL	250	0242	B	4	119	15	0	0	0	0	0	0	138	6	144
CARDONAL	532	0243	B	4	172	57	0	0	0	0	0	0	233	33	266
CARDONAL	253	0244	B	5	63	62	0	0	0	0	0	0	130	5	135
CARDONAL	446	0245	B	3	132	68	0	0	0	0	0	0	203	4	207
CARDONAL	446	0245	C1	5	169	41	0	0	0	0	0	0	215	9	224
CARDONAL	576	0246	B	56	199	58	0	0	0	0	0	0	313	10	323
CARDONAL	577	0246	C1	48	203	53	0	0	0	0	0	0	304	11	315
CARDONAL	530	0247	B	6	222	41	0	0	0	0	0	0	269	9	278










RESULTADOS ELECTORALES AYUNTAMIENTOS 2002

Nombre	Lista Nominal	Casilla	Tipo Casilla										Votos Validos	Votos Nulos	Votos Totales
CARDONAL	472	0248	B	5	185	49	0	0	0	0	0	0	239	11	250
CARDONAL	493	0249	B	2	62	148	0	0	0	0	0	0	212	33	245
CARDONAL	494	0249	C1	2	58	197	0	0	0	0	0	0	257	11	268
CARDONAL	680	0250	B	11	133	125	0	0	0	0	0	0	269	17	286
CARDONAL	681	0250	C1	13	143	128	0	0	0	0	0	0	284	15	299
CARDONAL	501	0251	B	6	150	54	0	0	0	0	0	0	210	21	231
CARDONAL	335	0252	B	2	65	121	0	0	0	0	0	0	188	4	192
CARDONAL	543	0253	B	5	163	56	0	0	0	0	0	0	224	17	241
CARDONAL	329	0254	B	0	97	52	0	0	0	0	0	0	149	35	184
CARDONAL	733	0255	B	2	246	117	0	0	0	0	0	0	365	13	378
CARDONAL	691	0256	B	12	178	86	0	0	0	0	0	0	276	23	299
TOTAL CARDONAL	11279			212	3171	1992	0	0	0	0	0	0	5375	329	5704
CUAUTEPEC DE HINOJOSA	555	0257	B	98	92	5	5	5	1	0	9	0	215	4	219
CUAUTEPEC DE HINOJOSA	555	0257	C1	113	85	16	4	9	1	0	10	0	238	4	242
CUAUTEPEC DE HINOJOSA	555	0257	C2	106	94	13	9	9	1	0	5	0	237	7	244
CUAUTEPEC DE HINOJOSA	711	0258	B	191	138	13	5	10	1	0	6	0	364	6	370
CUAUTEPEC DE HINOJOSA	711	0258	C1	192	96	11	14	12	1	0	3	0	329	0	329
CUAUTEPEC DE HINOJOSA	712	0258	C2	216	92	12	7	16	3	0	2	0	348	1	349
CUAUTEPEC DE HINOJOSA	729	0259	B	165	184	21	3	10	2	0	3	0	388	5	393
CUAUTEPEC DE HINOJOSA	729	0259	C1	188	167	8	4	14	0	0	0	0	381	4	385
CUAUTEPEC DE HINOJOSA	660	0260	B	160	165	26	17	5	0	0	2	0	375	11	386
CUAUTEPEC DE HINOJOSA	642	0261	B	153	148	15	8	11	0	0	3	0	338	7	345
CUAUTEPEC DE HINOJOSA	642	0261	C1	146	157	12	11	9	0	0	0	0	335	6	341
CUAUTEPEC DE HINOJOSA	510	0262	B	137	100	6	2	5	0	0	1	0	251	5	256
CUAUTEPEC DE HINOJOSA	511	0262	C1	132	131	4	3	2	0	0	0	0	272	2	274
CUAUTEPEC DE HINOJOSA	511	0262	C2	154	88	8	2	6	0	0	1	0	259	0	259
CUAUTEPEC DE HINOJOSA	416	0263	B	121	91	7	5	3	1	0	0	0	228	1	229
CUAUTEPEC DE HINOJOSA	417	0263	C1	125	99	13	0	7	0	0	2	0	246	1	247
CUAUTEPEC DE HINOJOSA	646	0264	B	121	149	15	13	2	1	0	8	0	309	7	316
CUAUTEPEC DE HINOJOSA	647	0264	C1	119	170	13	7	6	0	0	0	0	315	0	315
CUAUTEPEC DE HINOJOSA	647	0264	C2	133	143	10	12	3	2	0	4	0	307	8	315
CUAUTEPEC DE HINOJOSA	637	0265	B	147	183	8	4	8	2	0	1	0	353	5	358
CUAUTEPEC DE HINOJOSA	637	0265	C1	88	196	5	5	6	0	0	1	0	301	4	305
CUAUTEPEC DE HINOJOSA	637	0265	C2	121	178	10	3	5	0	0	2	0	319	3	322
CUAUTEPEC DE HINOJOSA	382	0266	B	59	130	5	2	2	1	0	2	0	201	9	210
CUAUTEPEC DE HINOJOSA	383	0266	C1	63	106	7	2	1	0	0	3	0	182	9	191
CUAUTEPEC DE HINOJOSA	696	0267	B	98	212	11	13	4	2	0	0	0	340	8	348
CUAUTEPEC DE HINOJOSA	350	0268	B	18	92	42	3	3	0	0	0	0	158	4	162
CUAUTEPEC DE HINOJOSA	661	0269	B	39	310	28	29	2	1	0	0	0	409	8	417
CUAUTEPEC DE HINOJOSA	662	0269	C1	59	319	10	13	1	2	0	1	0	405	9	414
CUAUTEPEC DE HINOJOSA	662	0269	C2	65	258	25	14	1	0	0	1	0	364	10	374










RESULTADOS ELECTORALES AYUNTAMIENTOS 2002

Nombre	Lista Nominal	Casilla	Tipo Casilla										Votos Validos	Votos Nulos	Votos Totales
CUAUTEPEC DE HINOJOSA	581	0270	B	211	120	5	3	2	1	0	2	0	344	2	346
CUAUTEPEC DE HINOJOSA	581	0270	C1	197	121	13	2	4	2	0	1	0	340	6	346
CUAUTEPEC DE HINOJOSA	552	0271	B	105	123	10	6	7	1	0	0	0	252	11	263
CUAUTEPEC DE HINOJOSA	552	0271	C1	96	121	12	4	7	0	0	1	0	241	18	259
CUAUTEPEC DE HINOJOSA	552	0271	C2	110	154	14	6	5	3	0	0	0	292	3	295
CUAUTEPEC DE HINOJOSA	641	0272	B	69	205	28	20	7	0	0	1	0	330	0	330
CUAUTEPEC DE HINOJOSA	603	0273	B	118	136	12	17	3	1	0	5	0	292	16	308
CUAUTEPEC DE HINOJOSA	603	0273	C1	118	139	7	9	4	2	0	1	0	280	18	298
CUAUTEPEC DE HINOJOSA	603	0273	C2	145	134	10	8	4	1	0	2	0	304	13	317
CUAUTEPEC DE HINOJOSA	603	0273	C3	146	115	22	8	1	1	0	2	0	295	6	301
CUAUTEPEC DE HINOJOSA	615	0274	B	106	171	13	14	7	0	0	1	0	312	17	329
CUAUTEPEC DE HINOJOSA	616	0274	C1	96	204	15	15	7	1	0	2	0	340	11	351
CUAUTEPEC DE HINOJOSA	616	0274	C2	77	216	5	9	7	1	0	0	0	315	18	333
CUAUTEPEC DE HINOJOSA	616	0274	C3	89	226	13	12	12	1	0	2	0	355	9	364
CUAUTEPEC DE HINOJOSA	612	0275	B	170	150	4	7	5	1	0	1	0	338	10	348
CUAUTEPEC DE HINOJOSA	623	0276	B	121	160	5	8	9	0	0	1	0	304	10	314
CUAUTEPEC DE HINOJOSA	584	0277	B	133	155	9	22	5	2	0	7	0	333	7	340
CUAUTEPEC DE HINOJOSA	642	0278	B	192	136	4	4	7	0	0	0	0	343	5	348
CUAUTEPEC DE HINOJOSA	490	0279	B	88	143	4	5	0	1	0	3	0	244	5	249
CUAUTEPEC DE HINOJOSA	495	0280	B	133	102	8	6	9	0	0	1	0	259	4	263
CUAUTEPEC DE HINOJOSA	496	0280	C1	154	109	5	6	7	0	0	2	0	283	1	284
TOTAL CUAUTEPEC DE HINOJOSA	29489			6201	7513	597	410	296	41	0	105	0	15163	338	15501
CHAPANTONGO	557	0281	B	219	101	56	0	0	0	0	0	0	376	7	383
CHAPANTONGO	558	0281	C1	212	124	56	0	0	0	0	0	0	392	9	401
CHAPANTONGO	448	0282	B	177	109	33	0	0	0	0	0	0	319	4	323
CHAPANTONGO	449	0282	C1	146	77	91	0	0	0	0	0	0	314	4	318
CHAPANTONGO	559	0283	B	57	135	109	0	0	0	0	0	0	301	10	311
CHAPANTONGO	399	0284	B	68	106	109	0	0	0	0	0	0	283	5	288
CHAPANTONGO	380	0285	B	11	100	169	0	0	0	0	0	0	280	8	288
CHAPANTONGO	472	0286	B	38	171	55	0	0	0	0	0	0	264	11	275
CHAPANTONGO	473	0286	C1	35	158	42	0	0	0	0	0	0	235	30	265
CHAPANTONGO	444	0287	B	65	140	72	0	0	0	0	0	0	277	11	288
CHAPANTONGO	452	0288	B	19	119	110	0	0	0	0	0	0	248	8	256
CHAPANTONGO	453	0288	C1	23	108	109	0	0	0	0	0	0	240	11	251
CHAPANTONGO	717	0289	B	35	220	126	0	0	0	0	0	0	381	20	401
CHAPANTONGO	718	0289	C1	56	200	164	0	0	0	0	0	0	420	0	420
CHAPANTONGO	573	0290	B	21	313	62	0	0	0	0	0	0	396	20	416
TOTAL CHAPANTONGO	7652			1182	2181	1363	0	0	0	0	0	0	4726	158	4884
CHAPULHUACÁN	682	0291	B	18	176	249	3	0	0	0	0	0	446	17	463
CHAPULHUACÁN	683	0291	C1	25	145	238	1	0	0	0	0	0	409	10	419










RESULTADOS ELECTORALES AYUNTAMIENTOS 2002

Nombre	Lista Nominal	Casilla	Tipo Casilla										Votos Validos	Votos Nulos	Votos Totales
CHAPULHUACÁN	559	0292	B	11	123	216	7	0	0	0	0	0	357	12	369
CHAPULHUACÁN	559	0292	C1	16	127	206	6	0	0	0	0	0	355	10	365
CHAPULHUACÁN	280	0293	B	6	100	66	3	0	0	0	0	0	175	6	181
CHAPULHUACÁN	413	0294	B	6	151	100	3	0	0	0	0	0	260	2	262
CHAPULHUACÁN	169	0295	B	8	88	27	1	0	0	0	0	0	124	1	125
CHAPULHUACÁN	428	0296	B	2	92	224	10	0	0	0	0	0	328	12	340
CHAPULHUACÁN	438	0297	B	3	133	160	0	0	0	0	0	0	296	20	316
CHAPULHUACÁN	600	0298	B	7	166	177	4	0	0	0	0	0	354	10	364
CHAPULHUACÁN	191	0299	B	1	72	62	0	0	0	0	0	0	135	2	137
CHAPULHUACÁN	195	0300	B	0	90	41	0	0	0	0	0	0	131	4	135
CHAPULHUACÁN	273	0301	B	3	125	45	2	0	0	0	0	0	175	4	179
CHAPULHUACÁN	470	0302	B	6	129	139	6	0	0	0	0	0	280	5	285
CHAPULHUACÁN	249	0303	B	6	75	62	1	0	0	0	0	0	144	0	144
CHAPULHUACÁN	311	0304	B	1	111	78	2	0	0	0	0	0	192	9	201
CHAPULHUACÁN	491	0305	B	11	170	120	0	0	0	0	0	0	301	7	308
CHAPULHUACÁN	166	0306	B	0	55	49	1	0	0	0	0	0	105	6	111
CHAPULHUACÁN	593	0307	B	10	229	83	7	0	0	0	0	0	329	6	335
CHAPULHUACÁN	539	0308	B	14	126	175	2	0	0	0	0	0	317	25	342
CHAPULHUACÁN	550	0309	B	9	184	121	4	0	0	0	0	0	318	14	332
CHAPULHUACÁN	550	0309	C1	10	177	126	5	0	0	0	0	0	318	8	326
CHAPULHUACÁN	611	0310	B	7	220	164	3	0	0	0	0	0	394	7	401
CHAPULHUACÁN	590	0311	B	21	218	109	6	0	0	0	0	0	354	8	362
CHAPULHUACÁN	400	0312	B	9	122	113	3	0	0	0	0	0	247	6	253
CHAPULHUACÁN	401	0312	C1	17	114	111	2	0	0	0	0	0	244	8	252
CHAPULHUACÁN	253	0313	B	1	67	82	5	0	0	0	0	0	155	6	161
CHAPULHUACÁN	262	0314	B	1	120	55	1	0	0	0	0	0	177	2	179
CHAPULHUACÁN	653	0315	B	6	232	138	4	0	0	0	0	0	380	6	386
TOTAL CHAPULHUACÁN	12559			235	3937	3536	92	0	0	0	0	0	7800	233	8033
CHILCUAUTLA	526	0316	B	0	66	225	6	0	0	0	0	0	297	9	306
CHILCUAUTLA	526	0316	C1	0	85	198	10	0	0	0	0	0	293	12	305
CHILCUAUTLA	527	0316	C2	0	79	183	9	0	0	0	0	0	271	14	285
CHILCUAUTLA	453	0317	B	0	92	48	1	0	0	0	0	0	141	0	141
CHILCUAUTLA	474	0318	B	0	103	134	5	0	0	0	0	0	242	6	248
CHILCUAUTLA	436	0319	B	0	214	50	1	0	0	0	0	0	265	2	267
CHILCUAUTLA	384	0320	B	0	105	52	3	0	0	0	0	0	160	25	185
CHILCUAUTLA	384	0320	C1	0	101	89	8	0	0	0	0	0	198	6	204
CHILCUAUTLA	512	0321	B	0	188	36	2	0	0	0	0	0	226	0	226
CHILCUAUTLA	583	0322	B	0	139	143	7	0	0	0	0	0	289	12	301
CHILCUAUTLA	507	0323	B	0	109	167	8	0	0	0	0	0	284	20	304
CHILCUAUTLA	507	0323	C1	0	83	166	6	0	0	0	0	0	255	9	264
CHILCUAUTLA	364	0324	B	0	100	62	4	0	0	0	0	0	166	27	193










RESULTADOS ELECTORALES AYUNTAMIENTOS 2002

Nombre	Lista Nominal	Casilla	Tipo Casilla										Votos Validos	Votos Nulos	Votos Totales
CHILCUAUTLA	270	0325	B	0	64	77	3	0	0	0	0	0	144	6	150
CHILCUAUTLA	99	0326	B	0	33	14	2	0	0	0	0	0	49	8	57
CHILCUAUTLA	539	0327	B	0	104	234	3	0	0	0	0	0	341	10	351
CHILCUAUTLA	540	0327	C1	0	83	220	6	0	0	0	0	0	309	16	325
CHILCUAUTLA	400	0328	B	0	87	129	1	0	0	0	0	0	217	5	222
CHILCUAUTLA	400	0328	C1	0	85	127	5	0	0	0	0	0	217	8	225
CHILCUAUTLA	607	0329	B	0	164	185	8	0	0	0	0	0	357	5	362
CHILCUAUTLA	607	0329	C1	0	196	130	10	0	0	0	0	0	336	14	350
CHILCUAUTLA	78	0330	B	0	34	3	0	0	0	0	0	0	37	6	43
TOTAL CHILCUAUTLA	9723			0	2314	2672	108	0	0	0	0	0	5094	220	5314
EL ARENAL	502	0331	B	83	159	11	0	0	2	0	0	0	255	6	261
EL ARENAL	502	0331	C1	118	128	16	0	0	3	0	0	0	265	4	269
EL ARENAL	503	0331	C2	72	197	13	0	0	2	0	0	0	284	1	285
EL ARENAL	747	0332	B	133	289	16	0	0	1	0	0	0	439	4	443
EL ARENAL	741	0333	B	53	269	7	0	0	1	0	0	0	330	8	338
EL ARENAL	281	0334	B	5	131	4	0	0	1	0	0	0	141	5	146
EL ARENAL	615	0335	B	57	213	10	0	0	2	0	0	0	282	9	291
EL ARENAL	632	0336	B	19	272	11	0	0	17	0	0	0	319	4	323
EL ARENAL	632	0336	C1	21	228	25	0	0	7	0	0	0	281	7	288
EL ARENAL	420	0337	B	27	153	9	0	0	6	0	0	0	195	11	206
EL ARENAL	372	0338	B	20	161	25	0	0	2	0	0	0	208	2	210
EL ARENAL	404	0339	B	73	187	1	0	0	1	0	0	0	262	4	266
EL ARENAL	665	0340	B	53	248	3	0	0	4	0	0	0	308	7	315
EL ARENAL	666	0340	C1	62	252	5	0	0	0	0	0	0	319	0	319
EL ARENAL	666	0340	C2	52	250	5	0	0	4	0	0	0	311	6	317
EL ARENAL	410	0341	B	88	118	7	0	0	1	0	0	0	214	8	222
EL ARENAL	410	0341	C1	59	128	10	0	0	0	0	0	0	197	7	204
TOTAL EL ARENAL	9168			995	3383	178	0	0	54	0	0	0	4610	93	4703
ELOXOCHTLÁN	566	0342	B	0	0	147	0	0	0	0	0	246	393	15	408
ELOXOCHTLÁN	121	0343	B	0	0	49	0	0	0	0	0	48	97	2	99
ELOXOCHTLÁN	74	0344	B	0	0	24	0	0	0	0	0	25	49	5	54
ELOXOCHTLÁN	652	0345	B	0	0	335	0	0	0	0	0	129	464	6	470
ELOXOCHTLÁN	216	0346	B	0	0	47	0	0	0	0	0	98	145	5	150
ELOXOCHTLÁN	105	0347	B	0	0	41	0	0	0	0	0	38	79	4	83
ELOXOCHTLÁN	213	0348	B	0	0	86	0	0	0	0	0	61	147	4	151
ELOXOCHTLÁN	191	0349	B	0	0	65	0	0	0	0	0	52	117	7	124
TOTAL ELOXOCHTLÁN	2138			0	0	794	0	0	0	0	0	697	1491	48	1539
EMILIANO ZAPATA	462	0350	B	6	88	52	96	0	0	0	0	0	242	2	244
EMILIANO ZAPATA	463	0350	C1	10	85	55	62	0	0	0	0	0	212	23	235










RESULTADOS ELECTORALES AYUNTAMIENTOS 2002

Nombre	Lista Nominal	Casilla	Tipo Casilla										Votos Validos	Votos Nulos	Votos Totales
EMILIANO ZAPATA	583	0351	B	26	112	82	70	0	0	0	0	0	290	0	290
EMILIANO ZAPATA	584	0351	C1	23	90	109	61	0	0	0	0	0	283	4	287
EMILIANO ZAPATA	620	0352	B	21	81	94	79	0	0	0	0	0	275	11	286
EMILIANO ZAPATA	621	0352	C1	30	102	107	65	0	0	0	0	0	304	6	310
EMILIANO ZAPATA	688	0353	B	37	90	115	90	0	0	0	0	0	332	7	339
EMILIANO ZAPATA	689	0353	C1	40	81	108	76	0	0	0	0	0	305	8	313
EMILIANO ZAPATA	638	0354	B	23	136	114	58	0	0	0	0	0	331	0	331
EMILIANO ZAPATA	638	0354	C1	33	72	131	64	0	0	0	0	0	300	6	306
EMILIANO ZAPATA	539	0355	B	10	135	65	29	0	0	0	0	0	239	37	276
EMILIANO ZAPATA	539	0355	C1	20	156	80	34	0	0	0	0	0	290	0	290
EMILIANO ZAPATA	391	0356	B	15	121	61	17	0	0	0	0	0	214	0	214
EMILIANO ZAPATA	391	0356	C1	11	127	49	15	0	0	0	0	0	202	0	202
EMILIANO ZAPATA	482	0357	B	6	101	101	15	0	0	0	0	0	223	17	240
EMILIANO ZAPATA	482	0357	C1	7	112	69	11	0	0	0	0	0	199	0	199
TOTAL EMILIANO ZAPATA	8810			318	1689	1392	842	0	0	0	0	0	4241	121	4362
EPAZOYUCAN	565	0358	B	156	150	17	2	0	0	3	0	0	328	9	337
EPAZOYUCAN	566	0358	C1	194	123	29	3	0	0	1	0	0	350	6	356
EPAZOYUCAN	444	0359	B	111	157	27	0	0	0	1	0	0	296	8	304
EPAZOYUCAN	445	0359	C1	114	126	25	2	0	0	11	0	0	278	3	281
EPAZOYUCAN	471	0360	B	130	94	37	2	0	0	5	0	0	268	6	274
EPAZOYUCAN	471	0360	C1	105	117	31	7	0	0	5	0	0	265	2	267
EPAZOYUCAN	593	0361	B	122	191	62	10	0	0	0	0	0	385	16	401
EPAZOYUCAN	254	0362	B	77	49	23	4	0	0	0	0	0	153	12	165
EPAZOYUCAN	653	0363	B	89	183	63	2	0	0	4	0	0	341	10	351
EPAZOYUCAN	653	0363	C1	94	212	50	4	0	0	8	0	0	368	11	379
EPAZOYUCAN	247	0364	B	17	132	11	2	0	0	1	0	0	163	1	164
EPAZOYUCAN	374	0365	B	36	126	42	2	0	0	1	0	0	207	12	219
EPAZOYUCAN	110	0366	B	17	34	19	0	0	0	1	0	0	71	4	75
EPAZOYUCAN	484	0367	B	85	90	59	2	0	0	2	0	0	238	13	251
EPAZOYUCAN	618	0368	B	61	86	177	5	0	0	2	0	0	331	8	339
EPAZOYUCAN	619	0368	C1	50	116	184	1	0	0	2	0	0	353	6	359
TOTAL EPAZOYUCAN	7567			1458	1986	856	48	0	0	47	0	0	4395	127	4522
FRANCISCO I. MADERO	513	0369	B	0	102	158	0	0	0	9	1	0	270	3	273
FRANCISCO I. MADERO	513	0369	C1	0	117	110	0	0	0	11	4	0	242	1	243
FRANCISCO I. MADERO	514	0369	C2	0	114	141	0	0	0	7	4	0	266	2	268
FRANCISCO I. MADERO	653	0370	B	0	225	158	0	0	0	12	5	0	400	3	403
FRANCISCO I. MADERO	653	0370	C1	0	214	151	0	0	0	12	12	0	389	4	393
FRANCISCO I. MADERO	566	0371	B	0	126	201	0	0	0	13	1	0	341	2	343
FRANCISCO I. MADERO	566	0371	C1	0	142	166	0	0	0	3	3	0	314	5	319
FRANCISCO I. MADERO	567	0371	C2	0	174	167	0	0	0	7	2	0	350	2	352










RESULTADOS ELECTORALES AYUNTAMIENTOS 2002

Nombre	Lista Nominal	Casilla	Tipo Casilla										Votos Validos	Votos Nulos	Votos Totales
FRANCISCO I. MADERO	422	0372	B	0	129	134	0	0	0	9	2	0	274	1	275
FRANCISCO I. MADERO	422	0372	C1	0	111	129	0	0	0	8	3	0	251	5	256
FRANCISCO I. MADERO	716	0373	B	0	201	231	0	0	0	7	3	0	442	3	445
FRANCISCO I. MADERO	717	0373	C1	0	225	218	0	0	0	9	3	0	455	7	462
FRANCISCO I. MADERO	558	0374	B	0	190	126	0	0	0	2	4	0	322	12	334
FRANCISCO I. MADERO	558	0374	C1	0	168	126	0	0	0	1	4	0	299	2	301
FRANCISCO I. MADERO	710	0375	B	0	233	181	0	0	0	3	1	0	418	6	424
FRANCISCO I. MADERO	564	0376	B	0	90	85	0	0	0	39	1	0	215	8	223
FRANCISCO I. MADERO	428	0377	B	0	120	74	0	0	0	8	19	0	221	6	227
FRANCISCO I. MADERO	594	0378	B	0	207	106	0	0	0	5	0	0	318	3	321
FRANCISCO I. MADERO	595	0378	C1	0	156	122	0	0	0	2	5	0	285	9	294
FRANCISCO I. MADERO	575	0379	B	0	91	137	0	0	0	1	1	0	230	4	234
FRANCISCO I. MADERO	576	0379	C1	0	108	148	0	0	0	2	1	0	259	3	262
FRANCISCO I. MADERO	394	0380	B	0	113	47	0	0	0	5	1	0	166	7	173
FRANCISCO I. MADERO	394	0380	C1	0	107	60	0	0	0	5	1	0	173	7	180
FRANCISCO I. MADERO	499	0381	B	0	198	89	0	0	0	16	2	0	305	3	308
FRANCISCO I. MADERO	499	0381	C1	0	159	76	0	0	0	23	0	0	258	4	262
FRANCISCO I. MADERO	712	0382	B	0	225	152	0	0	0	4	0	0	381	15	396
FRANCISCO I. MADERO	542	0383	B	0	159	116	0	0	0	11	1	0	287	8	295
FRANCISCO I. MADERO	543	0383	C1	0	105	133	0	0	0	11	3	0	252	8	260
FRANCISCO I. MADERO	543	0383	C2	0	96	127	0	0	0	5	2	0	230	9	239
FRANCISCO I. MADERO	564	0384	B	0	223	70	0	0	0	3	0	0	296	5	301
FRANCISCO I. MADERO	564	0384	C1	0	212	93	0	0	0	8	0	0	313	1	314
FRANCISCO I. MADERO	564	0384	C2	0	192	106	0	0	0	5	0	0	303	5	308
FRANCISCO I. MADERO	629	0385	B	0	212	120	0	0	0	2	0	0	334	5	339
FRANCISCO I. MADERO	629	0385	C1	0	190	116	0	0	0	4	0	0	310	7	317
FRANCISCO I. MADERO	629	0385	C2	0	200	134	0	0	0	1	1	0	336	2	338
TOTAL FRANCISCO I. MADERO	19685			0	5634	4508	0	0	0	273	90	0	10505	177	10682
HUASCA DE OCAMPO	416	0386	B	93	146	12	0	0	0	0	0	0	251	2	253
HUASCA DE OCAMPO	416	0386	C1	68	158	11	0	0	0	0	0	0	237	3	240
HUASCA DE OCAMPO	681	0387	B	141	203	13	0	0	0	0	0	0	357	8	365
HUASCA DE OCAMPO	250	0388	B	32	86	2	0	0	0	0	0	0	120	0	120
HUASCA DE OCAMPO	216	0389	B	20	73	4	0	0	0	0	0	0	97	7	104
HUASCA DE OCAMPO	177	0390	B	29	55	1	0	0	0	0	0	0	85	4	89
HUASCA DE OCAMPO	496	0391	B	87	136	7	0	0	0	0	0	0	230	13	243
HUASCA DE OCAMPO	467	0392	B	134	75	8	0	0	0	0	0	0	217	9	226
HUASCA DE OCAMPO	467	0392	C1	90	105	3	0	0	0	0	0	0	198	8	206
HUASCA DE OCAMPO	321	0393	B	56	65	2	0	0	0	0	0	0	123	1	124
HUASCA DE OCAMPO	232	0394	B	32	92	6	0	0	0	0	0	0	130	5	135
HUASCA DE OCAMPO	446	0395	B	68	136	1	0	0	0	0	0	0	205	3	208
HUASCA DE OCAMPO	447	0395	C1	104	104	2	0	0	0	0	0	0	210	0	210










RESULTADOS ELECTORALES AYUNTAMIENTOS 2002

Nombre	Lista Nominal	Casilla	Tipo Casilla										Votos Validos	Votos Nulos	Votos Totales
HUASCA DE OCAMPO	497	0396	B	103	144	5	0	0	0	0	0	0	252	10	262
HUASCA DE OCAMPO	655	0397	B	202	136	6	0	0	0	0	0	0	344	6	350
HUASCA DE OCAMPO	675	0398	B	202	153	9	0	0	0	0	0	0	364	0	364
HUASCA DE OCAMPO	432	0399	B	110	80	11	0	0	0	0	0	0	201	0	201
HUASCA DE OCAMPO	433	0399	C1	86	97	11	0	0	0	0	0	0	194	9	203
HUASCA DE OCAMPO	509	0400	B	163	103	13	0	0	0	0	0	0	279	8	287
HUASCA DE OCAMPO	509	0400	C1	145	112	6	0	0	0	0	0	0	263	4	267
HUASCA DE OCAMPO	226	0401	B	74	39	2	0	0	0	0	0	0	115	4	119
HUASCA DE OCAMPO	348	0402	B	69	83	11	0	0	0	0	0	0	163	4	167
HUASCA DE OCAMPO	447	0403	B	87	163	6	0	0	0	0	0	0	256	4	260
HUASCA DE OCAMPO	185	0404	B	45	76	4	0	0	0	0	0	0	125	0	125
TOTAL HUASCA DE OCAMPO	9948			2240	2620	156	0	0	0	0	0	0	5016	112	5128
HUAUTLA	567	0405	B	193	130	0	24	0	0	0	0	0	347	220	567
HUAUTLA	567	0405	C1	157	113	0	33	0	0	0	0	0	303	65	368
HUAUTLA	472	0406	B	147	106	0	15	0	0	0	0	0	268	41	309
HUAUTLA	473	0406	C1	114	117	0	12	0	0	0	0	0	243	35	278
HUAUTLA	292	0407	B	30	35	0	0	0	0	0	0	0	65	227	292
HUAUTLA	314	0408	B	9	128	0	0	0	0	0	0	0	137	116	253
HUAUTLA	531	0409	B	83	190	0	12	0	0	0	0	0	285	56	341
HUAUTLA	289	0410	B	50	85	0	1	0	0	0	0	0	136	56	192
HUAUTLA	488	0411	B	29	87	0	8	0	0	0	0	0	124	114	238
HUAUTLA	324	0412	B	6	14	0	0	0	0	0	0	0	20	78	98
HUAUTLA	508	0413	B	169	144	0	16	0	0	0	0	0	329	27	356
HUAUTLA	374	0414	B	100	89	0	5	0	0	0	0	0	194	12	206
HUAUTLA	495	0415	B	121	134	0	9	0	0	0	0	0	264	61	325
HUAUTLA	300	0416	B	67	96	0	10	0	0	0	0	0	173	30	203
HUAUTLA	560	0417	B	89	168	0	70	0	0	0	0	0	327	39	366
HUAUTLA	561	0417	C1	91	195	0	57	0	0	0	0	0	343	41	384
HUAUTLA	399	0418	B	116	87	0	11	0	0	0	0	0	214	47	261
HUAUTLA	520	0419	B	123	137	0	22	0	0	0	0	0	282	37	319
HUAUTLA	521	0419	C1	93	149	0	23	0	0	0	0	0	265	32	297
HUAUTLA	303	0420	B	64	111	0	23	0	0	0	0	0	198	18	216
HUAUTLA	196	0421	B	33	78	0	1	0	0	0	0	0	112	10	122
HUAUTLA	743	0422	B	186	280	0	2	0	0	0	0	0	468	65	533
HUAUTLA	115	0423	B	73	7	0	2	0	0	0	0	0	82	14	96
HUAUTLA	423	0424	B	146	70	0	8	0	0	0	0	0	224	25	249
HUAUTLA	458	0425	B	196	84	0	3	0	0	0	0	0	283	7	290
HUAUTLA	364	0426	B	121	58	0	4	0	0	0	0	0	183	26	209
HUAUTLA	316	0427	B	38	133	0	8	0	0	0	0	0	179	53	232
HUAUTLA	613	0428	B	138	133	0	16	0	0	0	0	0	287	42	329
HUAUTLA	434	0429	B	78	96	0	31	0	0	0	0	0	205	55	260










RESULTADOS ELECTORALES AYUNTAMIENTOS 2002

Nombre	Lista Nominal	Casilla	Tipo Casilla										Votos Validos	Votos Nulos	Votos Totales
HUAUTLA	434	0429	C1	85	104	0	36	0	0	0	0	0	225	53	278
HUAUTLA	510	0430	B	171	77	0	13	0	0	0	0	0	261	22	283
TOTAL HUAUTLA	13464			3116	3435	0	475	0	0	0	0	0	7026	1724	8750
HUAZALINGO	508	0431	B	37	97	0	27	0	0	0	0	0	161	137	298
HUAZALINGO	508	0431	C1	53	114	0	23	0	0	0	0	0	190	95	285
HUAZALINGO	415	0432	B	41	105	0	5	0	0	0	0	0	151	158	309
HUAZALINGO	478	0433	B	4	138	0	7	0	0	0	0	0	149	203	352
HUAZALINGO	581	0434	B	0	0	0	0	0	0	0	0	0	0	0	0
HUAZALINGO	581	0434	C1	0	0	0	0	0	0	0	0	0	0	0	0
HUAZALINGO	432	0435	B	33	87	0	40	0	0	0	0	0	160	129	289
HUAZALINGO	433	0435	C1	56	106	0	35	0	0	0	0	0	197	90	287
HUAZALINGO	253	0436	B	13	76	0	11	0	0	0	0	0	100	87	187
HUAZALINGO	351	0437	B	0	0	0	0	0	0	0	0	0	0	0	0
HUAZALINGO	676	0438	B	0	0	0	0	0	0	0	0	0	0	0	0
HUAZALINGO	471	0439	B	81	118	0	64	0	0	0	0	0	263	61	324
HUAZALINGO	559	0440	B	0	0	0	0	0	0	0	0	0	0	0	0
TOTAL HUAZALINGO	6246			318	841	0	212	0	0	0	0	0	1371	960	2331
HUEHUETLA	608	0441	B	21	150	249	4	0	0	0	0	0	424	12	436
HUEHUETLA	608	0441	C1	18	163	191	3	0	0	0	0	0	375	19	394
HUEHUETLA	609	0441	C2	6	181	166	5	0	0	0	0	0	358	53	411
HUEHUETLA	241	0442	B	5	98	53	1	0	0	0	0	0	157	8	165
HUEHUETLA	699	0443	B	15	262	198	1	0	0	0	0	0	476	13	489
HUEHUETLA	734	0444	B	6	230	260	1	0	0	0	0	0	497	19	516
HUEHUETLA	221	0445	B	4	98	46	2	0	0	0	0	0	150	8	158
HUEHUETLA	575	0446	B	41	256	58	3	0	0	0	0	0	358	11	369
HUEHUETLA	741	0447	B	49	240	98	3	0	0	0	0	0	390	0	390
HUEHUETLA	742	0447	C1	43	233	117	5	0	0	0	0	0	398	48	446
HUEHUETLA	611	0448	B	69	132	110	7	0	0	0	0	0	318	38	356
HUEHUETLA	411	0449	B	86	64	66	6	0	0	0	0	0	222	8	230
HUEHUETLA	412	0449	C1	60	26	37	0	0	0	0	0	0	123	19	142
HUEHUETLA	644	0450	B	43	141	160	5	0	0	0	0	0	349	14	363
HUEHUETLA	619	0451	B	159	149	45	53	0	0	0	0	0	406	11	417
HUEHUETLA	619	0451	C1	128	158	45	50	0	0	0	0	0	381	24	405
HUEHUETLA	449	0452	B	7	137	118	6	0	0	0	0	0	268	9	277
HUEHUETLA	449	0452	C1	5	96	160	3	0	0	0	0	0	264	16	280
HUEHUETLA	487	0453	B	32	220	62	1	0	0	0	0	0	315	16	331
HUEHUETLA	488	0453	C1	46	169	64	3	0	0	0	0	0	282	16	298
HUEHUETLA	439	0454	B	22	130	88	1	0	0	0	0	0	241	27	268
HUEHUETLA	439	0454	C1	16	141	93	0	0	0	0	0	0	250	0	250
HUEHUETLA	512	0455	B	27	131	68	0	0	0	0	0	0	226	46	272










RESULTADOS ELECTORALES AYUNTAMIENTOS 2002

Nombre	Lista Nominal	Casilla	Tipo Casilla										Votos Validos	Votos Nulos	Votos Totales
HUEHUETLA	538	0456	B	47	211	63	2	0	0	0	0	0	323	31	354
TOTAL HUEHUETLA	12895			955	3816	2615	165	0	0	0	0	0	7551	466	8017
HUEJUTLA DE REYES	668	0457	B	197	92	0	1	48	1	0	0	0	339	23	362
HUEJUTLA DE REYES	668	0457	C1	204	102	0	5	63	6	0	0	0	380	38	418
HUEJUTLA DE REYES	669	0457	C2	231	120	0	2	42	2	0	0	0	397	0	397
HUEJUTLA DE REYES	669	0457	C3	192	118	0	2	42	2	0	0	0	356	14	370
HUEJUTLA DE REYES	528	0458	B	127	120	0	2	35	1	0	0	0	285	6	291
HUEJUTLA DE REYES	528	0458	C1	123	133	0	0	34	0	0	0	0	290	2	292
HUEJUTLA DE REYES	531	0459	B	149	107	0	0	34	0	0	0	0	290	9	299
HUEJUTLA DE REYES	531	0459	C1	134	103	0	4	38	1	0	0	0	280	8	288
HUEJUTLA DE REYES	531	0459	C2	114	105	0	4	54	1	0	0	0	278	2	280
HUEJUTLA DE REYES	688	0460	B	166	113	0	3	58	4	0	0	0	344	8	352
HUEJUTLA DE REYES	689	0460	C1	159	111	0	10	47	0	0	0	0	327	15	342
HUEJUTLA DE REYES	689	0460	C2	155	131	0	1	65	2	0	0	0	354	6	360
HUEJUTLA DE REYES	689	0460	C3	184	113	0	5	72	0	0	0	0	374	315	689
HUEJUTLA DE REYES	503	0461	B	118	76	0	3	87	0	0	0	0	284	4	288
HUEJUTLA DE REYES	503	0461	C1	106	80	0	3	93	2	0	0	0	284	5	289
HUEJUTLA DE REYES	503	0461	C2	109	101	0	2	79	2	0	0	0	293	11	304
HUEJUTLA DE REYES	614	0462	B	147	159	0	3	33	0	0	0	0	342	1	343
HUEJUTLA DE REYES	615	0462	C1	160	160	0	6	38	2	0	0	0	366	5	371
HUEJUTLA DE REYES	652	0463	B	171	136	0	0	54	4	0	0	0	365	10	375
HUEJUTLA DE REYES	653	0463	C1	169	171	0	2	57	0	0	0	0	399	0	399
HUEJUTLA DE REYES	586	0464	B	149	100	0	2	77	3	0	0	0	331	8	339
HUEJUTLA DE REYES	587	0464	C1	113	91	0	1	53	1	0	0	0	259	80	339
HUEJUTLA DE REYES	587	0464	C2	98	105	0	4	89	2	0	0	0	298	13	311
HUEJUTLA DE REYES	390	0465	B	55	111	0	1	27	1	0	0	0	195	46	241
HUEJUTLA DE REYES	390	0465	C1	80	77	0	2	15	2	0	0	0	176	39	215
HUEJUTLA DE REYES	429	0466	B	94	97	0	0	31	1	0	0	0	223	4	227
HUEJUTLA DE REYES	429	0466	C1	98	92	0	2	36	0	0	0	0	228	201	429
HUEJUTLA DE REYES	648	0467	B	173	94	0	3	47	0	0	0	0	317	23	340
HUEJUTLA DE REYES	648	0467	C1	212	76	0	2	24	3	0	0	0	317	16	333
HUEJUTLA DE REYES	648	0467	C2	172	111	0	1	30	2	0	0	0	316	12	328
HUEJUTLA DE REYES	538	0468	B	160	83	0	5	46	2	0	0	0	296	10	306
HUEJUTLA DE REYES	539	0468	C1	121	91	0	2	60	0	0	0	0	274	10	284
HUEJUTLA DE REYES	539	0468	C2	146	94	0	3	44	0	0	0	0	287	9	296
HUEJUTLA DE REYES	506	0469	B	134	81	0	0	54	0	0	0	0	269	18	287
HUEJUTLA DE REYES	506	0469	C1	170	63	0	3	47	0	0	0	0	283	13	296
HUEJUTLA DE REYES	506	0469	C2	130	87	0	2	64	1	0	0	0	284	5	289
HUEJUTLA DE REYES	686	0470	B	153	116	0	8	94	0	0	0	0	371	315	686
HUEJUTLA DE REYES	686	0470	C1	185	99	0	1	92	8	0	0	0	385	18	403
HUEJUTLA DE REYES	687	0470	C2	173	89	0	4	87	2	0	0	0	355	14	369










RESULTADOS ELECTORALES AYUNTAMIENTOS 2002

Nombre	Lista Nominal	Casilla	Tipo Casilla										Votos Validos	Votos Nulos	Votos Totales
HUEJUTLA DE REYES	671	0471	B	277	75	0	4	8	4	0	0	0	368	41	409
HUEJUTLA DE REYES	671	0471	C1	259	90	0	0	13	0	0	0	0	362	53	415
HUEJUTLA DE REYES	600	0472	B	281	20	0	0	6	8	0	0	0	315	44	359
HUEJUTLA DE REYES	540	0473	B	204	76	0	1	10	5	0	0	0	296	8	304
HUEJUTLA DE REYES	540	0473	C1	212	55	0	0	12	6	0	0	0	285	37	322
HUEJUTLA DE REYES	541	0473	C2	179	85	0	1	14	5	0	0	0	284	256	540
HUEJUTLA DE REYES	395	0474	B	66	98	0	0	45	2	0	0	0	211	20	231
HUEJUTLA DE REYES	396	0474	C1	50	112	0	3	59	7	0	0	0	231	148	379
HUEJUTLA DE REYES	446	0475	B	111	134	0	1	15	3	0	0	0	264	15	279
HUEJUTLA DE REYES	519	0476	B	232	28	0	3	51	8	0	0	0	322	31	353
HUEJUTLA DE REYES	519	0476	C1	195	41	0	2	72	6	0	0	0	316	29	345
HUEJUTLA DE REYES	648	0477	B	149	170	0	2	68	6	0	0	0	395	9	404
HUEJUTLA DE REYES	716	0478	B	278	177	0	4	13	4	0	0	0	476	25	501
HUEJUTLA DE REYES	397	0479	B	59	182	0	7	7	0	0	0	0	255	19	274
HUEJUTLA DE REYES	397	0479	C1	85	159	0	6	7	1	0	0	0	258	9	267
HUEJUTLA DE REYES	571	0480	B	127	156	0	3	16	7	0	0	0	309	32	341
HUEJUTLA DE REYES	571	0480	C1	141	156	0	4	13	2	0	0	0	316	27	343
HUEJUTLA DE REYES	387	0481	B	149	65	0	2	3	0	0	0	0	219	33	252
HUEJUTLA DE REYES	387	0481	C1	158	51	0	4	1	0	0	0	0	214	38	252
HUEJUTLA DE REYES	536	0482	B	157	92	0	2	24	1	0	0	0	276	21	297
HUEJUTLA DE REYES	536	0482	C1	175	75	0	4	15	0	0	0	0	269	18	287
HUEJUTLA DE REYES	536	0482	C2	191	74	0	0	12	0	0	0	0	277	19	296
HUEJUTLA DE REYES	591	0483	B	233	77	0	3	3	0	0	0	0	316	0	316
HUEJUTLA DE REYES	591	0483	C1	231	83	0	2	4	0	0	0	0	320	37	357
HUEJUTLA DE REYES	535	0484	B	105	143	0	0	5	0	0	0	0	253	0	253
HUEJUTLA DE REYES	535	0484	C1	122	146	0	2	4	4	0	0	0	278	0	278
HUEJUTLA DE REYES	408	0485	B	159	41	0	4	5	4	0	0	0	213	34	247
HUEJUTLA DE REYES	409	0485	C1	202	45	0	1	6	3	0	0	0	257	0	257
HUEJUTLA DE REYES	712	0486	B	207	150	0	2	9	2	0	0	0	370	52	422
HUEJUTLA DE REYES	713	0486	C1	204	152	0	4	31	5	0	0	0	396	28	424
HUEJUTLA DE REYES	604	0487	B	119	80	0	2	6	1	0	0	0	208	0	208
HUEJUTLA DE REYES	605	0487	C1	281	164	0	5	7	7	0	0	0	464	0	464
HUEJUTLA DE REYES	430	0488	B	26	186	0	0	25	2	0	0	0	239	31	270
HUEJUTLA DE REYES	430	0488	C1	20	174	0	0	30	2	0	0	0	226	16	242
HUEJUTLA DE REYES	389	0489	B	76	112	0	5	58	0	0	0	0	251	33	284
HUEJUTLA DE REYES	389	0489	C1	83	97	0	2	43	0	0	0	0	225	34	259
HUEJUTLA DE REYES	553	0490	B	103	175	0	2	66	0	0	0	0	346	23	369
HUEJUTLA DE REYES	554	0490	C1	105	156	0	4	87	2	0	0	0	354	17	371
HUEJUTLA DE REYES	547	0491	B	84	151	0	0	85	0	0	0	0	320	0	320
HUEJUTLA DE REYES	548	0491	C1	84	128	0	0	98	0	0	0	0	310	49	359
HUEJUTLA DE REYES	571	0492	B	102	249	0	0	16	0	0	0	0	367	41	408
HUEJUTLA DE REYES	543	0493	B	62	172	0	3	100	3	0	0	0	340	25	365










RESULTADOS ELECTORALES AYUNTAMIENTOS 2002

Nombre	Lista Nominal	Casilla	Tipo Casilla										Votos Validos	Votos Nulos	Votos Totales
HUEJUTLA DE REYES	397	0494	B	153	58	0	0	2	2	0	0	0	215	26	241
HUEJUTLA DE REYES	397	0494	C1	130	68	0	1	3	2	0	0	0	204	24	228
HUEJUTLA DE REYES	565	0495	B	238	89	0	1	3	1	0	0	0	332	0	332
HUEJUTLA DE REYES	565	0495	C1	248	91	0	5	1	0	0	0	0	345	4	349
HUEJUTLA DE REYES	566	0495	C2	244	82	0	2	5	1	0	0	0	334	18	352
HUEJUTLA DE REYES	278	0496	B	118	36	0	4	9	0	0	0	0	167	111	278
HUEJUTLA DE REYES	622	0497	B	143	155	0	11	9	3	0	0	0	321	38	359
HUEJUTLA DE REYES	75	0498	B	3	22	0	0	34	1	0	0	0	60	5	65
HUEJUTLA DE REYES	660	0499	B	237	124	0	0	7	0	0	0	0	368	54	422
HUEJUTLA DE REYES	660	0499	C1	260	110	0	0	8	0	0	0	0	378	71	449
HUEJUTLA DE REYES	617	0500	B	223	192	0	0	5	4	0	0	0	424	29	453
HUEJUTLA DE REYES	618	0500	C1	218	161	0	3	0	4	0	0	0	386	54	440
HUEJUTLA DE REYES	441	0501	B	131	76	0	4	4	0	0	0	0	215	30	245
HUEJUTLA DE REYES	442	0501	C1	150	92	0	1	6	1	0	0	0	250	31	281
HUEJUTLA DE REYES	557	0502	B	100	132	0	4	8	4	0	0	0	248	24	272
HUEJUTLA DE REYES	557	0502	C1	127	114	0	9	4	1	0	0	0	255	0	255
HUEJUTLA DE REYES	557	0502	C2	117	126	0	7	11	1	0	0	0	262	29	291
HUEJUTLA DE REYES	626	0503	B	177	157	0	4	5	3	0	0	0	346	77	423
HUEJUTLA DE REYES	718	0504	B	170	327	0	0	10	0	0	0	0	507	26	533
HUEJUTLA DE REYES	719	0504	C1	162	368	0	3	9	0	0	0	0	542	0	542
HUEJUTLA DE REYES	493	0505	B	172	184	0	0	4	0	0	0	0	360	12	372
HUEJUTLA DE REYES	494	0505	C1	200	164	0	1	2	2	0	0	0	369	6	375
HUEJUTLA DE REYES	571	0506	B	56	292	0	0	3	0	0	0	0	351	34	385
HUEJUTLA DE REYES	448	0507	B	158	110	0	4	7	2	0	0	0	281	11	292
HUEJUTLA DE REYES	449	0507	C1	118	122	0	0	12	1	0	0	0	253	28	281
HUEJUTLA DE REYES	551	0508	B	147	162	0	0	14	0	0	0	0	323	20	343
HUEJUTLA DE REYES	552	0508	C1	149	119	0	3	8	0	0	0	0	279	32	311
HUEJUTLA DE REYES	552	0508	C2	154	136	0	0	13	1	0	0	0	304	0	304
HUEJUTLA DE REYES	552	0509	B	135	192	0	0	6	0	0	0	0	333	31	364
TOTAL HUEJUTLA DE REYES	60132			16712	13021	0	265	3474	202	0	0	0	33674	3513	37187
HUICHAPAN	725	0510	B	338	115	0	0	0	0	0	0	0	453	14	467
HUICHAPAN	725	0510	C1	330	102	0	0	0	0	0	0	0	432	10	442
HUICHAPAN	737	0511	B	271	133	0	0	0	0	0	0	0	404	10	414
HUICHAPAN	738	0511	C1	275	147	0	0	0	0	0	0	0	422	16	438
HUICHAPAN	453	0512	B	168	91	0	0	0	0	0	0	0	259	5	264
HUICHAPAN	454	0512	C1	180	105	0	0	0	0	0	0	0	285	2	287
HUICHAPAN	589	0513	B	250	105	0	0	0	0	0	0	0	355	12	367
HUICHAPAN	590	0513	C1	256	106	0	0	0	0	0	0	0	362	7	369
HUICHAPAN	304	0514	B	15	184	0	0	0	0	0	0	0	199	8	207
HUICHAPAN	189	0515	B	33	84	0	0	0	0	0	0	0	117	5	122
HUICHAPAN	353	0516	B	48	86	0	0	0	0	0	0	0	134	13	147










RESULTADOS ELECTORALES AYUNTAMIENTOS 2002

Nombre	Lista Nominal	Casilla	Tipo Casilla										Votos Validos	Votos Nulos	Votos Totales
HUICHAPAN	409	0517	B	71	104	0	0	0	0	0	0	0	175	26	201
HUICHAPAN	410	0517	C1	68	101	0	0	0	0	0	0	0	169	0	169
HUICHAPAN	518	0518	B	95	128	0	0	0	0	0	0	0	223	0	223
HUICHAPAN	519	0518	C1	66	107	0	0	0	0	0	0	0	173	0	173
HUICHAPAN	557	0519	B	120	234	0	0	0	0	0	0	0	354	19	373
HUICHAPAN	487	0520	B	72	209	0	0	0	0	0	0	0	281	10	291
HUICHAPAN	488	0520	C1	102	164	0	0	0	0	0	0	0	266	15	281
HUICHAPAN	447	0521	B	148	109	0	0	0	0	0	0	0	257	7	264
HUICHAPAN	566	0522	B												
HUICHAPAN	597	0523	B	165	79	0	0	0	0	0	0	0	244	353	597
HUICHAPAN	598	0523	C1	139	79	0	0	0	0	0	0	0	218	18	236
HUICHAPAN	309	0524	B	92	69	0	0	0	0	0	0	0	161	8	169
HUICHAPAN	407	0525	B	118	102	0	0	0	0	0	0	0	220	8	228
HUICHAPAN	323	0526	B	65	115	0	0	0	0	0	0	0	180	10	190
HUICHAPAN	341	0527	B	138	92	0	0	0	0	0	0	0	230	7	237
HUICHAPAN	649	0528	B	232	110	0	0	0	0	0	0	0	342	22	364
HUICHAPAN	649	0528	C1	221	136	0	0	0	0	0	0	0	357	4	361
HUICHAPAN	166	0529	B	57	39	0	0	0	0	0	0	0	96	3	99
HUICHAPAN	594	0530	B	159	176	0	0	0	0	0	0	0	335	19	354
HUICHAPAN	485	0531	B	195	73	0	0	0	0	0	0	0	268	6	274
HUICHAPAN	399	0532	B	104	136	0	0	0	0	0	0	0	240	9	249
HUICHAPAN	553	0533	B	166	156	0	0	0	0	0	0	0	322	13	335
HUICHAPAN	544	0534	B												
HUICHAPAN	544	0534	C1												
HUICHAPAN	532	0535	B	199	89	0	0	0	0	0	0	0	288	8	296
HUICHAPAN	532	0535	C1	212	53	0	0	0	0	0	0	0	265	38	303
HUICHAPAN	453	0536	B	184	83	0	0	0	0	0	0	0	267	6	273
HUICHAPAN	408	0537	B	54	211	0	0	0	0	0	0	0	265	0	265
HUICHAPAN	409	0537	C1	57	203	0	0	0	0	0	0	0	260	2	262
HUICHAPAN	309	0538	B	101	91	0	0	0	0	0	0	0	192	7	199
HUICHAPAN	376	0539	B	63	119	0	0	0	0	0	0	0	182	5	187
HUICHAPAN	377	0539	C1	59	126	0	0	0	0	0	0	0	185	5	190
HUICHAPAN	573	0540	B	86	125	0	0	0	0	0	0	0	211	10	221
HUICHAPAN	574	0540	C1	75	154	0	0	0	0	0	0	0	229	6	235
HUICHAPAN	208	0541	B	13	129	0	0	0	0	0	0	0	142	4	146
HUICHAPAN	259	0542	B	44	110	0	0	0	0	0	0	0	154	6	160
HUICHAPAN	705	0543	B	138	122	0	0	0	0	0	0	0	260	11	271
HUICHAPAN	653	0544	B	200	87	0	0	0	0	0	0	0	287	18	305
HUICHAPAN	653	0544	C1	246	56	0	0	0	0	0	0	0	302	7	309
HUICHAPAN	654	0545	B	209	210	0	0	0	0	0	0	0	419	22	441
HUICHAPAN	214	0546	B	73	58	0	0	0	0	0	0	0	131	0	131
TOTAL HUICHAPAN	25305			6770	5802	0	0	0	0	0	0	0	12572	814	13386










RESULTADOS ELECTORALES AYUNTAMIENTOS 2002

Nombre	Lista Nominal	Casilla	Tipo Casilla										Votos Validos	Votos Nulos	Votos Totales	
IXMIQUILPAN	692	0547	B	22	120	0	5	0	0	0	0	0	147	19	166	
IXMIQUILPAN	693	0547	C1	30	138	0	3	0	0	0	0	0	171	522	693	
IXMIQUILPAN	527	0548	B	30	66	0	2	0	0	0	0	0	98	16	114	
IXMIQUILPAN	528	0548	C1	19	82	0	3	0	0	0	0	0	104	24	128	
IXMIQUILPAN	577	0549	B	33	127	0	8	0	0	0	0	0	168	11	179	
IXMIQUILPAN	578	0549	C1	35	109	0	5	0	0	0	0	0	149	21	170	
IXMIQUILPAN	645	0550	B	35	124	0	11	0	0	0	0	0	170	475	645	
IXMIQUILPAN	646	0550	C1	38	138	0	7	0	0	0	0	0	183	49	232	
IXMIQUILPAN	646	0550	C2	34	143	0	11	0	0	0	0	0	188	36	224	
IXMIQUILPAN	562	0551	B	61	101	0	8	0	0	0	0	0	170	24	194	
IXMIQUILPAN	562	0551	C1	ANULADAS POR EL TRIBUNAL ELECTORAL												
IXMIQUILPAN	562	0551	C2	44	109	0	17	0	0	0	0	0	170	20	190	
IXMIQUILPAN	562	0552	B	59	125	0	8	0	0	0	0	0	192	24	216	
IXMIQUILPAN	562	0552	C1	65	101	0	3	0	0	0	0	0	169	17	186	
IXMIQUILPAN	563	0552	C2	59	116	0	7	0	0	0	0	0	182	30	212	
IXMIQUILPAN	564	0553	B	20	88	0	4	0	0	0	0	0	112	0	112	
IXMIQUILPAN	564	0553	C1	28	93	0	4	0	0	0	0	0	125	25	150	
IXMIQUILPAN	565	0553	C2	31	85	0	9	0	0	0	0	0	125	22	147	
IXMIQUILPAN	565	0553	C3	26	93	0	4	0	0	0	0	0	123	23	146	
IXMIQUILPAN	610	0554	B	30	153	0	12	0	0	0	0	0	195	19	214	
IXMIQUILPAN	678	0555	B	48	119	0	14	0	0	0	0	0	181	20	201	
IXMIQUILPAN	678	0555	C1	33	137	0	11	0	0	0	0	0	181	29	210	
IXMIQUILPAN	557	0556	B	43	98	0	18	0	0	0	0	0	159	429	588	
IXMIQUILPAN	558	0556	C1	44	101	0	13	0	0	0	0	0	158	20	178	
IXMIQUILPAN	529	0557	B	45	92	0	7	0	0	0	0	0	144	32	176	
IXMIQUILPAN	529	0557	C1	50	109	0	6	0	0	0	0	0	165	24	189	
IXMIQUILPAN	527	0558	B	27	107	0	10	0	0	0	0	0	144	383	527	
IXMIQUILPAN	518	0559	B	22	72	0	35	0	0	0	0	0	129	18	147	
IXMIQUILPAN	518	0559	C1	29	75	0	25	0	0	0	0	0	129	19	148	
IXMIQUILPAN	545	0560	B	22	109	0	8	0	0	0	0	0	139	20	159	
IXMIQUILPAN	546	0560	C1	21	107	0	17	0	0	0	0	0	145	20	165	
IXMIQUILPAN	546	0560	C2	18	87	0	18	0	0	0	0	0	123	28	151	
IXMIQUILPAN	614	0561	B	33	87	0	12	0	0	0	0	0	132	12	144	
IXMIQUILPAN	614	0561	C1	34	76	0	9	0	0	0	0	0	119	32	151	
IXMIQUILPAN	537	0562	B	33	84	0	31	0	0	0	0	0	148	25	173	
IXMIQUILPAN	537	0562	C1	28	89	0	27	0	0	0	0	0	144	18	162	
IXMIQUILPAN	586	0563	B	ANULADAS POR EL TRIBUNAL ELECTORAL												
IXMIQUILPAN	587	0563	C1	33	89	0	13	0	0	0	0	0	135	22	157	
IXMIQUILPAN	313	0564	B	19	68	0	2	0	0	0	0	0	89	45	134	
IXMIQUILPAN	277	0565	B	7	68	0	0	0	0	0	0	0	75	36	111	
IXMIQUILPAN	246	0566	B	7	78	0	1	0	0	0	0	0	86	19	105	










RESULTADOS ELECTORALES AYUNTAMIENTOS 2002

Nombre	Lista Nominal	Casilla	Tipo Casilla										Votos Validos	Votos Nulos	Votos Totales
IXMIQUILPAN	517	0598	B	14	116	0	4	0	0	0	0	0	134	409	543
IXMIQUILPAN	192	0599	B	5	17	0	3	0	0	0	0	0	25	21	46
IXMIQUILPAN	714	0600	B	9	246	0	3	0	0	0	0	0	258	12	270
IXMIQUILPAN	643	0601	B	12	135	0	4	0	0	0	0	0	151	7	158
IXMIQUILPAN	644	0601	C1	19	135	0	2	0	0	0	0	0	156	7	163
IXMIQUILPAN	478	0602	B	23	83	0	8	0	0	0	0	0	114	14	128
IXMIQUILPAN	701	0603	B	0	0	0	0	0	0	0	0	0	0	0	0
IXMIQUILPAN	154	0604	B	1	74	0	0	0	0	0	0	0	75	79	154
IXMIQUILPAN	430	0605	B	2	115	0	0	0	0	0	0	0	117	19	136
IXMIQUILPAN	430	0605	C1	0	131	0	1	0	0	0	0	0	132	16	148
IXMIQUILPAN	369	0606	B	9	61	0	0	0	0	0	0	0	70	0	70
IXMIQUILPAN	503	0607	B	8	56	0	3	0	0	0	0	0	67	15	82
IXMIQUILPAN	503	0607	C1	11	61	0	0	0	0	0	0	0	72	20	92
IXMIQUILPAN	503	0607	C2	6	77	0	1	0	0	0	0	0	84	14	98
TOTAL IXMIQUILPAN	50543			2000	8611	0	656	0	0	0	0	0	11267	4819	16086
JACALA DE LEDEZMA	735	0608	B	15	167	228	7	0	0	0	0	0	417	11	428
JACALA DE LEDEZMA	735	0608	C1	7	170	262	5	0	0	0	0	0	444	13	457
JACALA DE LEDEZMA	560	0609	B	21	142	158	9	0	0	0	0	0	330	3	333
JACALA DE LEDEZMA	561	0609	C1	12	144	163	3	0	0	0	0	0	322	6	328
JACALA DE LEDEZMA	436	0610	B	18	144	54	7	0	0	0	0	0	223	0	223
JACALA DE LEDEZMA	385	0611	B	3	109	76	2	0	0	0	0	0	190	22	212
JACALA DE LEDEZMA	410	0612	B	10	132	76	3	0	0	0	0	0	221	13	234
JACALA DE LEDEZMA	470	0613	B	9	238	34	2	0	0	0	0	0	283	10	293
JACALA DE LEDEZMA	645	0614	B	172	119	46	4	0	0	0	0	0	341	13	354
JACALA DE LEDEZMA	135	0615	B	2	63	10	1	0	0	0	0	0	76	6	82
JACALA DE LEDEZMA	161	0616	B	4	23	63	0	0	0	0	0	0	90	12	102
JACALA DE LEDEZMA	118	0617	B	0	4	58	0	0	0	0	0	0	62	1	63
JACALA DE LEDEZMA	301	0618	B	6	94	63	3	0	0	0	0	0	166	8	174
JACALA DE LEDEZMA	89	0619	B	0	32	23	0	0	0	0	0	0	55	4	59
JACALA DE LEDEZMA	399	0620	B	3	189	17	1	0	0	0	0	0	210	0	210
JACALA DE LEDEZMA	400	0620	C1	4	164	16	4	0	0	0	0	0	188	7	195
JACALA DE LEDEZMA	113	0621	B	0	20	42	2	0	0	0	0	0	64	2	66
JACALA DE LEDEZMA	305	0622	B	1	134	64	0	0	0	0	0	0	199	0	199
JACALA DE LEDEZMA	72	0623	B	0	32	11	0	0	0	0	0	0	43	1	44
JACALA DE LEDEZMA	83	0624	B	7	26	12	1	0	0	0	0	0	46	3	49
JACALA DE LEDEZMA	127	0625	B	0	63	12	1	0	0	0	0	0	76	1	77
JACALA DE LEDEZMA	178	0626	B	1	62	20	0	0	0	0	0	0	83	0	83
JACALA DE LEDEZMA	366	0627	B	4	143	75	3	0	0	0	0	0	225	0	225
JACALA DE LEDEZMA	271	0628	B	2	107	38	3	0	0	0	0	0	150	3	153
JACALA DE LEDEZMA	416	0629	B	2	197	47	1	0	0	0	0	0	247	7	254
TOTAL JACALA DE LEDEZMA	8471			303	2718	1668	62	0	0	0	0	0	4751	146	4897










RESULTADOS ELECTORALES AYUNTAMIENTOS 2002

Nombre	Lista Nominal	Casilla	Tipo Casilla										Votos Validos	Votos Nulos	Votos Totales
JALTOCAN	550	0630	B	200	147	0	13	0	0	0	0	0	360	27	387
JALTOCAN	511	0631	B	130	216	0	0	0	0	0	0	0	346	0	346
JALTOCAN	511	0631	C1	107	203	0	0	0	0	0	0	0	310	13	323
JALTOCAN	511	0631	C2	126	204	0	2	0	0	0	0	0	332	14	346
JALTOCAN	736	0632	B	134	294	0	3	0	0	0	0	0	431	44	475
JALTOCAN	736	0632	C1	169	283	0	2	0	0	0	0	0	454	0	454
JALTOCAN	349	0633	B	172	85	0	1	0	0	0	0	0	258	17	275
JALTOCAN	275	0634	B	55	103	0	7	0	0	0	0	0	165	77	242
JALTOCAN	156	0635	B	56	42	0	3	0	0	0	0	0	101	14	115
JALTOCAN	206	0636	B	66	68	0	4	0	0	0	0	0	138	3	141
JALTOCAN	199	0637	B	79	37	0	0	0	0	0	0	0	116	0	116
JALTOCAN	241	0638	B	43	101	0	3	0	0	0	0	0	147	20	167
JALTOCAN	291	0639	B	19	81	0	2	0	0	0	0	0	102	18	120
JALTOCAN	542	0640	B	83	254	0	8	0	0	0	0	0	345	17	362
JALTOCAN	417	0641	B	175	95	0	2	0	0	0	0	0	272	15	287
TOTAL JALTOCAN	6231			1614	2213	0	50	0	0	0	0	0	3877	279	4156
JUÁREZ HIDALGO	565	0642	B	0	212	161	0	0	0	0	0	0	373	15	388
JUÁREZ HIDALGO	324	0643	B	0	121	86	0	0	0	0	0	0	207	19	226
JUÁREZ HIDALGO	498	0644	B	0	165	189	0	0	0	0	0	0	354	8	362
JUÁREZ HIDALGO	384	0645	B	0	125	129	0	0	0	0	0	0	254	5	259
JUÁREZ HIDALGO	385	0645	C1	0	115	113	0	0	0	0	0	0	228	10	238
TOTAL JUÁREZ HIDALGO	2156			0	738	678	0	0	0	0	0	0	1416	57	1473
LA MISIÓN	378	0646	B	2	110	134	0	0	0	0	0	0	246	9	255
LA MISIÓN	378	0646	C1	4	101	151	0	0	0	0	0	0	256	10	266
LA MISIÓN	697	0647	B	10	185	232	0	0	0	0	0	0	427	19	446
LA MISIÓN	432	0648	B	3	155	124	0	0	0	0	0	0	282	19	301
LA MISIÓN	698	0649	B	21	189	228	0	0	0	0	0	0	438	11	449
LA MISIÓN	543	0650	B	12	160	179	0	0	0	0	0	0	351	20	371
LA MISIÓN	544	0650	C1	2	159	169	0	0	0	0	0	0	330	12	342
LA MISIÓN	296	0651	B	11	155	28	0	0	0	0	0	0	194	9	203
LA MISIÓN	329	0652	B	40	93	67	0	0	0	0	0	0	200	7	207
LA MISIÓN	425	0653	B	4	86	154	0	0	0	0	0	0	244	10	254
LA MISIÓN	415	0654	B	7	100	147	0	0	0	0	0	0	254	2	256
LA MISIÓN	416	0654	C1	4	99	129	0	0	0	0	0	0	232	11	243
LA MISIÓN	469	0655	B	17	44	197	0	0	0	0	0	0	258	2	260
LA MISIÓN	470	0655	C1	19	56	197	0	0	0	0	0	0	272	9	281
LA MISIÓN	396	0656	B	3	108	110	0	0	0	0	0	0	221	7	228
TOTAL LA MISIÓN	6886			159	1800	2246	0	0	0	0	0	0	4205	157	4362










RESULTADOS ELECTORALES AYUNTAMIENTOS 2002

Nombre	Lista Nominal	Casilla	Tipo Casilla										Votos Validos	Votos Nulos	Votos Totales
LOLOTLA	619	0657	B	0	0	216	12	0	0	0	0	176	404	8	412
LOLOTLA	304	0658	B	10	0	87	46	0	0	0	0	92	235	15	250
LOLOTLA	706	0659	B	7	0	227	138	0	0	0	0	154	526	17	543
LOLOTLA	425	0660	B	5	0	162	6	0	0	0	0	135	308	119	427
LOLOTLA	426	0660	C1	3	0	166	7	0	0	0	0	110	286	11	297
LOLOTLA	689	0661	B	4	0	305	16	0	0	0	0	172	497	35	532
LOLOTLA	685	0662	B	3	0	242	13	0	0	0	0	183	441	29	470
LOLOTLA	375	0663	B	14	0	129	5	0	0	0	0	110	258	3	261
LOLOTLA	376	0663	C1	13	0	146	8	0	0	0	0	81	248	14	262
LOLOTLA	723	0664	B	5	0	159	18	0	0	0	0	282	464	21	485
TOTAL LOLOTLA	5328			64	0	1839	269	0	0	0	0	1495	3667	272	3939
METEPEC	504	0665	B	150	199	0	0	4	0	0	0	0	353	4	357
METEPEC	504	0665	C1	117	204	0	0	2	0	0	0	0	323	0	323
METEPEC	504	0665	C2	119	233	0	0	3	0	0	0	0	355	2	357
METEPEC	173	0666	B	27	87	0	0	6	0	0	0	0	120	53	173
METEPEC	482	0667	B	194	91	0	0	3	0	0	0	0	288	10	298
METEPEC	483	0667	C1	216	73	0	0	4	0	0	0	0	293	9	302
METEPEC	532	0668	B	241	109	0	0	7	0	0	0	0	357	6	363
METEPEC	532	0668	C1	235	73	0	0	7	0	0	0	0	315	50	365
METEPEC	533	0668	C2	273	79	0	0	4	0	0	0	0	356	9	365
METEPEC	264	0669	B	117	72	0	0	5	0	0	0	0	194	2	196
METEPEC	566	0670	B	144	235	0	0	3	0	0	0	0	382	7	389
METEPEC	384	0671	B	49	168	0	0	0	0	0	0	0	217	7	224
METEPEC	384	0671	C1	44	183	0	0	3	0	0	0	0	230	6	236
METEPEC	252	0672	B	100	67	0	0	2	0	0	0	0	169	5	174
METEPEC	417	0673	B	110	146	0	0	0	0	0	0	0	256	3	259
TOTAL METEPEC	6514			2136	2019	0	0	53	0	0	0	0	4208	173	4381
METZTITLÁN	432	0674	B	0	0	0	0	0	0	0	0	111	111	18	129
METZTITLÁN	433	0674	C1	0	0	0	0	0	0	0	0	111	111	35	146
METZTITLÁN	582	0675	B	0	0	0	0	0	0	0	0	179	179	23	202
METZTITLÁN	582	0675	C1	0	0	0	0	0	0	0	0	183	183	31	214
METZTITLÁN	481	0676	B	0	0	0	0	0	0	0	0	169	169	13	182
METZTITLÁN	260	0677	B	0	0	0	0	0	0	0	0	123	123	5	128
METZTITLÁN	587	0678	B	0	0	0	0	0	0	0	0	332	332	16	348
METZTITLÁN	593	0679	B	0	0	0	0	0	0	0	0	211	211	22	233
METZTITLÁN	586	0680	B	0	0	0	0	0	0	0	0	185	185	16	201
METZTITLÁN	586	0680	C1	0	0	0	0	0	0	0	0	217	217	8	225
METZTITLÁN	537	0681	B	0	0	0	0	0	0	0	0	362	362	13	375
METZTITLÁN	538	0681	C1	0	0	0	0	0	0	0	0	331	331	12	343
METZTITLÁN	176	0682	B	0	0	0	0	0	0	0	0	51	51	30	81










RESULTADOS ELECTORALES AYUNTAMIENTOS 2002

Nombre	Lista Nominal	Casilla	Tipo Casilla										Votos Validos	Votos Nulos	Votos Totales	
METZTITLÁN	271	0683	B	0	0	0	0	0	0	0	0	0	95	95	4	99
METZTITLÁN	432	0684	B	0	0	0	0	0	0	0	0	0	230	230	8	238
METZTITLÁN	251	0685	B	0	0	0	0	0	0	0	0	0	135	135	7	142
METZTITLÁN	546	0686	B	0	0	0	0	0	0	0	0	0	124	124	20	144
METZTITLÁN	356	0687	B	0	0	0	0	0	0	0	0	0	204	204	13	217
METZTITLÁN	337	0688	B	0	0	0	0	0	0	0	0	0	111	111	17	128
METZTITLÁN	623	0689	B	0	0	0	0	0	0	0	0	0	182	182	47	229
METZTITLÁN	248	0690	B	0	0	0	0	0	0	0	0	0	137	137	4	141
METZTITLÁN	486	0691	B	0	0	0	0	0	0	0	0	0	146	146	46	192
METZTITLÁN	250	0692	B	0	0	0	0	0	0	0	0	0	143	143	18	161
METZTITLÁN	525	0693	B	0	0	0	0	0	0	0	0	0	165	165	27	192
METZTITLÁN	555	0694	B	0	0	0	0	0	0	0	0	0	201	201	14	215
METZTITLÁN	697	0695	B	0	0	0	0	0	0	0	0	0	147	147	39	186
METZTITLÁN	144	0696	B	0	0	0	0	0	0	0	0	0	115	115	5	120
METZTITLÁN	406	0697	B	0	0	0	0	0	0	0	0	0	133	133	15	148
METZTITLÁN	407	0697	C1	0	0	0	0	0	0	0	0	0	138	138	19	157
METZTITLÁN	475	0698	B	0	0	0	0	0	0	0	0	0	170	170	38	208
METZTITLÁN	138	0699	B	0	0	0	0	0	0	0	0	0	108	108	4	112
TOTAL METZTITLÁN	13520			0	0	0	0	0	0	0	0	0	5249	5249	587	5836
MINERAL DEL CHICO	546	0700	B	56	223	75	0	0	0	0	0	0	0	354	11	365
MINERAL DEL CHICO	84	0701	B	2	26	22	0	0	0	0	0	0	0	50	5	55
MINERAL DEL CHICO	258	0702	B	4	38	97	0	0	0	0	0	0	0	139	21	160
MINERAL DEL CHICO	83	0703	B	2	36	17	0	0	0	0	0	0	0	55	3	58
MINERAL DEL CHICO	540	0704	B	3	275	63	0	0	0	0	0	0	0	341	33	374
MINERAL DEL CHICO	540	0704	C1	12	270	80	0	0	0	0	0	0	0	362	9	371
MINERAL DEL CHICO	105	0705	B	5	54	12	0	0	0	0	0	0	0	71	8	79
MINERAL DEL CHICO	78	0706	B	4	29	21	0	0	0	0	0	0	0	54	1	55
MINERAL DEL CHICO	182	0707	B	1	75	37	0	0	0	0	0	0	0	113	69	182
MINERAL DEL CHICO	361	0708	B	6	181	39	0	0	0	0	0	0	0	226	28	254
MINERAL DEL CHICO	93	0709	B	1	50	15	0	0	0	0	0	0	0	66	27	93
MINERAL DEL CHICO	505	0710	B	32	136	142	0	0	0	0	0	0	0	310	7	317
MINERAL DEL CHICO	505	0710	C1	41	157	122	0	0	0	0	0	0	0	320	4	324
MINERAL DEL CHICO	190	0711	B	1	46	45	0	0	0	0	0	0	0	92	31	123
MINERAL DEL CHICO	598	0712	B	16	183	192	0	0	0	0	0	0	0	391	7	398
TOTAL MINERAL DEL CHICO	4668			186	1779	979	0	0	0	0	0	0	2944	264	3208	
MINERAL DEL MONTE	739	0713	B	136	178	21	20	0	0	0	0	0	0	355	14	369
MINERAL DEL MONTE	465	0714	B	91	86	12	36	0	0	0	0	0	0	225	0	225
MINERAL DEL MONTE	465	0714	C1	120	82	11	22	0	0	0	0	0	0	235	5	240
MINERAL DEL MONTE	544	0715	B	68	163	14	32	0	0	0	0	0	0	277	0	277
MINERAL DEL MONTE	544	0715	C1	76	152	9	40	0	0	0	0	0	0	277	0	277










RESULTADOS ELECTORALES AYUNTAMIENTOS 2002

Nombre	Lista Nominal	Casilla	Tipo Casilla										Votos Validos	Votos Nulos	Votos Totales
MINERAL DEL MONTE	534	0716	B	96	129	14	37	0	0	0	0	0	276	3	279
MINERAL DEL MONTE	534	0716	C1	115	136	12	33	0	0	0	0	0	296	7	303
MINERAL DEL MONTE	400	0717	B	85	119	8	25	0	0	0	0	0	237	3	240
MINERAL DEL MONTE	401	0717	C1	84	117	10	17	0	0	0	0	0	228	6	234
MINERAL DEL MONTE	472	0718	B	56	114	27	15	0	0	0	0	0	212	9	221
MINERAL DEL MONTE	472	0718	C1	52	76	29	11	0	0	0	0	0	168	57	225
MINERAL DEL MONTE	431	0719	B	72	81	20	9	0	0	0	0	0	182	4	186
MINERAL DEL MONTE	432	0719	C1	60	91	31	22	0	0	0	0	0	204	4	208
MINERAL DEL MONTE	683	0720	B	106	194	15	26	0	0	0	0	0	341	9	350
MINERAL DEL MONTE	683	0720	C1	125	179	22	25	0	0	0	0	0	351	8	359
MINERAL DEL MONTE	376	0721	B	94	101	15	17	0	0	0	0	0	227	5	232
MINERAL DEL MONTE	166	0722	B	47	48	5	3	0	0	0	0	0	103	7	110
MINERAL DEL MONTE	707	0723	B	94	179	10	111	0	0	0	0	0	394	12	406
MINERAL DEL MONTE	164	0724	B	10	16	0	73	0	0	0	0	0	99	4	103
TOTAL MINERAL DEL MONTE	9212			1587	2241	285	574	0	0	0	0	0	4687	157	4844
MINERAL DE LA REFORMA	619	0725	B	102	114	12	1	0	1	0	1	0	231	1	232
MINERAL DE LA REFORMA	619	0725	C1	79	147	21	1	0	1	0	3	0	252	0	252
MINERAL DE LA REFORMA	620	0725	C2	66	121	11	3	0	3	0	0	0	204	8	212
MINERAL DE LA REFORMA	620	0725	C3	80	112	18	4	0	0	0	1	0	215	10	225
MINERAL DE LA REFORMA	728	0726	B	156	165	65	6	0	4	0	0	0	396	13	409
MINERAL DE LA REFORMA	729	0726	C1	157	162	95	5	0	3	0	3	0	425	78	503
MINERAL DE LA REFORMA	690	0727	B	85	171	12	2	0	4	0	2	0	276	2	278
MINERAL DE LA REFORMA	691	0727	C1	83	122	16	4	0	2	0	0	0	227	8	235
MINERAL DE LA REFORMA	691	0727	C2	81	156	18	3	0	4	0	1	0	263	5	268
MINERAL DE LA REFORMA	586	0728	B	54	132	47	1	0	6	0	0	0	240	4	244
MINERAL DE LA REFORMA	586	0728	C1	49	139	27	2	0	3	0	2	0	222	15	237
MINERAL DE LA REFORMA	586	0728	C2	63	145	33	5	0	5	0	2	0	253	7	260
MINERAL DE LA REFORMA	559	0729	B	75	124	56	6	0	3	0	1	0	265	7	272
MINERAL DE LA REFORMA	560	0729	C1	71	133	32	6	0	2	0	3	0	247	1	248
MINERAL DE LA REFORMA	560	0729	C2	57	105	26	4	0	5	0	0	0	197	16	213
MINERAL DE LA REFORMA	384	0730	B	56	113	26	6	0	2	0	1	0	204	2	206
MINERAL DE LA REFORMA	385	0730	C1	43	113	23	4	0	1	0	0	0	184	5	189
MINERAL DE LA REFORMA	669	0731	B	88	101	24	4	0	0	0	2	0	219	4	223
MINERAL DE LA REFORMA	669	0731	C1	105	74	25	2	0	1	0	3	0	210	8	218
MINERAL DE LA REFORMA	669	0731	C2	78	87	18	5	0	2	0	2	0	192	4	196
MINERAL DE LA REFORMA	669	0731	C3	91	85	15	5	0	0	0	2	0	198	7	205
MINERAL DE LA REFORMA	670	0731	C4	99	87	27	1	0	1	0	1	0	216	1	217
MINERAL DE LA REFORMA	670	0731	C5	96	80	10	7	0	0	0	3	0	196	7	203
MINERAL DE LA REFORMA	501	0732	B	69	97	22	2	0	1	0	2	0	193	6	199
MINERAL DE LA REFORMA	501	0732	C1	81	91	21	3	0	1	0	8	0	205	2	207
MINERAL DE LA REFORMA	502	0732	C2	88	72	19	0	0	0	0	3	0	182	4	186










RESULTADOS ELECTORALES AYUNTAMIENTOS 2002

Nombre	Lista Nominal	Casilla	Tipo Casilla										Votos Validos	Votos Nulos	Votos Totales
MINERAL DE LA REFORMA	381	0733	B	66	74	9	1	0	0	0	3	0	153	2	155
MINERAL DE LA REFORMA	381	0733	C1	54	89	19	6	0	1	0	4	0	173	0	173
MINERAL DE LA REFORMA	625	0734	B	95	116	14	9	0	1	0	5	0	240	10	250
MINERAL DE LA REFORMA	625	0734	C1	97	113	21	6	0	0	0	3	0	240	5	245
MINERAL DE LA REFORMA	402	0735	B	75	102	23	3	0	0	0	2	0	205	4	209
MINERAL DE LA REFORMA	402	0735	C1	61	88	25	4	0	0	0	2	0	180	3	183
MINERAL DE LA REFORMA	563	0736	B	99	105	17	0	0	2	0	10	0	233	9	242
MINERAL DE LA REFORMA	563	0736	C1	100	114	24	2	0	0	0	6	0	246	8	254
MINERAL DE LA REFORMA	544	0737	B	78	83	17	3	0	1	0	2	0	184	3	187
MINERAL DE LA REFORMA	545	0737	C1	65	89	20	3	0	0	0	2	0	179	7	186
MINERAL DE LA REFORMA	545	0737	C2	68	79	31	6	0	6	0	0	0	190	4	194
MINERAL DE LA REFORMA	377	0738	B	49	74	21	2	0	1	0	11	0	158	0	158
MINERAL DE LA REFORMA	378	0738	C1	48	78	28	1	0	1	0	16	0	172	6	178
MINERAL DE LA REFORMA	678	0739	B	78	88	14	4	0	0	0	2	0	186	2	188
MINERAL DE LA REFORMA	678	0739	C1	81	97	17	2	0	0	0	3	0	200	0	200
MINERAL DE LA REFORMA	678	0739	C2	80	123	15	7	0	2	0	4	0	231	2	233
MINERAL DE LA REFORMA	679	0739	C3	55	87	18	2	0	0	0	4	0	166	3	169
MINERAL DE LA REFORMA	679	0739	C4	59	76	28	4	0	0	0	2	0	169	2	171
MINERAL DE LA REFORMA	679	0739	C5	54	84	15	6	0	0	0	1	0	160	2	162
MINERAL DE LA REFORMA	420	0740	B	60	118	16	2	0	2	0	2	0	200	8	208
MINERAL DE LA REFORMA	421	0740	C1	45	123	16	2	0	0	0	0	0	186	4	190
MINERAL DE LA REFORMA	683	0741	B	109	156	24	5	0	1	0	2	0	297	13	310
MINERAL DE LA REFORMA	726	0742	B	135	127	32	8	0	3	0	2	0	307	12	319
MINERAL DE LA REFORMA	727	0742	C1	103	172	36	8	0	0	0	1	0	320	11	331
TOTAL MINERAL DE LA REFORMA	29112			3966	5503	1219	188	0	76	0	135	0	11087	345	11432
MIXQUIAHUALA DE JUÁREZ	574	0743	B	43	75	122	0	0	0	13	0	0	253	6	259
MIXQUIAHUALA DE JUÁREZ	574	0743	C1	47	68	149	0	0	0	16	0	0	280	10	290
MIXQUIAHUALA DE JUÁREZ	574	0743	C2	40	79	146	0	0	0	8	0	0	273	5	278
MIXQUIAHUALA DE JUÁREZ	506	0744	B	42	92	104	0	0	0	7	0	0	245	5	250
MIXQUIAHUALA DE JUÁREZ	506	0744	C1	25	89	113	0	0	0	8	0	0	235	5	240
MIXQUIAHUALA DE JUÁREZ	507	0744	C2	34	83	119	0	0	0	1	0	0	237	6	243
MIXQUIAHUALA DE JUÁREZ	639	0745	B	47	103	91	0	0	0	18	0	0	259	9	268
MIXQUIAHUALA DE JUÁREZ	639	0745	C1	47	116	122	0	0	0	16	0	0	301	10	311
MIXQUIAHUALA DE JUÁREZ	614	0746	B	36	132	54	0	0	0	35	0	0	257	3	260
MIXQUIAHUALA DE JUÁREZ	614	0746	C1	28	90	67	0	0	0	45	0	0	230	3	233
MIXQUIAHUALA DE JUÁREZ	454	0747	B	20	88	61	0	0	0	9	0	0	178	10	188
MIXQUIAHUALA DE JUÁREZ	454	0747	C1	34	70	75	0	0	0	7	0	0	186	10	196
MIXQUIAHUALA DE JUÁREZ	726	0748	B	48	138	107	0	0	0	25	0	0	318	12	330
MIXQUIAHUALA DE JUÁREZ	726	0748	C1	56	143	88	0	0	0	20	0	0	307	15	322
MIXQUIAHUALA DE JUÁREZ	694	0749	B	60	121	127	0	0	0	21	0	0	329	6	335
MIXQUIAHUALA DE JUÁREZ	694	0749	C1	52	125	98	0	0	0	26	0	0	301	7	308










RESULTADOS ELECTORALES AYUNTAMIENTOS 2002

Nombre	Lista Nominal	Casilla	Tipo Casilla										Votos Validos	Votos Nulos	Votos Totales
MIXQUIAHUALA DE JUÁREZ	562	0750	B	24	109	115	0	0	0	9	0	0	257	5	262
MIXQUIAHUALA DE JUÁREZ	563	0750	C1	24	82	111	0	0	0	11	0	0	228	8	236
MIXQUIAHUALA DE JUÁREZ	563	0750	C2	36	99	102	0	0	0	7	0	0	244	10	254
MIXQUIAHUALA DE JUÁREZ	531	0751	B	18	102	84	0	0	0	12	0	0	216	7	223
MIXQUIAHUALA DE JUÁREZ	531	0751	C1	20	115	91	0	0	0	4	0	0	230	7	237
MIXQUIAHUALA DE JUÁREZ	532	0751	C2	18	115	81	0	0	0	8	0	0	222	6	228
MIXQUIAHUALA DE JUÁREZ	525	0752	B	32	62	94	0	0	0	6	0	0	194	3	197
MIXQUIAHUALA DE JUÁREZ	525	0752	C1	40	69	96	0	0	0	9	0	0	214	7	221
MIXQUIAHUALA DE JUÁREZ	666	0753	B	38	100	117	0	0	0	31	0	0	286	10	296
MIXQUIAHUALA DE JUÁREZ	666	0753	C1	33	106	139	0	0	0	35	0	0	313	7	320
MIXQUIAHUALA DE JUÁREZ	456	0754	B	7	138	5	0	0	0	5	0	0	155	4	159
MIXQUIAHUALA DE JUÁREZ	550	0755	B	25	143	56	0	0	0	41	0	0	265	6	271
MIXQUIAHUALA DE JUÁREZ	555	0756	B	27	103	89	0	0	0	2	0	0	221	11	232
MIXQUIAHUALA DE JUÁREZ	555	0756	C1	34	96	72	0	0	0	4	0	0	206	23	229
MIXQUIAHUALA DE JUÁREZ	427	0757	B	11	84	51	0	0	0	12	0	0	158	6	164
MIXQUIAHUALA DE JUÁREZ	428	0757	C1	15	74	41	0	0	0	8	0	0	138	7	145
MIXQUIAHUALA DE JUÁREZ	452	0758	B	19	124	15	0	0	0	2	0	0	160	36	196
MIXQUIAHUALA DE JUÁREZ	452	0758	C1	13	118	37	0	0	0	7	0	0	175	4	179
MIXQUIAHUALA DE JUÁREZ	598	0759	B	14	125	26	0	0	0	3	0	0	168	8	176
MIXQUIAHUALA DE JUÁREZ	599	0759	C1	16	107	33	0	0	0	4	0	0	160	4	164
MIXQUIAHUALA DE JUÁREZ	440	0760	B	18	115	23	0	0	0	1	0	0	157	7	164
MIXQUIAHUALA DE JUÁREZ	745	0761	B	28	190	67	0	0	0	12	0	0	297	9	306
MIXQUIAHUALA DE JUÁREZ	746	0761	C1	14	167	43	0	0	0	6	0	0	230	3	233
MIXQUIAHUALA DE JUÁREZ	604	0762	B	10	140	105	0	0	0	5	0	0	260	5	265
MIXQUIAHUALA DE JUÁREZ	653	0763	B	36	145	91	0	0	0	9	0	0	281	6	287
MIXQUIAHUALA DE JUÁREZ	270	0764	B	6	119	28	0	0	0	0	0	0	153	1	154
TOTAL MIXQUIAHUALA DE JUÁREZ	23689			1235	4559	3455	0	0	0	528	0	0	9777	332	10109
MOLANGO DE ESCAMILLA	697	0765	B	0	0	0	249	0	0	0	0	215	464	14	478
MOLANGO DE ESCAMILLA	697	0765	C1	0	0	0	245	0	0	0	0	216	461	15	476
MOLANGO DE ESCAMILLA	648	0766	B	0	0	0	182	0	0	0	0	222	404	11	415
MOLANGO DE ESCAMILLA	648	0766	C1	0	0	0	159	0	0	0	0	234	393	10	403
MOLANGO DE ESCAMILLA	306	0767	B	0	0	0	105	0	0	0	0	130	235	7	242
MOLANGO DE ESCAMILLA	344	0768	B	0	0	0	106	0	0	0	0	130	236	13	249
MOLANGO DE ESCAMILLA	421	0769	B	0	0	0	128	0	0	0	0	141	269	16	285
MOLANGO DE ESCAMILLA	151	0770	B	0	0	0	58	0	0	0	0	51	109	1	110
MOLANGO DE ESCAMILLA	311	0771	B	0	0	0	78	0	0	0	0	123	201	7	208
MOLANGO DE ESCAMILLA	404	0772	B	0	0	0	89	0	0	0	0	138	227	0	227
MOLANGO DE ESCAMILLA	378	0773	B	0	0	0	179	0	0	0	0	80	259	13	272
MOLANGO DE ESCAMILLA	194	0774	B	0	0	0	73	0	0	0	0	49	122	4	126
MOLANGO DE ESCAMILLA	202	0775	B	0	0	0	100	0	0	0	0	55	155	9	164
MOLANGO DE ESCAMILLA	200	0776	B	0	0	0	72	0	0	0	0	59	131	5	136










RESULTADOS ELECTORALES AYUNTAMIENTOS 2002

Nombre	Lista Nominal	Casilla	Tipo Casilla										Votos Validos	Votos Nulos	Votos Totales
MOLANGO DE ESCAMILLA	187	0777	B	0	0	0	83	0	0	0	0	48	131	7	138
MOLANGO DE ESCAMILLA	248	0778	B	0	0	0	86	0	0	0	0	71	157	5	162
MOLANGO DE ESCAMILLA	427	0779	B	0	0	0	84	0	0	0	0	156	240	9	249
TOTAL MOLANGO DE ESCAMILLA	6463			0	0	0	2076	0	0	0	0	2118	4194	146	4340
NICOLÁS FLORES	557	0780	B	33	284	0	0	0	0	0	0	0	317	27	344
NICOLÁS FLORES	179	0781	B	14	79	0	0	0	0	0	0	0	93	9	102
NICOLÁS FLORES	216	0782	B	29	40	0	0	0	0	0	0	0	69	48	117
NICOLÁS FLORES	120	0783	B	20	61	0	0	0	0	0	0	0	81	1	82
NICOLÁS FLORES	217	0784	B	26	109	0	0	0	0	0	0	0	135	7	142
NICOLÁS FLORES	145	0785	B	7	75	0	0	0	0	0	0	0	82	7	89
NICOLÁS FLORES	120	0786	B	33	33	0	0	0	0	0	0	0	66	8	74
NICOLÁS FLORES	86	0787	B	12	35	0	0	0	0	0	0	0	47	1	48
NICOLÁS FLORES	249	0788	B	15	111	0	0	0	0	0	0	0	126	17	143
NICOLÁS FLORES	129	0789	B	36	31	0	0	0	0	0	0	0	67	9	76
NICOLÁS FLORES	193	0790	B	41	64	0	0	0	0	0	0	0	105	10	115
NICOLÁS FLORES	128	0791	B	15	54	0	0	0	0	0	0	0	69	6	75
NICOLÁS FLORES	86	0792	B	13	34	0	0	0	0	0	0	0	47	2	49
NICOLÁS FLORES	229	0793	B	27	45	0	0	0	0	0	0	0	72	36	108
NICOLÁS FLORES	63	0794	B	1	50	0	0	0	0	0	0	0	51	1	52
NICOLÁS FLORES	263	0795	B	11	138	0	0	0	0	0	0	0	149	18	167
NICOLÁS FLORES	210	0796	B	16	100	0	0	0	0	0	0	0	116	17	133
NICOLÁS FLORES	160	0797	B	38	50	0	0	0	0	0	0	0	88	17	105
NICOLÁS FLORES	111	0798	B	13	37	0	0	0	0	0	0	0	50	19	69
NICOLÁS FLORES	270	0799	B	7	137	0	0	0	0	0	0	0	144	15	159
NICOLÁS FLORES	208	0800	B	3	61	0	0	0	0	0	0	0	64	35	99
NICOLÁS FLORES	120	0801	B	6	32	0	0	0	0	0	0	0	38	17	55
TOTAL NICOLÁS FLORES	4059			416	1660	0	0	0	0	0	0	0	2076	327	2403
NOPALA DE VILLAGRÁN	684	0802	B	163	167	83	9	45	0	0	0	0	467	9	476
NOPALA DE VILLAGRÁN	684	0802	C1	183	120	117	6	44	0	0	0	0	470	7	477
NOPALA DE VILLAGRÁN	684	0802	C2	190	126	90	6	45	0	0	0	0	457	7	464
NOPALA DE VILLAGRÁN	715	0803	B	128	57	124	43	78	0	0	0	0	430	8	438
NOPALA DE VILLAGRÁN	715	0803	C1	147	67	94	63	79	0	0	0	0	450	20	470
NOPALA DE VILLAGRÁN	669	0804	B	94	152	92	12	56	0	0	0	0	406	10	416
NOPALA DE VILLAGRÁN	710	0805	B	123	102	188	16	38	0	0	0	0	467	12	479
NOPALA DE VILLAGRÁN	491	0806	B	210	59	63	2	23	0	0	0	0	357	10	367
NOPALA DE VILLAGRÁN	491	0806	C1	211	67	58	4	20	0	0	0	0	360	7	367
NOPALA DE VILLAGRÁN	700	0807	B	256	49	75	2	64	0	0	0	0	446	13	459
NOPALA DE VILLAGRÁN	701	0807	C1	313	74	75	1	50	0	0	0	0	513	8	521
NOPALA DE VILLAGRÁN	529	0808	B	104	64	16	4	108	0	0	0	0	296	11	307
NOPALA DE VILLAGRÁN	496	0809	B	104	100	71	5	54	0	0	0	0	334	7	341










RESULTADOS ELECTORALES AYUNTAMIENTOS 2002

Nombre	Lista Nominal	Casilla	Tipo Casilla										Votos Validos	Votos Nulos	Votos Totales
NOPALA DE VILLAGRÁN	669	0810	B	113	146	169	7	20	0	0	0	0	455	9	464
NOPALA DE VILLAGRÁN	526	0811	B	97	95	74	5	45	0	0	0	0	316	10	326
TOTAL NOPALA DE VILLAGRÁN	9464			2436	1445	1389	185	769	0	0	0	0	6224	148	6372
OMITLÁN DE JUÁREZ	699	0812	B	348	121	0	0	0	2	0	0	0	471	5	476
OMITLÁN DE JUÁREZ	700	0812	C1	318	120	0	0	0	0	0	0	0	438	12	450
OMITLÁN DE JUÁREZ	740	0813	B	317	150	0	0	0	3	0	0	0	470	12	482
OMITLÁN DE JUÁREZ	303	0814	B	98	103	0	0	0	1	0	0	0	202	3	205
OMITLÁN DE JUÁREZ	369	0815	B	118	104	0	0	0	0	0	0	0	222	9	231
OMITLÁN DE JUÁREZ	511	0816	B	142	165	0	0	0	3	0	0	0	310	8	318
OMITLÁN DE JUÁREZ	481	0817	B	165	98	0	0	0	0	0	0	0	263	16	279
OMITLÁN DE JUÁREZ	718	0818	B	308	74	0	0	0	5	0	0	0	387	21	408
OMITLÁN DE JUÁREZ	432	0819	B	113	145	0	0	0	2	0	0	0	260	11	271
OMITLÁN DE JUÁREZ	279	0820	B	64	89	0	0	0	4	0	0	0	157	9	166
OMITLÁN DE JUÁREZ	164	0821	B	82	15	0	0	0	0	0	0	0	97	3	100
TOTAL OMITLÁN DE JUÁREZ	5396			2073	1184	0	0	0	20	0	0	0	3277	109	3386
PACULA	489	0822	B	132	110	0	0	0	0	0	0	0	242	8	250
PACULA	472	0823	B	71	212	0	0	0	0	0	0	0	283	9	292
PACULA	741	0824	B	334	165	0	0	0	0	0	0	0	499	14	513
PACULA	354	0825	B	137	66	0	0	0	0	0	0	0	203	6	209
PACULA	248	0826	B	55	100	0	0	0	0	0	0	0	155	0	155
PACULA	216	0827	B	88	55	0	0	0	0	0	0	0	143	1	144
PACULA	265	0828	B	101	68	0	0	0	0	0	0	0	169	0	169
PACULA	376	0829	B	128	91	0	0	0	0	0	0	0	219	12	231
PACULA	164	0830	B	55	53	0	0	0	0	0	0	0	108	4	112
PACULA	298	0831	B	36	155	0	0	0	0	0	0	0	191	11	202
TOTAL PACULA	3623			1137	1075	0	0	0	0	0	0	0	2212	65	2277
PACHUCA DE SOTO	409	0837	C1	63	93	6	6	0	0	4	2	0	174	0	174
PACHUCA DE SOTO	338	0838	B	73	76	14	3	0	1	4	0	0	171	6	177
PACHUCA DE SOTO	646	0839	B	125	146	5	1	0	0	4	2	0	283	8	291
PACHUCA DE SOTO	438	0840	B	47	127	14	1	0	2	1	0	0	192	0	192
PACHUCA DE SOTO	439	0840	C1	64	117	8	3	0	1	0	0	0	193	4	197
PACHUCA DE SOTO	634	0841	B	95	157	9	3	0	0	5	0	0	269	4	273
PACHUCA DE SOTO	386	0842	B	81	70	15	3	0	0	3	1	0	173	0	173
PACHUCA DE SOTO	387	0842	C1	77	83	13	2	0	0	3	0	0	178	6	184
PACHUCA DE SOTO	490	0843	B	83	96	12	2	0	1	2	1	0	197	5	202
PACHUCA DE SOTO	491	0843	C1	102	98	11	5	0	2	0	1	0	219	7	226
PACHUCA DE SOTO	466	0844	B	58	123	5	5	0	1	5	1	0	198	4	202
PACHUCA DE SOTO	466	0844	C1	56	100	6	6	0	0	4	0	0	172	3	175
PACHUCA DE SOTO	564	0845	B	98	107	9	4	0	0	1	0	0	219	9	228










RESULTADOS ELECTORALES AYUNTAMIENTOS 2002

Nombre	Lista Nominal	Casilla	Tipo Casilla										Votos Validos	Votos Nulos	Votos Totales
PACHUCA DE SOTO	435	0846	B	70	137	12	3	0	1	4	0	0	227	4	231
PACHUCA DE SOTO	435	0846	C1	81	106	6	3	0	0	2	0	0	198	4	202
PACHUCA DE SOTO	473	0847	B	73	133	4	4	0	0	5	1	0	220	3	223
PACHUCA DE SOTO	473	0847	C1	57	127	5	4	0	0	1	0	0	194	9	203
PACHUCA DE SOTO	507	0848	B	58	125	12	0	0	0	7	0	0	202	7	209
PACHUCA DE SOTO	507	0848	C1	61	118	12	5	0	1	6	2	0	205	11	216
PACHUCA DE SOTO	508	0848	C2	72	122	13	3	0	0	8	3	0	221	2	223
PACHUCA DE SOTO	555	0849	B	50	194	20	2	0	2	4	1	0	273	4	277
PACHUCA DE SOTO	685	0850	B	151	171	20	8	0	7	4	2	0	363	3	366
PACHUCA DE SOTO	686	0850	C1	171	172	13	1	0	6	3	1	0	367	8	375
PACHUCA DE SOTO	587	0851	B	140	153	21	6	0	3	3	0	0	326	5	331
PACHUCA DE SOTO	588	0851	C1	134	154	20	4	0	1	4	1	0	318	0	318
PACHUCA DE SOTO	632	0852	B	62	191	11	5	0	2	2	0	0	273	9	282
PACHUCA DE SOTO	632	0852	C1	58	182	11	4	0	0	4	0	0	259	7	266
PACHUCA DE SOTO	633	0852	C2	69	172	8	7	0	0	2	0	0	258	10	268
PACHUCA DE SOTO	572	0853	B	102	124	9	2	0	0	8	1	0	246	5	251
PACHUCA DE SOTO	573	0853	C1	103	143	11	3	0	0	9	0	0	269	8	277
PACHUCA DE SOTO	512	0854	B	103	111	10	2	0	0	4	0	0	230	5	235
PACHUCA DE SOTO	513	0854	C1	103	120	8	2	0	0	5	0	0	238	5	243
PACHUCA DE SOTO	513	0854	C2	100	113	16	3	0	0	2	0	0	234	6	240
PACHUCA DE SOTO	514	0855	B	99	122	11	2	0	2	8	1	0	245	7	252
PACHUCA DE SOTO	514	0855	C1	90	109	5	6	0	1	1	0	0	212	4	216
PACHUCA DE SOTO	514	0855	C2	109	124	8	1	0	0	9	0	0	251	7	258
PACHUCA DE SOTO	510	0856	B	84	146	5	6	0	0	4	2	0	247	7	254
PACHUCA DE SOTO	511	0856	C1	69	130	8	8	0	2	6	1	0	224	8	232
PACHUCA DE SOTO	511	0856	C2	94	115	8	2	0	0	3	1	0	223	3	226
PACHUCA DE SOTO	602	0857	B	82	136	20	1	0	0	3	0	0	242	1	243
PACHUCA DE SOTO	603	0857	C1	80	140	10	5	0	0	11	0	0	246	8	254
PACHUCA DE SOTO	736	0858	B	130	198	9	5	0	0	8	1	0	351	5	356
PACHUCA DE SOTO	694	0859	B	123	160	10	7	0	3	2	2	0	307	7	314
PACHUCA DE SOTO	512	0860	B	114	114	11	7	0	1	5	1	0	253	3	256
PACHUCA DE SOTO	513	0860	C1	97	101	9	6	0	0	3	1	0	217	7	224
PACHUCA DE SOTO	725	0861	B	154	154	15	8	0	1	7	0	0	339	6	345
PACHUCA DE SOTO	742	0862	B	149	166	14	4	0	0	3	0	0	336	7	343
PACHUCA DE SOTO	565	0863	B	62	129	7	0	0	1	11	0	0	210	7	217
PACHUCA DE SOTO	565	0863	C1	96	113	8	2	0	0	2	0	0	221	3	224
PACHUCA DE SOTO	566	0863	C2	72	145	8	2	0	0	3	0	0	230	4	234
PACHUCA DE SOTO	598	0864	B	84	154	21	4	0	3	9	1	0	276	7	283
PACHUCA DE SOTO	517	0865	B	75	112	11	5	0	6	2	5	0	216	3	219
PACHUCA DE SOTO	517	0865	C1	85	115	8	1	0	0	2	2	0	213	4	217
PACHUCA DE SOTO	536	0866	B	78	102	13	1	0	2	1	0	0	197	3	200
PACHUCA DE SOTO	537	0866	C1	97	109	13	6	0	5	2	0	0	232	4	236










RESULTADOS ELECTORALES AYUNTAMIENTOS 2002

Nombre	Lista Nominal	Casilla	Tipo Casilla										Votos Validos	Votos Nulos	Votos Totales
PACHUCA DE SOTO	621	0867	B	100	155	6	2	0	1	0	0	0	264	5	269
PACHUCA DE SOTO	621	0867	C1	80	153	10	5	0	0	4	0	0	252	4	256
PACHUCA DE SOTO	583	0868	B	80	123	6	2	0	1	4	0	0	216	5	221
PACHUCA DE SOTO	583	0868	C1	66	166	6	2	0	1	3	1	0	245	9	254
PACHUCA DE SOTO	722	0869	B	133	179	13	3	0	0	4	1	0	333	2	335
PACHUCA DE SOTO	722	0870	B	106	174	15	6	0	0	4	2	0	307	9	316
PACHUCA DE SOTO	526	0871	B	110	116	11	3	0	0	2	0	0	242	4	246
PACHUCA DE SOTO	527	0871	C1	79	150	12	5	0	0	3	1	0	250	4	254
PACHUCA DE SOTO	375	0872	B	75	74	7	1	0	0	1	0	0	158	8	166
PACHUCA DE SOTO	376	0872	C1	69	111	8	2	0	0	5	0	0	195	1	196
PACHUCA DE SOTO	582	0873	B	127	154	11	5	0	0	3	1	0	301	3	304
PACHUCA DE SOTO	582	0873	C1	152	145	9	4	0	0	4	1	0	315	8	323
PACHUCA DE SOTO	444	0874	B	68	119	16	1	0	2	1	0	0	207	7	214
PACHUCA DE SOTO	445	0874	C1	89	119	9	5	0	1	3	1	0	227	4	231
PACHUCA DE SOTO	463	0875	B	83	147	9	1	0	0	3	0	0	243	3	246
PACHUCA DE SOTO	464	0875	C1	81	135	9	4	0	0	7	0	0	236	5	241
PACHUCA DE SOTO	700	0876	B	141	153	10	5	0	0	5	1	0	315	5	320
PACHUCA DE SOTO	700	0876	C1	158	152	18	1	0	1	0	2	0	332	3	335
PACHUCA DE SOTO	505	0877	B	83	130	18	12	0	2	1	6	0	252	13	265
PACHUCA DE SOTO	505	0877	C1	59	116	16	6	0	1	4	15	0	217	6	223
PACHUCA DE SOTO	550	0878	B	111	119	14	2	0	1	2	0	0	249	2	251
PACHUCA DE SOTO	550	0878	C1	113	138	14	4	0	3	4	0	0	276	5	281
PACHUCA DE SOTO	551	0878	C2	94	149	13	5	0	1	1	0	0	263	8	271
PACHUCA DE SOTO	587	0879	B	79	132	7	8	0	1	3	2	0	232	2	234
PACHUCA DE SOTO	588	0879	C1	86	140	13	6	0	1	4	1	0	251	7	258
PACHUCA DE SOTO	588	0879	C2	94	120	16	8	0	1	2	1	0	242	1	243
PACHUCA DE SOTO	588	0879	C3	81	126	12	4	0	1	4	0	0	228	8	236
PACHUCA DE SOTO	726	0880	B	97	164	11	7	0	1	8	1	0	289	3	292
PACHUCA DE SOTO	726	0880	C1	116	150	19	3	0	0	3	0	0	291	4	295
PACHUCA DE SOTO	726	0880	C2	97	153	11	4	0	0	3	0	0	268	30	298
PACHUCA DE SOTO	726	0880	C3	135	166	15	4	0	1	2	1	0	324	6	330
PACHUCA DE SOTO	726	0880	C4	136	147	17	3	0	1	2	0	0	306	6	312
PACHUCA DE SOTO	726	0880	C5	102	125	17	5	0	0	1	1	0	251	5	256
PACHUCA DE SOTO	463	0881	B	88	121	5	5	0	0	6	1	0	226	3	229
PACHUCA DE SOTO	464	0881	C1	93	126	9	4	0	1	1	0	0	234	4	238
PACHUCA DE SOTO	491	0882	B	107	134	17	2	0	0	5	0	0	265	5	270
PACHUCA DE SOTO	491	0882	C1	94	130	11	3	0	1	2	0	0	241	4	245
PACHUCA DE SOTO	735	0883	B	131	160	17	2	0	0	3	2	0	315	5	320
PACHUCA DE SOTO	389	0884	B	111	99	10	5	0	1	2	1	0	229	3	232
PACHUCA DE SOTO	390	0884	C1	86	127	13	2	0	2	4	0	0	234	2	236
PACHUCA DE SOTO	572	0885	B	125	150	26	4	0	2	5	0	0	312	6	318
PACHUCA DE SOTO	572	0885	C1	122	157	20	2	0	0	3	2	0	306	4	310










RESULTADOS ELECTORALES AYUNTAMIENTOS 2002

Nombre	Lista Nominal	Casilla	Tipo Casilla										Votos Validos	Votos Nulos	Votos Totales
PACHUCA DE SOTO	709	0886	B	144	183	20	7	0	1	10	1	0	366	7	373
PACHUCA DE SOTO	639	0887	B	132	159	20	4	0	1	3	1	0	320	10	330
PACHUCA DE SOTO	639	0887	C1	144	150	13	7	0	1	1	3	0	319	5	324
PACHUCA DE SOTO	554	0888	B	133	123	21	5	0	0	9	1	0	292	5	297
PACHUCA DE SOTO	555	0888	C1	139	142	17	8	0	0	3	1	0	310	6	316
PACHUCA DE SOTO	391	0889	B	87	100	10	2	0	1	3	0	0	203	2	205
PACHUCA DE SOTO	392	0889	C1	92	103	9	3	0	0	1	0	0	208	8	216
PACHUCA DE SOTO	494	0890	B	128	120	23	5	0	4	4	0	0	284	6	290
PACHUCA DE SOTO	494	0890	C1	124	109	23	7	0	0	4	1	0	268	6	274
PACHUCA DE SOTO	481	0891	B	95	119	13	0	0	1	1	1	0	230	1	231
PACHUCA DE SOTO	482	0891	C1	114	114	13	3	0	1	2	1	0	248	3	251
PACHUCA DE SOTO	651	0892	B	123	188	17	8	0	1	4	0	0	341	12	353
PACHUCA DE SOTO	397	0893	B	107	104	10	1	0	1	4	1	0	228	0	228
PACHUCA DE SOTO	429	0894	B	99	117	17	2	0	3	3	2	0	243	5	248
PACHUCA DE SOTO	429	0894	C1	111	122	10	3	0	1	1	1	0	249	3	252
PACHUCA DE SOTO	524	0895	B	69	127	13	2	0	2	1	3	0	217	5	222
PACHUCA DE SOTO	524	0895	C1	88	138	13	9	0	1	0	1	0	250	0	250
PACHUCA DE SOTO	537	0896	B	137	132	11	2	0	0	3	3	0	288	1	289
PACHUCA DE SOTO	537	0896	C1	113	136	16	2	0	0	3	5	0	275	8	283
PACHUCA DE SOTO	660	0897	B	109	159	16	3	0	0	4	0	0	291	0	291
PACHUCA DE SOTO	661	0897	C1	109	139	16	4	0	2	5	4	0	279	11	290
PACHUCA DE SOTO	710	0898	B	149	149	12	6	0	3	3	1	0	323	5	328
PACHUCA DE SOTO	710	0898	C1	166	166	18	2	0	2	4	1	0	359	9	368
PACHUCA DE SOTO	447	0899	B	78	104	11	2	0	1	1	0	0	197	14	211
PACHUCA DE SOTO	447	0899	C1	86	91	14	2	0	2	1	1	0	197	0	197
PACHUCA DE SOTO	695	0900	B	169	147	13	7	0	1	3	0	0	340	4	344
PACHUCA DE SOTO	695	0900	C1	147	163	12	3	0	1	3	0	0	329	5	334
PACHUCA DE SOTO	569	0901	B	112	167	15	6	0	1	4	2	0	307	1	308
PACHUCA DE SOTO	569	0901	C1	111	151	19	3	0	0	0	4	0	288	269	557
PACHUCA DE SOTO	572	0902	B	103	144	16	5	0	1	1	2	0	272	7	279
PACHUCA DE SOTO	572	0902	C1	108	151	13	4	0	1	3	2	0	282	8	290
PACHUCA DE SOTO	573	0902	C2	148	118	8	3	0	2	5	2	0	286	7	293
PACHUCA DE SOTO	558	0903	B	131	149	13	3	0	0	6	2	0	304	11	315
PACHUCA DE SOTO	559	0903	C1	139	131	10	3	0	0	4	1	0	288	4	292
PACHUCA DE SOTO	624	0904	B	168	188	18	8	0	0	4	6	0	392	6	398
PACHUCA DE SOTO	625	0904	C1	160	174	19	3	0	2	6	3	0	367	8	375
PACHUCA DE SOTO	738	0905	B	129	189	16	9	0	0	2	1	0	346	9	355
PACHUCA DE SOTO	700	0906	B	172	159	26	7	0	3	10	0	0	377	4	381
PACHUCA DE SOTO	449	0907	B	110	131	19	6	0	0	3	0	0	269	1	270
PACHUCA DE SOTO	449	0907	C1	125	132	24	3	0	0	3	0	0	287	6	293
PACHUCA DE SOTO	400	0908	B	88	120	14	0	0	1	2	1	0	226	1	227
PACHUCA DE SOTO	401	0908	C1	120	92	11	1	0	1	3	0	0	228	3	231










RESULTADOS ELECTORALES AYUNTAMIENTOS 2002

Nombre	Lista Nominal	Casilla	Tipo Casilla										Votos Validos	Votos Nulos	Votos Totales
PACHUCA DE SOTO	734	0909	B	171	193	34	0	0	0	6	1	0	405	4	409
PACHUCA DE SOTO	734	0909	C1	207	171	26	4	0	1	7	1	0	417	7	424
PACHUCA DE SOTO	511	0910	B	114	104	10	3	0	1	2	1	0	235	4	239
PACHUCA DE SOTO	512	0910	C1	103	113	15	1	0	0	1	1	0	234	1	235
PACHUCA DE SOTO	512	0910	C2	107	99	14	6	0	0	2	0	0	228	4	232
PACHUCA DE SOTO	622	0911	B	105	135	20	9	0	1	5	0	0	275	5	280
PACHUCA DE SOTO	622	0911	C1	84	148	11	4	0	1	7	0	0	255	10	265
PACHUCA DE SOTO	622	0911	C2	89	147	19	2	0	1	2	1	0	261	9	270
PACHUCA DE SOTO	578	0912	B	125	139	16	10	0	0	7	2	0	299	6	305
PACHUCA DE SOTO	578	0912	C1	108	139	22	6	0	0	3	0	0	278	4	282
PACHUCA DE SOTO	645	0913	B	95	117	21	8	0	2	6	0	0	249	5	254
PACHUCA DE SOTO	645	0913	C1	100	144	23	7	0	1	3	3	0	281	7	288
PACHUCA DE SOTO	527	0914	B	67	111	10	4	0	1	2	3	0	198	8	206
PACHUCA DE SOTO	528	0914	C1	71	99	20	2	0	0	9	0	0	201	6	207
PACHUCA DE SOTO	528	0914	C2	54	117	11	3	0	1	2	1	0	189	7	196
PACHUCA DE SOTO	738	0915	B	121	156	11	8	0	1	3	0	0	300	4	304
PACHUCA DE SOTO	738	0915	C1	119	155	9	7	0	0	2	0	0	292	5	297
PACHUCA DE SOTO	517	0916	B	95	132	7	5	0	0	4	1	0	244	4	248
PACHUCA DE SOTO	517	0916	C1	76	100	12	3	0	1	1	1	0	194	3	197
PACHUCA DE SOTO	518	0916	C2	81	112	9	5	0	0	2	1	0	210	6	216
PACHUCA DE SOTO	684	0917	B	93	145	30	2	0	0	4	1	0	275	4	279
PACHUCA DE SOTO	685	0917	C1	69	140	14	1	0	0	2	0	0	226	13	239
PACHUCA DE SOTO	685	0917	C2	95	177	26	0	0	1	1	0	0	300	5	305
PACHUCA DE SOTO	685	0917	C3	72	131	33	4	0	2	2	0	0	244	8	252
PACHUCA DE SOTO	685	0917	C4	85	138	13	5	0	1	4	0	0	246	0	246
PACHUCA DE SOTO	685	0917	C5	88	117	25	5	0	2	7	0	0	244	7	251
PACHUCA DE SOTO	606	0918	B	91	117	17	3	0	0	1	1	0	230	5	235
PACHUCA DE SOTO	606	0918	C1	103	110	11	4	0	0	4	0	0	232	7	239
PACHUCA DE SOTO	606	0918	C2	86	120	9	9	0	1	3	0	0	228	9	237
PACHUCA DE SOTO	682	0919	B	108	162	10	6	0	0	1	1	0	288	4	292
PACHUCA DE SOTO	682	0919	C1	150	135	19	5	0	0	6	3	0	318	2	320
PACHUCA DE SOTO	702	0920	B	169	168	15	2	0	0	9	0	0	363	3	366
PACHUCA DE SOTO	702	0920	C1	150	182	9	1	0	1	8	1	0	352	5	357
PACHUCA DE SOTO	517	0921	B	124	118	12	1	0	1	4	0	0	260	1	261
PACHUCA DE SOTO	517	0921	C1	136	142	10	1	0	0	4	0	0	293	1	294
PACHUCA DE SOTO	723	0922	B	136	166	20	4	0	0	4	1	0	331	7	338
PACHUCA DE SOTO	724	0922	C1	159	155	21	9	0	1	2	0	0	347	5	352
PACHUCA DE SOTO	713	0923	B	106	195	19	3	0	7	1	0	0	331	9	340
PACHUCA DE SOTO	713	0923	C1	139	163	16	5	0	1	3	2	0	329	8	337
PACHUCA DE SOTO	471	0924	B	83	126	12	3	0	0	14	2	0	240	7	247
PACHUCA DE SOTO	471	0924	C1	81	117	10	4	0	2	4	0	0	218	4	222
PACHUCA DE SOTO	620	0925	B	167	114	14	3	0	1	5	1	0	305	7	312










RESULTADOS ELECTORALES AYUNTAMIENTOS 2002

Nombre	Lista Nominal	Casilla	Tipo Casilla										Votos Validos	Votos Nulos	Votos Totales
PACHUCA DE SOTO	620	0925	C1	120	117	22	4	0	1	3	3	0	270	3	273
PACHUCA DE SOTO	458	0926	B	118	105	14	3	0	1	0	1	0	242	4	246
PACHUCA DE SOTO	459	0926	C1	108	116	8	3	0	0	3	0	0	238	4	242
PACHUCA DE SOTO	624	0927	B	138	149	10	5	0	0	4	2	0	308	6	314
PACHUCA DE SOTO	657	0928	B	146	140	21	1	0	0	8	0	0	316	4	320
PACHUCA DE SOTO	657	0928	C1	144	148	17	5	0	0	3	0	0	317	4	321
PACHUCA DE SOTO	658	0928	C2	167	149	23	2	0	2	1	2	0	346	3	349
PACHUCA DE SOTO	658	0928	C3	151	143	34	4	0	0	3	2	0	337	6	343
PACHUCA DE SOTO	577	0929	B	121	121	9	8	0	0	1	1	0	261	9	270
PACHUCA DE SOTO	577	0929	C1	107	125	18	8	0	1	4	0	0	263	5	268
PACHUCA DE SOTO	737	0930	B	70	213	19	4	0	3	3	4	0	316	6	322
PACHUCA DE SOTO	738	0930	C1	81	190	15	4	0	0	8	2	0	300	6	306
PACHUCA DE SOTO	572	0931	B	50	122	7	1	0	0	5	3	0	188	1	189
PACHUCA DE SOTO	572	0931	C1	52	141	12	1	0	0	5	1	0	212	6	218
PACHUCA DE SOTO	649	0932	B	81	173	9	4	0	4	6	0	0	277	11	288
PACHUCA DE SOTO	649	0932	C1	90	131	13	6	0	2	7	2	0	251	7	258
PACHUCA DE SOTO	650	0932	C2	87	140	15	5	0	1	3	1	0	252	8	260
PACHUCA DE SOTO	587	0933	B	167	139	29	0	0	0	1	1	0	337	0	337
PACHUCA DE SOTO	587	0933	C1	167	136	18	2	0	1	1	2	0	327	4	331
PACHUCA DE SOTO	588	0933	C2	150	145	27	3	0	0	2	1	0	328	2	330
PACHUCA DE SOTO	697	0934	B	124	146	15	3	0	1	6	0	0	295	9	304
PACHUCA DE SOTO	697	0934	C1	133	162	13	6	0	1	3	2	0	320	5	325
PACHUCA DE SOTO	697	0934	C2	124	128	11	2	0	0	7	1	0	273	5	278
PACHUCA DE SOTO	698	0934	C3	142	119	22	4	0	0	4	0	0	291	5	296
PACHUCA DE SOTO	698	0934	C4	134	141	15	3	0	1	5	0	0	299	7	306
PACHUCA DE SOTO	687	0935	B	67	164	17	2	0	1	6	2	0	259	8	267
PACHUCA DE SOTO	687	0935	C1	53	147	8	0	0	1	2	2	0	213	8	221
PACHUCA DE SOTO	687	0935	C2	64	132	16	4	0	3	4	2	0	225	8	233
PACHUCA DE SOTO	688	0935	C3	46	133	15	1	0	3	3	0	0	201	39	240
PACHUCA DE SOTO	617	0936	B	85	137	9	5	0	1	4	1	0	242	15	257
PACHUCA DE SOTO	617	0936	C1	97	107	15	1	0	1	2	2	0	225	10	235
PACHUCA DE SOTO	591	0937	B	94	149	9	4	0	0	1	1	0	258	8	266
PACHUCA DE SOTO	591	0937	C1	119	164	16	7	0	0	7	0	0	313	4	317
PACHUCA DE SOTO	609	0938	B	84	127	6	0	0	1	0	0	0	218	0	218
PACHUCA DE SOTO	609	0938	C1	95	109	5	7	0	2	1	0	0	219	1	220
PACHUCA DE SOTO	609	0938	C2	84	114	13	3	0	1	4	1	0	220	2	222
PACHUCA DE SOTO	610	0938	C3	75	117	17	6	0	0	3	0	0	218	3	221
PACHUCA DE SOTO	646	0939	B	123	134	15	4	0	2	1	1	0	280	2	282
PACHUCA DE SOTO	647	0939	C1	105	143	19	3	0	0	2	0	0	272	7	279
PACHUCA DE SOTO	647	0939	C2	115	145	21	6	0	2	3	0	0	292	6	298
PACHUCA DE SOTO	536	0940	B	67	103	9	2	0	0	1	0	0	182	8	190
PACHUCA DE SOTO	537	0940	C1	84	102	8	6	0	1	1	1	0	203	5	208










RESULTADOS ELECTORALES AYUNTAMIENTOS 2002

Nombre	Lista Nominal	Casilla	Tipo Casilla										Votos Validos	Votos Nulos	Votos Totales
PACHUCA DE SOTO	537	0940	C2	76	125	8	5	0	0	5	1	0	220	5	225
PACHUCA DE SOTO	515	0941	B	83	102	10	7	0	1	4	1	0	208	5	213
PACHUCA DE SOTO	515	0941	C1	67	96	5	7	0	0	5	0	0	180	16	196
PACHUCA DE SOTO	516	0941	C2	73	105	8	8	0	2	7	2	0	205	3	208
PACHUCA DE SOTO	558	0942	B	140	108	13	3	0	3	5	1	0	273	7	280
PACHUCA DE SOTO	558	0942	C1	116	132	14	7	0	1	7	0	0	277	0	277
PACHUCA DE SOTO	669	0943	B	170	174	17	7	0	1	4	0	0	373	10	383
PACHUCA DE SOTO	669	0943	C1	171	158	25	3	0	0	6	1	0	364	0	364
PACHUCA DE SOTO	549	0944	B	63	121	18	4	0	2	4	0	0	212	3	215
PACHUCA DE SOTO	549	0944	C1	77	121	23	5	0	0	1	1	0	228	7	235
PACHUCA DE SOTO	685	0945	B	122	126	11	4	0	1	3	1	0	268	44	312
PACHUCA DE SOTO	418	0946	B	68	93	6	3	0	1	1	0	0	172	6	178
PACHUCA DE SOTO	419	0946	C1	47	94	9	2	0	0	3	0	0	155	38	193
PACHUCA DE SOTO	393	0947	B	44	102	6	2	0	0	1	1	0	156	6	162
PACHUCA DE SOTO	394	0947	C1	50	117	6	5	0	0	1	0	0	179	2	181
PACHUCA DE SOTO	504	0948	B	112	126	5	1	0	0	4	1	0	249	1	250
PACHUCA DE SOTO	505	0948	C1	101	137	7	2	0	0	6	0	0	253	4	257
PACHUCA DE SOTO	505	0948	C2	95	142	12	3	0	0	6	0	0	258	3	261
PACHUCA DE SOTO	549	0949	B	90	128	11	5	0	3	4	3	0	244	2	246
PACHUCA DE SOTO	550	0949	C1	88	120	14	2	0	1	0	1	0	226	6	232
PACHUCA DE SOTO	433	0950	B	60	135	8	7	0	0	5	0	0	215	2	217
PACHUCA DE SOTO	434	0950	C1	62	133	12	4	0	0	0	1	0	212	4	216
PACHUCA DE SOTO	522	0951	B	99	101	13	3	0	1	2	4	0	223	3	226
PACHUCA DE SOTO	522	0951	C1	71	126	8	8	0	1	5	3	0	222	3	225
PACHUCA DE SOTO	522	0951	C2	89	109	14	7	0	0	7	0	0	226	7	233
PACHUCA DE SOTO	706	0952	B	112	113	12	2	0	1	2	1	0	243	2	245
PACHUCA DE SOTO	706	0952	C1	106	138	15	4	0	0	8	1	0	272	5	277
PACHUCA DE SOTO	707	0952	C2	135	132	9	5	0	0	5	2	0	288	7	295
PACHUCA DE SOTO	542	0953	B	95	116	11	1	0	0	3	1	0	227	0	227
PACHUCA DE SOTO	543	0953	C1	91	119	26	3	0	0	1	2	0	242	3	245
PACHUCA DE SOTO	543	0953	C2	94	109	19	2	0	1	4	0	0	229	8	237
PACHUCA DE SOTO	559	0954	B	82	123	8	3	0	1	2	0	0	219	8	227
PACHUCA DE SOTO	560	0954	C1	78	107	6	4	0	0	4	0	0	199	7	206
PACHUCA DE SOTO	560	0954	C2	78	98	20	4	0	0	5	1	0	206	3	209
PACHUCA DE SOTO	588	0955	B	82	120	12	2	0	0	0	1	0	217	6	223
PACHUCA DE SOTO	588	0955	C1	70	128	14	3	0	1	3	0	0	219	5	224
PACHUCA DE SOTO	588	0955	C2	75	118	20	0	0	0	7	1	0	221	3	224
PACHUCA DE SOTO	589	0955	C3	96	128	13	4	0	0	3	1	0	245	4	249
PACHUCA DE SOTO	647	0956	B	121	173	5	3	0	0	4	0	0	306	5	311
PACHUCA DE SOTO	647	0956	C1	116	171	6	3	0	0	3	1	0	300	2	302
PACHUCA DE SOTO	647	0956	C2	100	173	5	0	0	0	2	0	0	280	6	286
PACHUCA DE SOTO	680	0957	B	190	160	13	5	0	0	3	2	0	373	8	381










RESULTADOS ELECTORALES AYUNTAMIENTOS 2002

Nombre	Lista Nominal	Casilla	Tipo Casilla										Votos Validos	Votos Nulos	Votos Totales
PACHUCA DE SOTO	680	0957	C1	157	196	2	5	0	3	4	1	0	368	6	374
PACHUCA DE SOTO	681	0957	C2	163	142	7	4	0	0	3	0	0	319	10	329
PACHUCA DE SOTO	640	0958	B	154	198	7	3	0	1	6	0	0	369	3	372
PACHUCA DE SOTO	510	0959	B	100	111	7	2	0	0	5	1	0	226	8	234
PACHUCA DE SOTO	511	0959	C1	101	104	9	3	0	1	3	2	0	223	11	234
PACHUCA DE SOTO	511	0959	C2	117	133	3	0	0	1	5	0	0	259	7	266
PACHUCA DE SOTO	573	0960	B	77	155	13	5	0	2	3	0	0	255	11	266
PACHUCA DE SOTO	574	0960	C1	90	148	11	4	0	2	3	1	0	259	6	265
PACHUCA DE SOTO	478	0961	B	113	117	15	3	0	0	9	1	0	258	4	262
PACHUCA DE SOTO	479	0961	C1	114	120	14	3	0	1	13	0	0	265	0	265
PACHUCA DE SOTO	481	0832	B	53	141	6	2	0	1	2	2	0	207	6	213
PACHUCA DE SOTO	481	0832	C1	48	116	6	7	0	1	1	0	0	179	5	184
PACHUCA DE SOTO	502	0833	B	82	147	14	4	0	1	2	0	0	250	4	254
PACHUCA DE SOTO	503	0833	C1	67	122	19	1	0	0	2	1	0	212	4	216
PACHUCA DE SOTO	448	0834	B	71	119	6	5	0	1	1	1	0	204	3	207
PACHUCA DE SOTO	670	0835	B	80	182	10	2	0	0	1	0	0	275	0	275
PACHUCA DE SOTO	594	0836	B	75	156	10	4	0	1	2	0	0	248	6	254
PACHUCA DE SOTO	409	0837	B	79	91	3	0	0	0	3	1	0	177	6	183
TOTAL PACHUCA DE SOTO	162568			29023	38049	3747	1092	0	239	1032	263	0	73445	1866	75311
PISAFLORES	588	0962	B	195	145	5	4	0	0	0	0	0	349	8	357
PISAFLORES	588	0962	C1	207	116	8	3	0	0	0	0	0	334	10	344
PISAFLORES	589	0962	C2	197	109	13	1	0	0	0	0	0	320	18	338
PISAFLORES	449	0963	B	113	173	4	3	0	0	0	0	0	293	16	309
PISAFLORES	262	0964	B	115	48	11	2	0	0	0	0	0	176	9	185
PISAFLORES	230	0965	B	75	57	2	7	0	0	0	0	0	141	9	150
PISAFLORES	302	0966	B	51	64	49	2	0	0	0	0	0	166	15	181
PISAFLORES	451	0967	B	129	124	3	4	0	0	0	0	0	260	27	287
PISAFLORES	452	0967	C1	92	153	4	2	0	0	0	0	0	251	20	271
PISAFLORES	127	0968	B	65	5	0	0	0	0	0	0	0	70	0	70
PISAFLORES	231	0969	B	52	84	3	1	0	0	0	0	0	140	91	231
PISAFLORES	712	0970	B	112	362	1	3	0	0	0	0	0	478	0	478
PISAFLORES	323	0971	B	127	74	3	0	0	0	0	0	0	204	2	206
PISAFLORES	608	0972	B	161	139	28	4	0	0	0	0	0	332	18	350
PISAFLORES	608	0972	C1	154	160	12	4	0	0	0	0	0	330	11	341
PISAFLORES	346	0973	B	59	113	7	1	0	0	0	0	0	180	8	188
PISAFLORES	371	0974	B	93	96	2	4	0	0	0	0	0	195	9	204
PISAFLORES	299	0975	B	128	55	3	0	0	0	0	0	0	186	0	186
PISAFLORES	317	0976	B	104	71	6	1	0	0	0	0	0	182	0	182
PISAFLORES	183	0977	B	83	28	3	2	0	0	0	0	0	116	9	125
PISAFLORES	435	0978	B	102	146	3	6	0	0	0	0	0	257	22	279
PISAFLORES	184	0979	B	73	67	1	0	0	0	0	0	0	141	2	143










RESULTADOS ELECTORALES AYUNTAMIENTOS 2002

Nombre	Lista Nominal	Casilla	Tipo Casilla										Votos Validos	Votos Nulos	Votos Totales
PISAFLORES	139	0980	B	47	60	4	0	0	0	0	0	0	111	0	111
PISAFLORES	322	0981	B	118	43	3	2	0	0	0	0	0	166	18	184
TOTAL PISAFLORES	9116			2652	2492	178	56	0	0	0	0	0	5378	322	5700
PROGRESO DE OBREGÓN	644	0982	B	253	117	0	7	0	0	0	0	0	377	26	403
PROGRESO DE OBREGÓN	644	0982	C1	243	127	0	6	0	0	0	0	0	376	19	395
PROGRESO DE OBREGÓN	622	0983	B	249	106	0	21	0	0	0	0	0	376	0	376
PROGRESO DE OBREGÓN	622	0983	C1	214	117	0	7	0	0	0	0	0	338	27	365
PROGRESO DE OBREGÓN	623	0983	C2	284	101	0	10	0	0	0	0	0	395	10	405
PROGRESO DE OBREGÓN	551	0984	B	169	97	0	7	0	0	0	0	0	273	46	319
PROGRESO DE OBREGÓN	551	0984	C1	167	121	0	3	0	0	0	0	0	291	0	291
PROGRESO DE OBREGÓN	507	0985	B	197	113	0	10	0	0	0	0	0	320	25	345
PROGRESO DE OBREGÓN	507	0985	C1	177	119	0	9	0	0	0	0	0	305	19	324
PROGRESO DE OBREGÓN	639	0986	B	204	117	0	4	0	0	0	0	0	325	30	355
PROGRESO DE OBREGÓN	639	0986	C1	163	147	0	11	0	0	0	0	0	321	50	371
PROGRESO DE OBREGÓN	526	0987	B	175	105	0	5	0	0	0	0	0	285	34	319
PROGRESO DE OBREGÓN	526	0987	C1	196	80	0	8	0	0	0	0	0	284	38	322
PROGRESO DE OBREGÓN	527	0987	C2	207	87	0	3	0	0	0	0	0	297	27	324
PROGRESO DE OBREGÓN	545	0988	B	157	91	0	9	0	0	0	0	0	257	42	299
PROGRESO DE OBREGÓN	545	0988	C1	166	81	0	7	0	0	0	0	0	254	42	296
PROGRESO DE OBREGÓN	545	0988	C2	173	88	0	11	0	0	0	0	0	272	46	318
PROGRESO DE OBREGÓN	137	0989	B	24	39	0	0	0	0	0	0	0	63	14	77
PROGRESO DE OBREGÓN	359	0990	B	44	141	0	1	0	0	0	0	0	186	21	207
PROGRESO DE OBREGÓN	696	0991	B	116	115	0	6	0	0	0	2	0	239	100	339
PROGRESO DE OBREGÓN	697	0991	C1	103	128	0	2	0	0	0	0	0	233	122	355
PROGRESO DE OBREGÓN	588	0992	B	197	110	0	3	0	0	0	0	0	310	39	349
PROGRESO DE OBREGÓN	589	0992	C1	193	110	0	4	0	0	0	0	0	307	40	347
PROGRESO DE OBREGÓN	615	0993	B	144	181	0	7	0	0	0	0	0	332	35	367
TOTAL PROGRESO DE OBREGÓN	13444			4215	2638	0	161	0	0	0	2	0	7016	852	7868
SAN AGUSTÍN METZQUITILÁN	550	0994	B	124	0	21	18	0	0	0	0	207	370	1	371
SAN AGUSTÍN METZQUITILÁN	551	0994	C1	141	0	28	14	0	0	0	0	196	379	15	394
SAN AGUSTÍN METZQUITILÁN	551	0994	C2	111	0	45	18	0	0	0	0	183	357	5	362
SAN AGUSTÍN METZQUITILÁN	217	0995	B	75	0	3	2	0	0	0	0	61	141	7	148
SAN AGUSTÍN METZQUITILÁN	399	0996	B	53	0	80	4	0	0	0	0	97	234	29	263
SAN AGUSTÍN METZQUITILÁN	400	0996	C1	60	0	71	4	0	0	0	0	126	261	9	270
SAN AGUSTÍN METZQUITILÁN	569	0997	B	54	0	129	3	0	0	0	0	240	426	6	432
SAN AGUSTÍN METZQUITILÁN	153	0998	B	23	0	26	2	0	0	0	0	58	109	3	112
SAN AGUSTÍN METZQUITILÁN	298	0999	B	79	0	15	5	0	0	0	0	110	209	7	216
SAN AGUSTÍN METZQUITILÁN	433	1000	B	164	0	49	5	0	0	0	0	82	300	12	312
SAN AGUSTÍN METZQUITILÁN	500	1001	B	94	0	67	9	0	0	0	0	146	316	16	332
SAN AGUSTÍN METZQUITILÁN	520	1002	B	116	0	241	2	0	0	0	0	38	397	1	398










RESULTADOS ELECTORALES AYUNTAMIENTOS 2002

Nombre	Lista Nominal	Casilla	Tipo Casilla										Votos Validos	Votos Nulos	Votos Totales
SAN AGUSTÍN METZQUITILÁN	127	1003	B	33	0	6	1	0	0	0	0	27	67	0	67
SAN AGUSTÍN METZQUITILÁN	147	1004	B	32	0	33	2	0	0	0	0	30	97	1	98
SAN AGUSTÍN METZQUITILÁN	459	1005	B	90	0	48	6	0	0	0	0	92	236	5	241
SAN AGUSTÍN METZQUITILÁN	234	1006	B	52	0	65	3	0	0	0	0	40	160	3	163
SAN AGUSTÍN METZQUITILÁN	122	1007	B	11	0	45	2	0	0	0	0	40	98	1	99
TOTAL SAN AGUSTÍN METZQUITILÁN	6230			1312	0	972	100	0	0	0	0	1773	4157	121	4278
SAN AGUSTÍN TLAXIACA	728	1008	B	28	120	239	4	0	2	0	0	0	393	14	407
SAN AGUSTÍN TLAXIACA	728	1008	C1	45	102	230	8	0	0	0	0	0	385	8	393
SAN AGUSTÍN TLAXIACA	575	1009	B	53	80	218	4	0	0	0	0	0	355	5	360
SAN AGUSTÍN TLAXIACA	575	1009	C1	52	82	219	9	0	0	0	0	0	362	1	363
SAN AGUSTÍN TLAXIACA	510	1010	B	27	73	181	5	0	0	0	0	0	286	7	293
SAN AGUSTÍN TLAXIACA	511	1010	C1	26	70	174	5	0	1	0	0	0	276	5	281
SAN AGUSTÍN TLAXIACA	511	1010	C2	27	53	163	3	0	0	0	0	0	246	7	253
SAN AGUSTÍN TLAXIACA	689	1011	B	54	103	235	3	0	0	0	0	0	395	7	402
SAN AGUSTÍN TLAXIACA	689	1011	C1	59	87	209	4	0	1	0	0	0	360	10	370
SAN AGUSTÍN TLAXIACA	453	1012	B	16	162	67	3	0	1	0	0	0	249	1	250
SAN AGUSTÍN TLAXIACA	626	1013	B	21	66	136	6	0	0	0	0	0	229	1	230
SAN AGUSTÍN TLAXIACA	627	1013	C1	21	84	148	3	0	0	0	0	0	256	8	264
SAN AGUSTÍN TLAXIACA	533	1014	B	28	118	69	4	0	0	0	0	0	219	0	219
SAN AGUSTÍN TLAXIACA	533	1014	C1	33	101	65	1	0	0	0	0	0	200	8	208
SAN AGUSTÍN TLAXIACA	445	1015	B	20	111	79	6	0	0	0	0	0	216	0	216
SAN AGUSTÍN TLAXIACA	445	1015	C1	13	139	50	6	0	0	0	0	0	208	3	211
SAN AGUSTÍN TLAXIACA	607	1016	B	18	113	138	2	0	1	0	0	0	272	14	286
SAN AGUSTÍN TLAXIACA	607	1016	C1	21	115	111	4	0	0	0	0	0	251	11	262
SAN AGUSTÍN TLAXIACA	481	1017	B	42	116	61	3	0	0	0	0	0	222	7	229
SAN AGUSTÍN TLAXIACA	182	1018	B	12	24	43	1	0	0	0	0	0	80	0	80
SAN AGUSTÍN TLAXIACA	301	1019	B	7	76	116	3	0	0	0	0	0	202	4	206
SAN AGUSTÍN TLAXIACA	565	1020	B	16	170	100	2	0	0	0	0	0	288	9	297
SAN AGUSTÍN TLAXIACA	565	1020	C1	22	150	108	5	0	0	0	0	0	285	44	329
SAN AGUSTÍN TLAXIACA	412	1021	B	19	103	81	3	0	1	0	0	0	207	9	216
SAN AGUSTÍN TLAXIACA	412	1021	C1	16	129	74	2	0	2	0	0	0	223	3	226
SAN AGUSTÍN TLAXIACA	464	1022	B	19	137	143	5	0	0	0	0	0	304	5	309
SAN AGUSTÍN TLAXIACA	422	1023	B	17	63	96	0	0	0	0	0	0	176	14	190
SAN AGUSTÍN TLAXIACA	269	1024	B	8	53	88	5	0	0	0	0	0	154	5	159
SAN AGUSTÍN TLAXIACA	437	1025	B	6	87	94	1	0	0	0	0	0	188	6	194
TOTAL SAN AGUSTÍN TLAXIACA	14902			746	2887	3735	110	0	9	0	0	0	7487	216	7703
SAN BARTOLO TUTOTEPEC	590	1026	B	146	195	0	4	0	0	0	0	0	345	19	364
SAN BARTOLO TUTOTEPEC	591	1026	C1	155	192	0	3	0	0	0	0	0	350	18	368
SAN BARTOLO TUTOTEPEC	608	1027	B	143	153	0	2	0	0	0	0	0	298	63	361
SAN BARTOLO TUTOTEPEC	608	1027	C1	184	168	0	4	0	0	0	0	0	356	47	403










RESULTADOS ELECTORALES AYUNTAMIENTOS 2002

Nombre	Lista Nominal	Casilla	Tipo Casilla										Votos Validos	Votos Nulos	Votos Totales
SAN BARTOLO TUTOTEPEC	609	1027	C2	135	155	0	7	0	0	0	0	0	297	312	609
SAN BARTOLO TUTOTEPEC	382	1028	B	26	92	0	3	0	0	0	0	0	121	91	212
SAN BARTOLO TUTOTEPEC	188	1029	B	78	53	0	4	0	0	0	0	0	135	14	149
SAN BARTOLO TUTOTEPEC	646	1030	B	177	150	0	3	0	0	0	0	0	330	84	414
SAN BARTOLO TUTOTEPEC	703	1031	B	76	210	0	10	0	0	0	0	0	296	79	375
SAN BARTOLO TUTOTEPEC	628	1032	B	69	208	0	3	0	0	0	0	0	280	63	343
SAN BARTOLO TUTOTEPEC	159	1033	B	0	0	0	0	0	0	0	0	0	0	0	0
SAN BARTOLO TUTOTEPEC	386	1034	B	28	133	0	6	0	0	0	0	0	167	52	219
SAN BARTOLO TUTOTEPEC	387	1034	C1	39	126	0	1	0	0	0	0	0	166	47	213
SAN BARTOLO TUTOTEPEC	350	1035	B	40	104	0	0	0	0	0	0	0	144	37	181
SAN BARTOLO TUTOTEPEC	495	1036	B	30	94	0	1	0	0	0	0	0	125	81	206
SAN BARTOLO TUTOTEPEC	496	1036	C1	25	76	0	5	0	0	0	0	0	106	151	257
SAN BARTOLO TUTOTEPEC	623	1037	B	98	147	0	1	0	0	0	0	0	246	102	348
SAN BARTOLO TUTOTEPEC	282	1038	B	95	42	0	0	0	0	0	0	0	137	20	157
SAN BARTOLO TUTOTEPEC	431	1039	B	75	132	0	5	0	0	0	0	0	212	219	431
SAN BARTOLO TUTOTEPEC	431	1039	C1	67	125	0	3	0	0	0	0	0	195	55	250
SAN BARTOLO TUTOTEPEC	211	1040	B	39	52	0	4	0	0	0	0	0	95	25	120
SAN BARTOLO TUTOTEPEC	186	1041	B	18	68	0	1	0	0	0	0	0	87	22	109
SAN BARTOLO TUTOTEPEC	189	1042	B	18	80	0	0	0	0	0	0	0	98	25	123
TOTAL SAN BARTOLO TUTOTEPEC	10179			1761	2755	0	70	0	0	0	0	0	4586	1626	6212
SAN FELIPE ORIZATLÁN	721	1043	B	317	184	0	4	0	0	0	0	0	505	12	517
SAN FELIPE ORIZATLÁN	546	1044	B	246	139	0	3	0	0	0	0	0	388	5	393
SAN FELIPE ORIZATLÁN	546	1044	C1	262	111	0	1	0	0	0	0	0	374	19	393
SAN FELIPE ORIZATLÁN	547	1044	C2	274	115	0	3	0	0	0	0	0	392	0	392
SAN FELIPE ORIZATLÁN	558	1045	B	236	130	0	3	0	0	0	0	0	369	15	384
SAN FELIPE ORIZATLÁN	558	1045	C1	244	117	0	1	0	0	0	0	0	362	17	379
SAN FELIPE ORIZATLÁN	558	1045	C2	242	122	0	2	0	0	0	0	0	366	3	369
SAN FELIPE ORIZATLÁN	672	1046	B	294	171	0	19	0	0	0	0	0	484	7	491
SAN FELIPE ORIZATLÁN	597	1047	B	189	196	0	3	0	0	0	0	0	388	17	405
SAN FELIPE ORIZATLÁN	539	1048	B	203	127	0	1	0	0	0	0	0	331	17	348
SAN FELIPE ORIZATLÁN	539	1048	C1	182	122	0	3	0	0	0	0	0	307	20	327
SAN FELIPE ORIZATLÁN	696	1049	B	232	174	0	1	0	0	0	0	0	407	36	443
SAN FELIPE ORIZATLÁN	469	1050	B	150	84	0	2	0	0	0	0	0	236	0	236
SAN FELIPE ORIZATLÁN	469	1050	C1	149	90	0	3	0	0	0	0	0	242	49	291
SAN FELIPE ORIZATLÁN	642	1051	B	153	206	0	7	0	0	0	0	0	366	34	400
SAN FELIPE ORIZATLÁN	394	1052	B	166	110	0	0	0	0	0	0	0	276	22	298
SAN FELIPE ORIZATLÁN	645	1053	B	253	113	0	10	0	0	0	0	0	376	51	427
SAN FELIPE ORIZATLÁN	289	1054	B	119	82	0	1	0	0	0	0	0	202	14	216
SAN FELIPE ORIZATLÁN	433	1055	B	192	76	0	0	0	0	0	0	0	268	26	294
SAN FELIPE ORIZATLÁN	433	1055	C1	213	68	0	4	0	0	0	0	0	285	12	297
SAN FELIPE ORIZATLÁN	387	1056	B	136	120	0	1	0	0	0	0	0	257	11	268










RESULTADOS ELECTORALES AYUNTAMIENTOS 2002

Nombre	Lista Nominal	Casilla	Tipo Casilla										Votos Validos	Votos Nulos	Votos Totales
SAN FELIPE ORIZATLÁN	388	1056	C1	133	120	0	4	0	0	0	0	0	257	131	388
SAN FELIPE ORIZATLÁN	653	1057	B	368	115	0	0	0	0	0	0	0	483	22	505
SAN FELIPE ORIZATLÁN	467	1058	B	144	157	0	0	0	0	0	0	0	301	166	467
SAN FELIPE ORIZATLÁN	470	1059	B	94	209	0	0	0	0	0	0	0	303	167	470
SAN FELIPE ORIZATLÁN	470	1059	C1	94	222	0	0	0	0	0	0	0	316	154	470
SAN FELIPE ORIZATLÁN	716	1060	B	81	397	0	1	0	0	0	0	0	479	8	487
SAN FELIPE ORIZATLÁN	717	1060	C1	72	380	0	2	0	0	0	0	0	454	31	485
SAN FELIPE ORIZATLÁN	654	1061	B	199	156	0	0	0	0	0	0	0	355	13	368
SAN FELIPE ORIZATLÁN	654	1061	C1	212	187	0	1	0	0	0	0	0	400	22	422
SAN FELIPE ORIZATLÁN	654	1061	C2	192	182	0	4	0	0	0	0	0	378	12	390
SAN FELIPE ORIZATLÁN	521	1062	B	191	150	0	5	0	0	0	0	0	346	22	368
SAN FELIPE ORIZATLÁN	521	1062	C1	169	156	0	2	0	0	0	0	0	327	36	363
SAN FELIPE ORIZATLÁN	521	1062	C2	200	134	0	0	0	0	0	0	0	334	19	353
SAN FELIPE ORIZATLÁN	388	1063	B	203	56	0	0	0	0	0	0	0	259	22	281
SAN FELIPE ORIZATLÁN	389	1063	C1	202	60	0	0	0	0	0	0	0	262	25	287
SAN FELIPE ORIZATLÁN	280	1064	B	82	90	0	0	0	0	0	0	0	172	12	184
SAN FELIPE ORIZATLÁN	410	1065	B	114	141	0	1	0	0	0	0	0	256	16	272
SAN FELIPE ORIZATLÁN	636	1066	B	44	340	0	4	0	0	0	0	0	388	22	410
TOTAL SAN FELIPE ORIZATLÁN	20747			7246	5909	0	96	0	0	0	0	0	13251	1287	14538
SAN SALVADOR	573	1067	B	6	68	295	0	0	0	0	0	0	369	7	376
SAN SALVADOR	573	1067	C1	22	97	260	0	0	0	0	0	0	379	7	386
SAN SALVADOR	531	1068	B	22	133	102	0	0	0	0	0	0	257	8	265
SAN SALVADOR	531	1068	C1	34	167	79	0	0	0	0	0	0	280	6	286
SAN SALVADOR	416	1069	B	9	44	79	0	0	0	0	0	0	132	24	156
SAN SALVADOR	491	1070	B	4	231	64	0	0	0	0	0	0	299	8	307
SAN SALVADOR	491	1070	C1	6	187	75	0	0	0	0	0	0	268	7	275
SAN SALVADOR	369	1071	B	2	148	123	0	0	0	0	0	0	273	13	286
SAN SALVADOR	400	1072	B	9	72	110	0	0	0	0	0	0	191	9	200
SAN SALVADOR	400	1072	C1	7	64	145	0	0	0	0	0	0	216	7	223
SAN SALVADOR	410	1073	B	18	66	84	0	0	0	0	0	0	168	8	176
SAN SALVADOR	410	1073	C1	10	67	94	0	0	0	0	0	0	171	6	177
SAN SALVADOR	720	1074	B	27	174	106	0	0	0	0	0	0	307	10	317
SAN SALVADOR	391	1075	B	3	51	145	0	0	0	0	0	0	199	1	200
SAN SALVADOR	581	1076	B	10	117	198	0	0	0	0	0	0	325	5	330
SAN SALVADOR	392	1077	B	2	44	117	0	0	0	0	0	0	163	9	172
SAN SALVADOR	501	1078	B	13	82	140	0	0	0	0	0	0	235	6	241
SAN SALVADOR	502	1078	C1	13	88	126	0	0	0	0	0	0	227	3	230
SAN SALVADOR	525	1079	B	89	79	87	0	0	0	0	0	0	255	6	261
SAN SALVADOR	525	1079	C1	95	90	82	0	0	0	0	0	0	267	6	273
SAN SALVADOR	526	1079	C2	77	85	86	0	0	0	0	0	0	248	7	255
SAN SALVADOR	534	1080	B	16	145	185	0	0	0	0	0	0	346	5	351










RESULTADOS ELECTORALES AYUNTAMIENTOS 2002

Nombre	Lista Nominal	Casilla	Tipo Casilla										Votos Validos	Votos Nulos	Votos Totales
SAN SALVADOR	557	1081	B	6	42	209	0	0	0	0	0	0	257	13	270
SAN SALVADOR	326	1082	B	2	83	114	0	0	0	0	0	0	199	6	205
SAN SALVADOR	253	1083	B	7	30	100	0	0	0	0	0	0	137	10	147
SAN SALVADOR	376	1084	B	2	37	200	0	0	0	0	0	0	239	6	245
SAN SALVADOR	377	1084	C1	1	62	191	0	0	0	0	0	0	254	0	254
SAN SALVADOR	577	1085	B	11	63	206	0	0	0	0	0	0	280	7	287
SAN SALVADOR	577	1085	C1	4	100	197	0	0	0	0	0	0	301	0	301
SAN SALVADOR	577	1085	C2	10	66	213	0	0	0	0	0	0	289	5	294
SAN SALVADOR	586	1086	B	19	105	147	0	0	0	0	0	0	271	15	286
SAN SALVADOR	683	1087	B	21	123	240	0	0	0	0	0	0	384	13	397
SAN SALVADOR	683	1087	C1	5	129	297	0	0	0	0	0	0	431	11	442
SAN SALVADOR	478	1088	B	1	76	158	0	0	0	0	0	0	235	4	239
SAN SALVADOR	479	1088	C1	1	123	127	0	0	0	0	0	0	251	7	258
SAN SALVADOR	500	1089	B	12	108	71	0	0	0	0	0	0	191	10	201
SAN SALVADOR	693	1090	B	8	188	223	0	0	0	0	0	0	419	5	424
TOTAL SAN SALVADOR	18514			604	3634	5475	0	0	0	0	0	0	9713	280	9993
SANTIAGO DE ANAYA	654	1091	B	20	125	159	7	0	0	0	0	0	311	9	320
SANTIAGO DE ANAYA	654	1091	C1	34	112	156	3	0	0	0	0	0	305	6	311
SANTIAGO DE ANAYA	157	1092	B	1	53	9	1	0	0	0	0	0	64	0	64
SANTIAGO DE ANAYA	104	1093	B	2	37	8	0	0	0	0	0	0	47	0	47
SANTIAGO DE ANAYA	177	1094	B	3	71	34	0	0	0	0	0	0	108	0	108
SANTIAGO DE ANAYA	94	1095	B	14	36	11	0	0	0	0	0	0	61	0	61
SANTIAGO DE ANAYA	697	1096	B	13	125	165	5	0	0	0	0	0	308	7	315
SANTIAGO DE ANAYA	357	1097	B	17	66	38	2	0	0	0	0	0	123	3	126
SANTIAGO DE ANAYA	349	1098	B	3	134	27	3	0	0	0	0	0	167	3	170
SANTIAGO DE ANAYA	745	1099	B	6	89	210	1	0	0	0	0	0	306	8	314
SANTIAGO DE ANAYA	745	1099	C1	11	63	179	1	0	0	0	0	0	254	5	259
SANTIAGO DE ANAYA	475	1100	B	7	149	53	0	0	0	0	0	0	209	4	213
SANTIAGO DE ANAYA	475	1100	C1	5	124	68	2	0	0	0	0	0	199	4	203
SANTIAGO DE ANAYA	457	1101	B	4	80	107	0	0	0	0	0	0	191	10	201
SANTIAGO DE ANAYA	345	1102	B	8	71	30	0	0	0	0	0	0	109	15	124
SANTIAGO DE ANAYA	248	1103	B	4	67	23	2	0	0	0	0	0	96	2	98
SANTIAGO DE ANAYA	223	1104	B	1	60	19	0	0	0	0	0	0	80	2	82
SANTIAGO DE ANAYA	534	1105	B	9	57	173	1	0	0	0	0	0	240	17	257
SANTIAGO DE ANAYA	377	1106	B	16	96	89	0	0	0	0	0	0	201	2	203
SANTIAGO DE ANAYA	401	1107	B	2	166	58	1	0	0	0	0	0	227	11	238
SANTIAGO DE ANAYA	371	1108	B	25	92	46	0	0	0	0	0	0	163	0	163
SANTIAGO DE ANAYA	687	1109	B	13	217	70	0	0	0	0	0	0	300	6	306
TOTAL SANTIAGO DE ANAYA	9326			218	2090	1732	29	0	0	0	0	0	4069	114	4183
SANTIAGO TULANTEPEC DE LUGO GU	622	1110	B	136	146	3	7	35	0	2	0	0	329	2	331










RESULTADOS ELECTORALES AYUNTAMIENTOS 2002

Nombre	Lista Nominal	Casilla	Tipo Casilla										Votos Validos	Votos Nulos	Votos Totales
SANTIAGO TULANTEPEC DE LUGO GU	623	1110	C1	122	129	7	5	29	1	1	0	0	294	5	299
SANTIAGO TULANTEPEC DE LUGO GU	623	1110	C2	131	144	3	4	40	1	2	0	0	325	8	333
SANTIAGO TULANTEPEC DE LUGO GU	622	1111	B	240	124	2	5	19	2	0	0	0	392	0	392
SANTIAGO TULANTEPEC DE LUGO GU	623	1111	C1	253	117	6	3	24	0	1	0	0	404	4	408
SANTIAGO TULANTEPEC DE LUGO GU	623	1111	C2	242	122	1	8	29	2	10	0	0	414	7	421
SANTIAGO TULANTEPEC DE LUGO GU	550	1112	B	150	124	0	5	38	2	0	0	0	319	0	319
SANTIAGO TULANTEPEC DE LUGO GU	550	1112	C1	155	123	4	4	45	1	0	0	0	332	6	338
SANTIAGO TULANTEPEC DE LUGO GU	551	1112	C2	164	114	1	6	40	0	1	0	0	326	2	328
SANTIAGO TULANTEPEC DE LUGO GU	734	1113	B	173	181	2	3	48	1	2	0	0	410	5	415
SANTIAGO TULANTEPEC DE LUGO GU	735	1113	C1	224	153	3	4	40	0	0	0	0	424	6	430
SANTIAGO TULANTEPEC DE LUGO GU	725	1114	B	146	183	23	0	37	1	0	0	0	390	16	406
SANTIAGO TULANTEPEC DE LUGO GU	725	1114	C1	167	163	21	4	17	0	1	0	0	373	5	378
SANTIAGO TULANTEPEC DE LUGO GU	725	1114	C2	148	185	10	1	32	0	2	0	0	378	0	378
SANTIAGO TULANTEPEC DE LUGO GU	726	1114	C3	147	176	36	2	24	1	3	0	0	389	337	726
SANTIAGO TULANTEPEC DE LUGO GU	287	1115	B	57	83	1	2	13	2	2	0	0	160	5	165
SANTIAGO TULANTEPEC DE LUGO GU	627	1116	B	81	83	5	5	24	1	4	0	0	203	6	209
SANTIAGO TULANTEPEC DE LUGO GU	627	1116	C1	86	96	6	5	24	0	1	0	0	218	3	221
SANTIAGO TULANTEPEC DE LUGO GU	628	1116	C2	90	75	11	6	18	3	1	0	0	204	5	209
SANTIAGO TULANTEPEC DE LUGO GU	385	1117	B	80	84	7	6	26	2	2	0	0	207	7	214
SANTIAGO TULANTEPEC DE LUGO GU	386	1117	C1	63	131	3	1	19	1	1	0	0	219	2	221
SANTIAGO TULANTEPEC DE LUGO GU	714	1118	B	135	165	15	11	35	2	3	0	0	366	4	370
SANTIAGO TULANTEPEC DE LUGO GU	714	1118	C1	157	117	11	14	32	1	0	0	0	332	10	342
SANTIAGO TULANTEPEC DE LUGO GU	715	1118	C2	146	179	7	6	30	2	0	0	0	370	8	378
SANTIAGO TULANTEPEC DE LUGO GU	299	1119	B	29	98	2	4	11	0	0	0	0	144	2	146
SANTIAGO TULANTEPEC DE LUGO GU	695	1120	B	266	137	3	1	37	0	2	0	0	446	0	446
TOTAL SANTIAGO TULANTEPEC DE LUGO	15834			3788	3432	193	122	766	26	41	0	0	8368	455	8823
SINGUILUCAN	651	1121	B	95	89	0	108	99	0	0	0	0	391	12	403
SINGUILUCAN	652	1121	C1	99	110	0	119	94	0	0	0	0	422	8	430
SINGUILUCAN	652	1121	C2	96	118	0	74	122	0	0	0	0	410	15	425
SINGUILUCAN	561	1122	B	125	82	0	82	60	0	0	0	0	349	17	366
SINGUILUCAN	562	1122	C1	107	112	0	88	69	0	0	0	0	376	10	386
SINGUILUCAN	628	1123	B	46	80	0	46	181	0	0	0	0	353	0	353
SINGUILUCAN	629	1123	C1	43	72	0	62	179	0	0	0	0	356	12	368
SINGUILUCAN	492	1124	B	78	65	0	26	76	0	0	0	0	245	42	287
SINGUILUCAN	452	1125	B	21	78	0	54	127	0	0	0	0	280	17	297
SINGUILUCAN	452	1125	C1	25	67	0	22	92	0	0	0	0	206	54	260
SINGUILUCAN	370	1126	B	24	76	0	21	83	0	0	0	0	204	15	219
SINGUILUCAN	358	1127	B	34	105	0	20	66	0	0	0	0	225	5	230
SINGUILUCAN	521	1128	B	133	99	0	52	27	0	0	0	0	311	8	319
SINGUILUCAN	497	1129	B	68	109	0	3	63	0	0	0	0	243	0	243
SINGUILUCAN	571	1130	B	13	152	0	46	143	0	0	0	0	354	0	354










RESULTADOS ELECTORALES AYUNTAMIENTOS 2002

Nombre	Lista Nominal	Casilla	Tipo Casilla										Votos Validos	Votos Nulos	Votos Totales
SINGUILUCAN	502	1131	B	70	125	0	35	61	0	0	0	0	291	14	305
TOTAL SINGUILUCAN	8550			1077	1539	0	858	1542	0	0	0	0	5016	229	5245
TASQUILLO	623	1132	B	244	95	0	0	0	0	0	0	0	339	10	349
TASQUILLO	521	1133	B	162	118	0	0	0	0	0	0	0	280	10	290
TASQUILLO	522	1133	C1	155	114	0	0	0	0	0	0	0	269	16	285
TASQUILLO	687	1134	B	224	129	0	0	0	0	0	0	0	353	20	373
TASQUILLO	688	1134	C1	220	162	0	0	0	0	0	0	0	382	15	397
TASQUILLO	433	1135	B	88	98	0	0	0	0	0	0	0	186	20	206
TASQUILLO	142	1136	B	31	38	0	0	0	0	0	0	0	69	5	74
TASQUILLO	538	1137	B	140	129	0	0	0	0	0	0	0	269	6	275
TASQUILLO	620	1138	B	209	136	0	0	0	0	0	0	0	345	9	354
TASQUILLO	389	1139	B	103	81	0	0	0	0	0	0	0	184	8	192
TASQUILLO	88	1140	B	31	14	0	0	0	0	0	0	0	45	6	51
TASQUILLO	300	1141	B	47	82	0	0	0	0	0	0	0	129	11	140
TASQUILLO	600	1142	B	149	155	0	0	0	0	0	0	0	304	6	310
TASQUILLO	251	1143	B	34	79	0	0	0	0	0	0	0	113	9	122
TASQUILLO	350	1144	B	113	97	0	0	0	0	0	0	0	210	12	222
TASQUILLO	363	1145	B	121	89	0	0	0	0	0	0	0	210	6	216
TASQUILLO	627	1146	B	185	132	0	0	0	0	0	0	0	317	23	340
TASQUILLO	324	1147	B	81	102	0	0	0	0	0	0	0	183	0	183
TASQUILLO	529	1148	B	193	46	0	0	0	0	0	0	0	239	19	258
TASQUILLO	418	1149	B	124	82	0	0	0	0	0	0	0	206	21	227
TASQUILLO	530	1150	B	52	196	0	0	0	0	0	0	0	248	16	264
TASQUILLO	531	1150	C1	42	206	0	0	0	0	0	0	0	248	28	276
TASQUILLO	712	1151	B	203	124	0	0	0	0	0	0	0	327	8	335
TASQUILLO	712	1151	C1	177	119	0	0	0	0	0	0	0	296	18	314
TOTAL TASQUILLO	11498			3128	2623	0	0	0	0	0	0	0	5751	302	6053
TECOZAUTLA	609	1152	C2	105	0	57	52	0	0	0	0	125	339	6	345
TECOZAUTLA	608	1152	B	87	0	46	45	0	0	0	0	154	332	11	343
TECOZAUTLA	609	1152	C1	109	0	49	39	0	0	0	0	152	349	9	358
TECOZAUTLA	642	1153	B	128	0	78	67	0	0	0	0	102	375	6	381
TECOZAUTLA	643	1153	C1	93	0	98	57	0	0	0	0	110	358	11	369
TECOZAUTLA	643	1153	C2	112	0	80	82	0	0	0	0	104	378	0	378
TECOZAUTLA	554	1154	B	36	0	34	109	0	0	0	0	81	260	6	266
TECOZAUTLA	463	1155	B	51	0	14	76	0	0	0	0	85	226	7	233
TECOZAUTLA	538	1156	B	42	0	39	53	0	0	0	0	69	203	7	210
TECOZAUTLA	607	1157	B	68	0	6	43	0	0	0	0	180	297	55	352
TECOZAUTLA	607	1157	C1	96	0	21	45	0	0	0	0	168	330	22	352
TECOZAUTLA	686	1158	B	14	0	33	290	0	0	0	0	11	348	6	354
TECOZAUTLA	700	1159	B	219	0	58	15	0	0	0	0	21	313	16	329










RESULTADOS ELECTORALES AYUNTAMIENTOS 2002

Nombre	Lista Nominal	Casilla	Tipo Casilla										Votos Validos	Votos Nulos	Votos Totales
TECOZAUTLA	700	1159	C1	208	0	54	13	0	0	0	0	23	298	17	315
TECOZAUTLA	661	1160	B	92	0	87	42	0	0	0	0	108	329	11	340
TECOZAUTLA	491	1161	B	29	0	88	41	0	0	0	0	103	261	15	276
TECOZAUTLA	492	1161	C1	38	0	84	48	0	0	0	0	100	270	13	283
TECOZAUTLA	625	1162	B	94	0	68	15	0	0	0	0	151	328	19	347
TECOZAUTLA	625	1162	C1	78	0	83	25	0	0	0	0	130	316	16	332
TECOZAUTLA	400	1163	B	44	0	17	29	0	0	0	0	146	236	5	241
TECOZAUTLA	400	1163	C1	53	0	24	33	0	0	0	0	80	190	28	218
TECOZAUTLA	329	1164	B	79	0	20	4	0	0	0	0	101	204	4	208
TECOZAUTLA	386	1165	B	64	0	16	106	0	0	0	0	43	229	25	254
TECOZAUTLA	302	1166	B	10	0	10	102	0	0	0	0	46	168	11	179
TECOZAUTLA	236	1167	B	13	0	6	23	0	0	0	0	72	114	0	114
TECOZAUTLA	579	1168	B	7	0	45	159	0	0	0	0	15	226	12	238
TECOZAUTLA	241	1169	B	5	0	14	24	0	0	0	0	105	148	13	161
TECOZAUTLA	745	1170	B	150	0	99	26	0	0	0	0	117	392	16	408
TECOZAUTLA	389	1171	B	73	0	7	16	0	0	0	0	55	151	3	154
TECOZAUTLA	389	1171	C1	79	0	9	7	0	0	0	0	58	153	8	161
TECOZAUTLA	248	1172	B	29	0	50	10	0	0	0	0	89	178	5	183
TECOZAUTLA	728	1173	B	31	0	91	15	0	0	0	0	273	410	17	427
TECOZAUTLA	657	1174	B	66	0	51	17	0	0	0	0	183	317	3	320
TECOZAUTLA	657	1174	C1	84	0	60	18	0	0	0	0	141	303	26	329
TECOZAUTLA	665	1175	B	97	0	40	20	0	0	0	0	156	313	11	324
TECOZAUTLA	216	1176	B	25	0	52	10	0	0	0	0	44	131	0	131
TOTAL TECOZAUTLA	19070			2608	0	1688	1776	0	0	0	0	3701	9773	440	10213
TENANGO DE DORIA	683	1177	B	20	160	281	0	0	0	0	0	0	461	13	474
TENANGO DE DORIA	721	1178	B	11	196	261	0	0	0	0	0	0	468	15	483
TENANGO DE DORIA	722	1178	C1	7	199	262	0	0	0	0	0	0	468	15	483
TENANGO DE DORIA	310	1179	B	4	98	73	0	0	0	0	0	0	175	17	192
TENANGO DE DORIA	611	1180	B	8	219	155	0	0	0	0	0	0	382	15	397
TENANGO DE DORIA	612	1180	C1	6	217	142	0	0	0	0	0	0	365	16	381
TENANGO DE DORIA	596	1181	B	3	196	215	0	0	0	0	0	0	414	11	425
TENANGO DE DORIA	354	1182	B	12	130	97	0	0	0	0	0	0	239	6	245
TENANGO DE DORIA	381	1183	B	3	94	129	0	0	0	0	0	0	226	0	226
TENANGO DE DORIA	382	1183	C1	3	112	95	0	0	0	0	0	0	210	15	225
TENANGO DE DORIA	330	1184	B	1	115	63	0	0	0	0	0	0	179	23	202
TENANGO DE DORIA	458	1185	B	8	175	97	0	0	0	0	0	0	280	12	292
TENANGO DE DORIA	369	1186	B	4	159	63	0	0	0	0	0	0	226	14	240
TENANGO DE DORIA	420	1187	B	12	122	108	0	0	0	0	0	0	242	5	247
TENANGO DE DORIA	447	1188	B	4	123	137	0	0	0	0	0	0	264	3	267
TENANGO DE DORIA	447	1188	C1	7	123	141	0	0	0	0	0	0	271	15	286
TENANGO DE DORIA	629	1189	B	3	195	118	0	0	0	0	0	0	316	31	347










RESULTADOS ELECTORALES AYUNTAMIENTOS 2002

Nombre	Lista Nominal	Casilla	Tipo Casilla										Votos Validos	Votos Nulos	Votos Totales
TENANGO DE DORIA	660	1190	B	9	304	49	0	0	0	0	0	0	362	27	389
TOTAL TENANGO DE DORIA	9132			125	2937	2486	0	0	0	0	0	0	5548	253	5801
TEPEAPULCO	540	1191	B	12	97	0	37	57	0	0	5	0	208	12	220
TEPEAPULCO	540	1191	C1	12	116	0	38	43	0	0	9	0	218	0	218
TEPEAPULCO	541	1191	C2	8	90	0	35	62	0	0	6	0	201	14	215
TEPEAPULCO	720	1192	B	13	140	0	47	59	0	0	11	0	270	23	293
TEPEAPULCO	721	1192	C1	13	126	0	33	71	0	0	6	0	249	36	285
TEPEAPULCO	686	1193	B	21	142	0	41	75	0	0	25	0	304	15	319
TEPEAPULCO	687	1193	C1	16	157	0	45	72	0	0	24	0	314	17	331
TEPEAPULCO	551	1194	B	8	100	0	45	48	0	0	8	0	209	9	218
TEPEAPULCO	452	1195	B	5	100	0	34	53	0	0	11	0	203	7	210
TEPEAPULCO	452	1195	C1	15	61	0	47	47	0	0	4	0	174	9	183
TEPEAPULCO	606	1196	B	16	113	0	45	92	0	0	6	0	272	12	284
TEPEAPULCO	606	1196	C1	25	116	0	23	107	0	0	11	0	282	8	290
TEPEAPULCO	562	1197	B	16	121	0	34	52	0	0	6	0	229	7	236
TEPEAPULCO	562	1197	C1	10	141	0	32	51	0	0	5	0	239	17	256
TEPEAPULCO	563	1197	C2	19	116	0	30	70	0	0	5	0	240	0	240
TEPEAPULCO	691	1198	B	28	133	0	32	117	0	0	15	0	325	22	347
TEPEAPULCO	579	1199	B	17	112	0	38	56	0	0	10	0	233	8	241
TEPEAPULCO	579	1199	C1	38	109	0	24	69	0	0	10	0	250	13	263
TEPEAPULCO	262	1200	B	6	67	0	19	4	0	0	0	0	96	18	114
TEPEAPULCO	374	1201	B	3	83	0	32	7	0	0	1	0	126	9	135
TEPEAPULCO	497	1202	B	3	207	0	32	12	0	0	0	0	254	8	262
TEPEAPULCO	103	1203	B	4	43	0	11	7	0	0	0	0	65	2	67
TEPEAPULCO	397	1204	B	2	154	0	21	14	0	0	0	0	191	9	200
TEPEAPULCO	667	1205	B	5	133	0	55	74	0	0	2	0	269	25	294
TEPEAPULCO	585	1206	B	23	57	0	73	53	0	0	0	0	206	17	223
TEPEAPULCO	491	1207	B	30	77	0	49	37	0	0	11	0	204	19	223
TEPEAPULCO	379	1208	B	20	59	0	42	18	0	0	3	0	142	9	151
TEPEAPULCO	380	1208	C1	23	68	0	38	35	0	0	3	0	167	10	177
TEPEAPULCO	595	1209	B	31	65	0	52	48	0	0	5	0	201	13	214
TEPEAPULCO	595	1209	C1	26	64	0	51	46	0	0	4	0	191	38	229
TEPEAPULCO	462	1210	B	19	43	0	48	45	0	0	4	0	159	0	159
TEPEAPULCO	463	1210	C1	19	54	0	48	44	0	0	0	0	165	21	186
TEPEAPULCO	422	1211	B	32	57	0	48	45	0	0	3	0	185	13	198
TEPEAPULCO	422	1211	C1	33	50	0	53	43	0	0	6	0	185	8	193
TEPEAPULCO	500	1212	B	32	82	0	66	51	0	0	4	0	235	4	239
TEPEAPULCO	500	1212	C1	24	78	0	75	66	0	0	6	0	249	14	263
TEPEAPULCO	501	1212	C2	27	75	0	74	55	0	0	8	0	239	10	249
TEPEAPULCO	520	1213	B	21	80	0	51	67	0	0	1	0	220	9	229
TEPEAPULCO	521	1213	C1	21	68	0	35	75	0	0	5	0	204	10	214










RESULTADOS ELECTORALES AYUNTAMIENTOS 2002

Nombre	Lista Nominal	Casilla	Tipo Casilla										Votos Validos	Votos Nulos	Votos Totales
TEPEAPULCO	443	1214	B	17	62	0	32	45	0	0	5	0	161	9	170
TEPEAPULCO	443	1214	C1	20	54	0	43	54	0	0	3	0	174	11	185
TEPEAPULCO	741	1215	B	57	127	0	68	104	0	0	9	0	365	10	375
TEPEAPULCO	742	1215	C1	50	133	0	72	106	0	0	4	0	365	16	381
TEPEAPULCO	407	1216	B	30	66	0	51	46	0	0	5	0	198	9	207
TEPEAPULCO	408	1216	C1	17	69	0	50	40	0	0	4	0	180	7	187
TEPEAPULCO	611	1217	B	35	109	0	75	67	0	0	4	0	290	11	301
TEPEAPULCO	612	1217	C1	46	78	0	76	74	0	0	2	0	276	7	283
TEPEAPULCO	522	1218	B	43	81	0	81	47	0	0	2	0	254	2	256
TEPEAPULCO	523	1218	C1	36	97	0	89	48	0	0	5	0	275	10	285
TEPEAPULCO	381	1219	B	53	49	0	35	29	0	0	1	0	167	5	172
TEPEAPULCO	382	1219	C1	51	55	0	32	23	0	0	0	0	161	8	169
TEPEAPULCO	506	1220	B	36	90	0	91	53	0	0	3	0	273	4	277
TEPEAPULCO	506	1220	C1	29	77	0	76	24	0	0	2	0	208	13	221
TEPEAPULCO	507	1220	C2	34	79	0	74	37	0	0	3	0	227	13	240
TEPEAPULCO	585	1221	B	48	78	0	82	58	0	0	5	0	271	26	297
TEPEAPULCO	585	1221	C1	34	72	0	91	55	0	0	2	0	254	14	268
TEPEAPULCO	539	1222	B	31	66	0	68	40	0	0	2	0	207	10	217
TEPEAPULCO	539	1222	C1	25	52	0	94	40	0	0	1	0	212	16	228
TEPEAPULCO	460	1223	B	17	75	0	61	22	0	0	2	0	177	5	182
TEPEAPULCO	461	1223	C1	22	66	0	64	36	0	0	4	0	192	11	203
TEPEAPULCO	646	1224	B	55	116	0	48	47	0	0	5	0	271	10	281
TEPEAPULCO	647	1224	C1	72	113	0	73	60	0	0	4	0	322	7	329
TEPEAPULCO	387	1225	B	17	44	0	66	34	0	0	2	0	163	4	167
TEPEAPULCO	388	1225	C1	20	36	0	56	50	0	0	3	0	165	10	175
TEPEAPULCO	613	1226	B	27	98	0	36	110	0	0	6	0	277	13	290
TEPEAPULCO	609	1227	B	23	138	0	151	41	0	0	1	0	354	13	367
TEPEAPULCO	577	1228	B	22	57	0	35	118	0	0	4	0	236	8	244
TEPEAPULCO	578	1228	C1	24	59	0	49	98	0	0	5	0	235	13	248
TOTAL TEPEAPULCO	35622			1687	6050	0	3552	3653	0	0	341	0	15283	790	16073
TEPEHUACÁN DE GUERRERO	582	1229	B	6	194	55	139	0	0	0	0	0	394	2	396
TEPEHUACÁN DE GUERRERO	321	1230	B	27	102	35	54	0	0	0	0	0	218	23	241
TEPEHUACÁN DE GUERRERO	124	1231	B	1	73	8	6	0	0	0	0	0	88	3	91
TEPEHUACÁN DE GUERRERO	602	1232	B	3	224	230	13	0	0	0	0	0	470	9	479
TEPEHUACÁN DE GUERRERO	301	1233	B	36	61	72	4	0	0	0	0	0	173	12	185
TEPEHUACÁN DE GUERRERO	260	1234	B	34	70	36	8	0	0	0	0	0	148	15	163
TEPEHUACÁN DE GUERRERO	286	1235	B	76	58	41	23	0	0	0	0	0	198	11	209
TEPEHUACÁN DE GUERRERO	379	1236	B	24	82	14	84	0	0	0	0	0	204	0	204
TEPEHUACÁN DE GUERRERO	379	1236	C1	31	91	4	71	0	0	0	0	0	197	0	197
TEPEHUACÁN DE GUERRERO	388	1237	B	2	150	4	100	0	0	0	0	0	256	10	266
TEPEHUACÁN DE GUERRERO	389	1237	C1	2	173	3	104	0	0	0	0	0	282	10	292










RESULTADOS ELECTORALES AYUNTAMIENTOS 2002

Nombre	Lista Nominal	Casilla	Tipo Casilla										Votos Validos	Votos Nulos	Votos Totales
TEPEHUACÁN DE GUERRERO	101	1238	B	5	36	23	12	0	0	0	0	0	76	1	77
TEPEHUACÁN DE GUERRERO	92	1239	B	1	10	2	56	0	0	0	0	0	69	2	71
TEPEHUACÁN DE GUERRERO	431	1240	B	16	46	3	180	0	0	0	0	0	245	41	286
TEPEHUACÁN DE GUERRERO	432	1240	C1	8	41	6	182	0	0	0	0	0	237	40	277
TEPEHUACÁN DE GUERRERO	251	1241	B	1	88	42	15	0	0	0	0	0	146	0	146
TEPEHUACÁN DE GUERRERO	487	1242	B	5	146	8	21	0	0	0	0	0	180	13	193
TEPEHUACÁN DE GUERRERO	529	1243	B	0	167	131	51	0	0	0	0	0	349	7	356
TEPEHUACÁN DE GUERRERO	348	1244	B	1	75	14	141	0	0	0	0	0	231	11	242
TEPEHUACÁN DE GUERRERO	411	1245	B	13	87	33	117	0	0	0	0	0	250	0	250
TEPEHUACÁN DE GUERRERO	556	1246	B	52	124	60	51	0	0	0	0	0	287	37	324
TEPEHUACÁN DE GUERRERO	191	1247	B	6	70	31	28	0	0	0	0	0	135	56	191
TEPEHUACÁN DE GUERRERO	278	1248	B	52	73	12	8	0	0	0	0	0	145	3	148
TEPEHUACÁN DE GUERRERO	417	1249	B	6	154	5	57	0	0	0	0	0	222	22	244
TEPEHUACÁN DE GUERRERO	417	1249	C1	8	163	4	40	0	0	0	0	0	215	17	232
TEPEHUACÁN DE GUERRERO	394	1250	B	7	170	41	82	0	0	0	0	0	300	6	306
TEPEHUACÁN DE GUERRERO	331	1251	B	7	117	4	80	0	0	0	0	0	208	0	208
TEPEHUACÁN DE GUERRERO	205	1252	B	1	69	17	72	0	0	0	0	0	159	3	162
TEPEHUACÁN DE GUERRERO	486	1253	B	3	151	90	69	0	0	0	0	0	313	33	346
TEPEHUACÁN DE GUERRERO	498	1254	B	3	158	6	116	0	0	0	0	0	283	31	314
TEPEHUACÁN DE GUERRERO	154	1255	B	6	47	33	12	0	0	0	0	0	98	3	101
TEPEHUACÁN DE GUERRERO	101	1256	B	4	17	11	20	0	0	0	0	0	52	5	57
TEPEHUACÁN DE GUERRERO	152	1257	B	1	100	2	13	0	0	0	0	0	116	36	152
TEPEHUACÁN DE GUERRERO	362	1258	B	82	122	0	63	0	0	0	0	0	267	15	282
TEPEHUACÁN DE GUERRERO	274	1259	B	3	103	5	86	0	0	0	0	0	197	7	204
TEPEHUACÁN DE GUERRERO	603	1260	B	84	157	5	136	0	0	0	0	0	382	11	393
TEPEHUACÁN DE GUERRERO	287	1261	B	30	26	2	16	0	0	0	0	0	74	0	74
TOTAL TEPEHUACÁN DE GUERRERO	12799			647	3795	1092	2330	0	0	0	0	0	7864	495	8359
TEPEJI DEL RÍO DE OCAMPO	584	1262	B	96	73	0	4	16	2	0	0	0	191	26	217
TEPEJI DEL RÍO DE OCAMPO	584	1262	C1	88	73	0	5	21	5	0	0	0	192	27	219
TEPEJI DEL RÍO DE OCAMPO	614	1263	B	160	61	0	10	19	0	0	0	0	250	9	259
TEPEJI DEL RÍO DE OCAMPO	614	1263	C1	154	67	0	8	22	8	0	0	0	259	11	270
TEPEJI DEL RÍO DE OCAMPO	615	1263	C2	138	78	0	9	26	4	0	0	0	255	12	267
TEPEJI DEL RÍO DE OCAMPO	482	1264	B	108	58	0	4	11	10	0	0	0	191	30	221
TEPEJI DEL RÍO DE OCAMPO	482	1264	C1	110	57	0	5	22	4	0	0	0	198	19	217
TEPEJI DEL RÍO DE OCAMPO	394	1265	B	86	39	0	5	18	1	0	0	0	149	13	162
TEPEJI DEL RÍO DE OCAMPO	394	1265	C1	92	23	0	7	9	2	0	0	0	133	14	147
TEPEJI DEL RÍO DE OCAMPO	555	1266	B	144	68	0	9	23	6	0	0	0	250	15	265
TEPEJI DEL RÍO DE OCAMPO	556	1266	C1	159	62	0	9	19	2	0	0	0	251	20	271
TEPEJI DEL RÍO DE OCAMPO	545	1267	B	150	77	0	8	32	5	0	0	0	272	11	283
TEPEJI DEL RÍO DE OCAMPO	545	1267	C1	126	77	0	10	40	2	0	0	0	255	13	268
TEPEJI DEL RÍO DE OCAMPO	545	1267	C2	144	68	0	13	27	4	0	0	0	256	15	271










RESULTADOS ELECTORALES AYUNTAMIENTOS 2002

Nombre	Lista Nominal	Casilla	Tipo Casilla										Votos Validos	Votos Nulos	Votos Totales
TEPEJI DEL RÍO DE OCAMPO	475	1268	B	146	76	0	13	25	1	0	0	0	261	7	268
TEPEJI DEL RÍO DE OCAMPO	476	1268	C1	163	77	0	8	23	2	0	0	0	273	9	282
TEPEJI DEL RÍO DE OCAMPO	507	1269	B	154	57	0	13	18	6	0	0	0	248	14	262
TEPEJI DEL RÍO DE OCAMPO	508	1269	C1	156	72	0	12	27	7	0	0	0	274	16	290
TEPEJI DEL RÍO DE OCAMPO	508	1269	C2	152	74	0	13	28	0	0	0	0	267	19	286
TEPEJI DEL RÍO DE OCAMPO	646	1270	B	152	90	0	12	30	2	0	0	0	286	21	307
TEPEJI DEL RÍO DE OCAMPO	646	1270	C1	150	91	0	10	29	3	0	0	0	283	18	301
TEPEJI DEL RÍO DE OCAMPO	646	1270	C2	155	99	0	15	29	2	0	0	0	300	12	312
TEPEJI DEL RÍO DE OCAMPO	527	1271	B	151	96	0	12	21	5	0	0	0	285	9	294
TEPEJI DEL RÍO DE OCAMPO	527	1271	C1	157	101	0	4	20	6	0	0	0	288	11	299
TEPEJI DEL RÍO DE OCAMPO	528	1271	C2	151	79	0	11	19	5	0	0	0	265	9	274
TEPEJI DEL RÍO DE OCAMPO	591	1272	B	151	63	0	10	12	2	0	0	0	238	20	258
TEPEJI DEL RÍO DE OCAMPO	591	1272	C1	131	83	0	6	20	1	0	0	0	241	28	269
TEPEJI DEL RÍO DE OCAMPO	592	1272	C2	118	102	0	6	26	2	0	0	0	254	19	273
TEPEJI DEL RÍO DE OCAMPO	592	1272	C3	140	83	0	8	15	1	0	0	0	247	21	268
TEPEJI DEL RÍO DE OCAMPO	653	1273	B	211	103	0	16	23	2	0	0	0	355	16	371
TEPEJI DEL RÍO DE OCAMPO	654	1273	C1	197	122	0	26	26	3	0	0	0	374	13	387
TEPEJI DEL RÍO DE OCAMPO	523	1274	B	179	71	0	15	9	6	0	0	0	280	9	289
TEPEJI DEL RÍO DE OCAMPO	523	1274	C1	167	69	0	16	17	5	0	0	0	274	12	286
TEPEJI DEL RÍO DE OCAMPO	523	1274	C2	139	66	0	13	12	2	0	0	0	232	6	238
TEPEJI DEL RÍO DE OCAMPO	647	1275	B	197	63	0	9	11	3	0	0	0	283	19	302
TEPEJI DEL RÍO DE OCAMPO	648	1275	C1	214	59	0	5	8	12	0	0	0	298	13	311
TEPEJI DEL RÍO DE OCAMPO	595	1276	B	223	83	0	11	11	5	0	0	0	333	8	341
TEPEJI DEL RÍO DE OCAMPO	595	1276	C1	211	74	0	12	21	1	0	0	0	319	10	329
TEPEJI DEL RÍO DE OCAMPO	596	1276	C2	223	66	0	13	20	3	0	0	0	325	6	331
TEPEJI DEL RÍO DE OCAMPO	608	1277	B	170	55	0	7	12	0	0	0	0	244	23	267
TEPEJI DEL RÍO DE OCAMPO	729	1278	B	129	92	0	6	6	1	0	0	0	234	54	288
TEPEJI DEL RÍO DE OCAMPO	729	1278	C1	138	91	0	4	5	1	0	0	0	239	60	299
TEPEJI DEL RÍO DE OCAMPO	730	1278	C2	138	106	0	9	6	1	0	0	0	260	32	292
TEPEJI DEL RÍO DE OCAMPO	561	1279	B	135	78	0	11	29	0	0	0	0	253	24	277
TEPEJI DEL RÍO DE OCAMPO	561	1279	C1	120	79	0	6	29	1	0	0	0	235	17	252
TEPEJI DEL RÍO DE OCAMPO	561	1280	B	116	66	0	26	18	1	0	0	0	227	19	246
TEPEJI DEL RÍO DE OCAMPO	561	1280	C1	99	112	0	28	33	3	0	0	0	275	16	291
TEPEJI DEL RÍO DE OCAMPO	566	1281	B	56	135	0	8	22	1	0	0	0	222	25	247
TEPEJI DEL RÍO DE OCAMPO	567	1281	C1	50	134	0	10	18	1	0	0	0	213	65	278
TEPEJI DEL RÍO DE OCAMPO	600	1282	B	99	68	0	16	25	1	0	0	0	209	25	234
TEPEJI DEL RÍO DE OCAMPO	600	1282	C1	108	54	0	12	17	0	0	0	0	191	22	213
TEPEJI DEL RÍO DE OCAMPO	410	1283	B	115	52	0	5	5	0	0	0	0	177	4	181
TEPEJI DEL RÍO DE OCAMPO	411	1283	C1	112	69	0	3	5	0	0	0	0	189	5	194
TEPEJI DEL RÍO DE OCAMPO	554	1284	B	103	112	0	1	4	0	0	0	0	220	10	230
TEPEJI DEL RÍO DE OCAMPO	554	1284	C1	113	120	0	3	2	1	0	0	0	239	9	248
TEPEJI DEL RÍO DE OCAMPO	554	1284	C2	121	151	0	2	6	0	0	0	0	280	5	285










RESULTADOS ELECTORALES AYUNTAMIENTOS 2002

Nombre	Lista Nominal	Casilla	Tipo Casilla										Votos Validos	Votos Nulos	Votos Totales
TEPEJI DEL RÍO DE OCAMPO	523	1285	B	102	107	0	9	14	0	0	0	0	232	9	241
TEPEJI DEL RÍO DE OCAMPO	418	1286	B	83	99	0	13	12	9	0	0	0	216	5	221
TEPEJI DEL RÍO DE OCAMPO	419	1286	C1	82	92	0	12	10	4	0	0	0	200	10	210
TEPEJI DEL RÍO DE OCAMPO	677	1287	B	150	109	0	12	17	3	0	0	0	291	14	305
TEPEJI DEL RÍO DE OCAMPO	677	1287	C1	143	100	0	10	14	1	0	0	0	268	15	283
TEPEJI DEL RÍO DE OCAMPO	677	1287	C2	149	104	0	9	12	2	0	0	0	276	18	294
TEPEJI DEL RÍO DE OCAMPO	311	1288	B	9	100	0	1	3	0	0	0	0	113	16	129
TEPEJI DEL RÍO DE OCAMPO	478	1289	B	123	74	0	13	2	0	0	0	0	212	6	218
TEPEJI DEL RÍO DE OCAMPO	479	1289	C1	126	118	0	1	5	2	0	0	0	252	7	259
TEPEJI DEL RÍO DE OCAMPO	746	1290	B	82	136	0	15	19	1	0	0	0	253	44	297
TEPEJI DEL RÍO DE OCAMPO	528	1291	B	65	51	0	41	9	5	0	0	0	171	8	179
TEPEJI DEL RÍO DE OCAMPO	528	1291	C1	65	60	0	39	8	0	0	0	0	172	13	185
TEPEJI DEL RÍO DE OCAMPO	576	1292	B	87	90	0	17	9	1	0	0	0	204	17	221
TEPEJI DEL RÍO DE OCAMPO	577	1292	C1	106	86	0	26	10	2	0	0	0	230	19	249
TEPEJI DEL RÍO DE OCAMPO	729	1293	B	67	55	0	109	4	1	0	0	0	236	17	253
TEPEJI DEL RÍO DE OCAMPO	729	1293	C1	47	43	0	167	7	3	0	0	0	267	10	277
TEPEJI DEL RÍO DE OCAMPO	447	1294	B	37	118	0	5	1	0	0	0	0	161	52	213
TEPEJI DEL RÍO DE OCAMPO	447	1294	C1	28	117	0	11	9	0	0	0	0	165	39	204
TOTAL TEPEJI DEL RÍO DE OCAMPO	41648			9416	6133	0	1062	1212	188	0	0	0	18011	1314	19325
TEPETITLÁN	603	1295	B	207	146	62	0	0	0	0	0	0	415	5	420
TEPETITLÁN	604	1295	C1	188	149	95	0	0	0	0	0	0	432	6	438
TEPETITLÁN	660	1296	B	153	105	139	0	0	0	0	0	0	397	18	415
TEPETITLÁN	161	1297	B	47	65	2	0	0	0	0	0	0	114	2	116
TEPETITLÁN	175	1298	B	45	62	16	0	0	0	0	0	0	123	6	129
TEPETITLÁN	489	1299	B	93	139	73	0	0	0	0	0	0	305	2	307
TEPETITLÁN	489	1299	C1	90	167	47	0	0	0	0	0	0	304	8	312
TEPETITLÁN	656	1300	B	157	218	56	0	0	0	0	0	0	431	3	434
TEPETITLÁN	640	1301	B	130	264	34	0	0	0	0	0	0	428	6	434
TEPETITLÁN	640	1301	C1	151	234	45	0	0	0	0	0	0	430	11	441
TEPETITLÁN	426	1302	B	123	130	10	0	0	0	0	0	0	263	6	269
TEPETITLÁN	427	1302	C1	93	153	14	0	0	0	0	0	0	260	5	265
TOTAL TEPETITLÁN	5970			1477	1832	593	0	0	0	0	0	0	3902	78	3980
TETEPANGO	568	1303	B	5	125	80	198	0	0	0	0	0	408	2	410
TETEPANGO	569	1303	C1	3	106	92	232	0	0	0	0	0	433	2	435
TETEPANGO	468	1304	B	13	135	103	103	0	0	0	0	0	354	3	357
TETEPANGO	469	1304	C1	11	130	104	104	0	0	0	0	0	349	5	354
TETEPANGO	450	1305	B	7	188	85	82	0	0	0	0	0	362	5	367
TETEPANGO	450	1305	C1	10	175	66	101	0	0	0	0	0	352	5	357
TETEPANGO	535	1306	B	9	127	114	116	0	0	0	0	0	366	5	371
TETEPANGO	535	1306	C1	6	175	108	109	0	0	0	0	0	398	5	403










RESULTADOS ELECTORALES AYUNTAMIENTOS 2002

Nombre	Lista Nominal	Casilla	Tipo Casilla										Votos Validos	Votos Nulos	Votos Totales
TETEPANGO	399	1307	B	5	106	73	88	0	0	0	0	0	272	3	275
TETEPANGO	399	1307	C1	3	106	84	82	0	0	0	0	0	275	3	278
TETEPANGO	473	1308	B	141	121	52	71	0	0	0	0	0	385	4	389
TETEPANGO	406	1309	B	14	73	64	150	0	0	0	0	0	301	5	306
TETEPANGO	406	1309	C1	20	81	46	164	0	0	0	0	0	311	0	311
TOTAL TETEPANGO	6127			247	1648	1071	1600	0	0	0	0	0	4566	47	4613
TEZONTEPEC DE ALDAMA	657	1310	B	16	68	355	0	2	0	0	0	0	441	7	448
TEZONTEPEC DE ALDAMA	658	1310	C1	20	55	351	0	1	0	0	0	0	427	4	431
TEZONTEPEC DE ALDAMA	658	1310	C2	11	62	339	0	0	0	0	1	0	413	3	416
TEZONTEPEC DE ALDAMA	502	1311	B	6	179	155	0	3	0	0	1	0	344	3	347
TEZONTEPEC DE ALDAMA	503	1311	C1	3	197	156	0	10	0	0	1	0	367	4	371
TEZONTEPEC DE ALDAMA	503	1311	C2	4	159	186	0	3	0	0	0	0	352	3	355
TEZONTEPEC DE ALDAMA	686	1312	B	24	163	300	0	3	0	0	1	0	491	2	493
TEZONTEPEC DE ALDAMA	502	1313	B	23	77	236	0	5	0	0	0	0	341	1	342
TEZONTEPEC DE ALDAMA	502	1313	C1	17	90	237	0	4	0	0	0	0	348	2	350
TEZONTEPEC DE ALDAMA	503	1313	C2	18	70	260	0	2	0	0	0	0	350	4	354
TEZONTEPEC DE ALDAMA	513	1314	B	21	48	253	0	2	0	0	0	0	324	6	330
TEZONTEPEC DE ALDAMA	513	1314	C1	24	41	249	0	2	0	0	0	0	316	6	322
TEZONTEPEC DE ALDAMA	513	1314	C2	30	53	251	0	2	0	0	0	0	336	5	341
TEZONTEPEC DE ALDAMA	409	1315	B	20	48	194	0	2	0	0	0	0	264	1	265
TEZONTEPEC DE ALDAMA	552	1316	B	191	92	89	0	1	0	0	3	0	376	6	382
TEZONTEPEC DE ALDAMA	552	1316	C1	175	102	95	0	1	0	0	1	0	374	5	379
TEZONTEPEC DE ALDAMA	553	1316	C2	174	97	80	0	0	0	0	3	0	354	2	356
TEZONTEPEC DE ALDAMA	586	1317	B	37	113	202	0	4	0	0	0	0	356	2	358
TEZONTEPEC DE ALDAMA	586	1317	C1	39	82	227	0	0	0	0	0	0	348	7	355
TEZONTEPEC DE ALDAMA	587	1317	C2	27	168	195	0	1	0	0	0	0	391	7	398
TEZONTEPEC DE ALDAMA	543	1318	B	41	129	194	0	8	0	0	0	0	372	2	374
TEZONTEPEC DE ALDAMA	544	1318	C1	30	153	177	0	5	0	0	0	0	365	2	367
TEZONTEPEC DE ALDAMA	598	1319	B	214	112	51	0	0	0	0	4	0	381	6	387
TEZONTEPEC DE ALDAMA	598	1319	C1	196	125	78	0	2	0	0	1	0	402	7	409
TEZONTEPEC DE ALDAMA	598	1319	C2	242	105	49	0	2	0	0	4	0	402	3	405
TEZONTEPEC DE ALDAMA	433	1320	B	128	136	42	0	0	0	0	0	0	306	1	307
TEZONTEPEC DE ALDAMA	434	1320	C1	140	142	25	0	2	0	0	0	0	309	1	310
TEZONTEPEC DE ALDAMA	650	1321	B	39	99	190	0	11	0	0	2	0	341	3	344
TEZONTEPEC DE ALDAMA	498	1322	B	16	109	181	0	3	0	0	1	0	310	3	313
TEZONTEPEC DE ALDAMA	499	1322	C1	16	121	173	0	0	0	0	0	0	310	5	315
TEZONTEPEC DE ALDAMA	454	1323	B	54	135	134	0	3	0	0	1	0	327	9	336
TEZONTEPEC DE ALDAMA	402	1324	B	11	75	213	0	0	0	0	1	0	300	2	302
TEZONTEPEC DE ALDAMA	403	1324	C1	17	104	128	0	2	0	0	0	0	251	2	253
TEZONTEPEC DE ALDAMA	509	1325	B	136	71	117	0	0	0	0	0	0	324	12	336
TEZONTEPEC DE ALDAMA	509	1325	C1	137	62	107	0	2	0	0	0	0	308	3	311










RESULTADOS ELECTORALES AYUNTAMIENTOS 2002

Nombre	Lista Nominal	Casilla	Tipo Casilla										Votos Validos	Votos Nulos	Votos Totales
TEZONTEPEC DE ALDAMA	476	1326	B	58	80	75	0	0	0	0	0	0	213	4	217
TEZONTEPEC DE ALDAMA	476	1326	C1	51	52	101	0	13	0	0	0	0	217	8	225
TEZONTEPEC DE ALDAMA	552	1327	B	58	49	138	0	5	0	0	2	0	252	8	260
TEZONTEPEC DE ALDAMA	553	1327	C1	54	85	128	0	0	0	0	0	0	267	5	272
TEZONTEPEC DE ALDAMA	743	1328	B	47	177	216	0	1	0	0	1	0	442	3	445
TEZONTEPEC DE ALDAMA	743	1328	C1	46	186	204	0	3	0	0	1	0	440	4	444
TEZONTEPEC DE ALDAMA	403	1329	B	20	118	125	0	3	0	0	0	0	266	3	269
TEZONTEPEC DE ALDAMA	403	1329	C1	28	117	116	0	10	0	0	0	0	271	3	274
TEZONTEPEC DE ALDAMA	288	1330	B	38	59	90	0	6	0	0	0	0	193	1	194
TEZONTEPEC DE ALDAMA	377	1331	B	40	135	82	0	0	0	0	0	0	257	4	261
TEZONTEPEC DE ALDAMA	456	1332	B	12	130	178	0	3	0	0	0	0	323	6	329
TEZONTEPEC DE ALDAMA	456	1332	C1	14	128	155	0	13	0	0	0	0	310	4	314
TOTAL TEZONTEPEC DE ALDAMA	24636			2763	4958	7877	0	145	0	0	29	0	15772	194	15966
TIANGUISTENGO	410	1333	B	102	105	11	1	0	0	0	0	0	219	8	227
TIANGUISTENGO	411	1333	C1	92	112	12	4	0	0	0	0	0	220	6	226
TIANGUISTENGO	393	1334	B	115	72	6	1	0	0	0	0	0	194	8	202
TIANGUISTENGO	394	1334	C1	114	71	17	1	0	0	0	0	0	203	10	213
TIANGUISTENGO	283	1335	B	20	115	1	1	0	0	0	0	0	137	8	145
TIANGUISTENGO	482	1336	B	58	128	52	10	0	0	0	0	0	248	34	282
TIANGUISTENGO	441	1337	B	156	123	4	8	0	0	0	0	0	291	16	307
TIANGUISTENGO	675	1338	B	153	198	27	3	0	0	0	0	0	381	16	397
TIANGUISTENGO	196	1339	B	14	89	2	5	0	0	0	0	0	110	8	118
TIANGUISTENGO	477	1340	B	45	169	9	12	0	0	0	0	0	235	26	261
TIANGUISTENGO	507	1341	B	25	258	0	1	0	0	0	0	0	284	20	304
TIANGUISTENGO	719	1342	B	87	147	4	7	0	0	0	0	0	245	54	299
TIANGUISTENGO	314	1343	B	24	136	5	2	0	0	0	0	0	167	5	172
TIANGUISTENGO	467	1344	B	21	83	1	10	0	0	0	0	0	115	29	144
TIANGUISTENGO	467	1344	C1	36	74	10	12	0	0	0	0	0	132	18	150
TIANGUISTENGO	509	1345	B	18	190	8	14	0	0	0	0	0	230	29	259
TIANGUISTENGO	699	1346	B	67	258	13	3	0	0	0	0	0	341	16	357
TIANGUISTENGO	558	1347	B	15	102	3	77	0	0	0	0	0	197	5	202
TIANGUISTENGO	465	1348	B	82	126	0	4	0	0	0	0	0	212	8	220
TOTAL TIANGUISTENGO	8867			1244	2556	185	176	0	0	0	0	0	4161	324	4485
TIZAYUCA	645	1349	B	88	134	0	9	0	0	0	0	0	231	17	248
TIZAYUCA	645	1349	C1	69	142	0	7	0	0	0	1	0	219	12	231
TIZAYUCA	646	1349	C2	73	162	0	3	0	0	0	0	0	238	7	245
TIZAYUCA	615	1350	B	132	80	0	7	0	0	0	5	0	224	10	234
TIZAYUCA	616	1350	C1	92	79	0	4	0	0	0	5	0	180	17	197
TIZAYUCA	616	1350	C2	114	66	0	11	0	0	0	2	0	193	423	616
TIZAYUCA	569	1351	B	127	123	0	7	0	0	0	2	0	259	10	269










RESULTADOS ELECTORALES AYUNTAMIENTOS 2002

Nombre	Lista Nominal	Casilla	Tipo Casilla										Votos Validos	Votos Nulos	Votos Totales
TIZAYUCA	570	1351	C1	113	105	0	8	0	0	0	2	0	228	9	237
TIZAYUCA	570	1351	C2	108	138	0	8	0	0	0	2	0	256	20	276
TIZAYUCA	697	1352	B	157	154	0	7	0	0	0	6	0	324	9	333
TIZAYUCA	698	1352	C1	140	101	0	14	0	0	0	5	0	260	12	272
TIZAYUCA	698	1352	C2	131	157	0	9	0	0	0	1	0	298	0	298
TIZAYUCA	619	1353	B	132	121	0	3	0	0	0	0	0	256	15	271
TIZAYUCA	619	1353	C1	151	144	0	8	0	0	0	4	0	307	2	309
TIZAYUCA	620	1353	C2	127	106	0	6	0	0	0	3	0	242	12	254
TIZAYUCA	597	1354	B	156	74	0	6	0	0	0	0	0	236	10	246
TIZAYUCA	598	1354	C1	149	74	0	5	0	0	0	1	0	229	9	238
TIZAYUCA	507	1355	B	101	89	0	9	0	0	0	2	0	201	14	215
TIZAYUCA	508	1355	C1	99	87	0	6	0	0	0	1	0	193	6	199
TIZAYUCA	508	1355	C2	103	87	0	0	0	0	0	6	0	196	14	210
TIZAYUCA	739	1356	B	106	155	0	13	0	0	0	6	0	280	14	294
TIZAYUCA	740	1356	C1	98	138	0	11	0	0	0	10	0	257	15	272
TIZAYUCA	581	1357	B	84	75	0	7	0	0	0	3	0	169	11	180
TIZAYUCA	581	1357	C1	75	62	0	9	0	0	0	0	0	146	6	152
TIZAYUCA	581	1357	C2	59	86	0	11	0	0	0	2	0	158	6	164
TIZAYUCA	747	1358	B	68	96	0	8	0	0	0	0	0	172	37	209
TIZAYUCA	747	1358	C1	97	98	0	10	0	0	0	1	0	206	25	231
TIZAYUCA	748	1358	C2	94	83	0	7	0	0	0	0	0	184	20	204
TIZAYUCA	465	1359	B	56	72	0	12	0	0	0	1	0	141	19	160
TIZAYUCA	465	1359	C1	51	71	0	10	0	0	0	1	0	133	18	151
TIZAYUCA	584	1360	B	62	102	0	5	0	0	0	2	0	171	11	182
TIZAYUCA	584	1360	C1	75	109	0	8	0	0	0	0	0	192	10	202
TIZAYUCA	473	1361	B	58	92	0	4	0	0	0	4	0	158	4	162
TIZAYUCA	473	1361	C1	65	87	0	4	0	0	0	2	0	158	13	171
TIZAYUCA	601	1362	B	60	90	0	10	0	0	0	6	0	166	26	192
TIZAYUCA	602	1362	C1	65	89	0	8	0	0	0	1	0	163	0	163
TIZAYUCA	602	1362	C2	66	91	0	8	0	0	0	1	0	166	13	179
TIZAYUCA	602	1362	C3	62	77	0	13	0	0	0	1	0	153	8	161
TIZAYUCA	595	1363	B	104	128	0	11	0	0	0	3	0	246	22	268
TIZAYUCA	596	1363	C1	109	117	0	21	0	0	0	2	0	249	9	258
TIZAYUCA	596	1363	C2	119	115	0	14	0	0	0	0	0	248	10	258
TIZAYUCA	499	1364	B	57	88	0	10	0	0	0	0	0	155	14	169
TIZAYUCA	554	1365	B	118	89	0	3	0	0	0	3	0	213	0	213
TIZAYUCA	555	1365	C1	122	82	0	3	0	0	0	2	0	209	10	219
TIZAYUCA	659	1366	B	123	97	0	9	0	0	0	2	0	231	17	248
TIZAYUCA	660	1366	C1	172	102	0	7	0	0	0	1	0	282	10	292
TIZAYUCA	618	1367	B	114	124	0	8	0	0	0	1	0	247	373	620
TIZAYUCA	618	1367	C1	118	129	0	7	0	0	0	2	0	256	3	259
TIZAYUCA	619	1367	C2	131	100	0	10	0	0	0	1	0	242	9	251










RESULTADOS ELECTORALES AYUNTAMIENTOS 2002

Nombre	Lista Nominal	Casilla	Tipo Casilla										Votos Validos	Votos Nulos	Votos Totales
TIZAYUCA	619	1367	C3	136	119	0	12	0	0	0	0	0	267	8	275
TIZAYUCA	553	1368	B	106	92	0	18	0	0	0	1	0	217	13	230
TIZAYUCA	553	1368	C1	139	72	0	8	0	0	0	1	0	220	0	220
TIZAYUCA	553	1368	C2	107	80	0	8	0	0	0	1	0	196	357	553
TOTAL TIZAYUCA	31923			5438	5430	0	444	0	0	0	109	0	11421	1739	13160
TLAHUELILPAN	407	1369	B	8	64	96	80	0	0	0	0	0	248	5	253
TLAHUELILPAN	407	1369	C1	14	75	93	70	0	0	0	0	0	252	2	254
TLAHUELILPAN	532	1370	B	29	102	96	84	0	0	0	0	0	311	1	312
TLAHUELILPAN	532	1370	C1	34	118	104	80	0	0	0	0	0	336	6	342
TLAHUELILPAN	427	1371	B	24	76	106	74	0	0	0	0	0	280	5	285
TLAHUELILPAN	530	1372	B	35	60	141	54	0	0	0	0	0	290	8	298
TLAHUELILPAN	552	1373	B	96	52	134	50	0	0	0	0	0	332	1	333
TLAHUELILPAN	552	1373	C1	79	83	130	52	0	0	0	0	0	344	0	344
TLAHUELILPAN	724	1374	B	44	99	256	41	0	0	0	0	0	440	5	445
TLAHUELILPAN	724	1374	C1	58	102	209	60	0	0	0	0	0	429	3	432
TLAHUELILPAN	549	1375	B	7	72	205	54	0	0	0	0	0	338	0	338
TLAHUELILPAN	549	1375	C1	6	81	216	30	0	0	0	0	0	333	4	337
TLAHUELILPAN	682	1376	B	22	90	247	57	0	0	0	0	0	416	0	416
TLAHUELILPAN	682	1376	C1	22	72	266	71	0	0	0	0	0	431	6	437
TLAHUELILPAN	581	1377	B	21	91	258	33	0	0	0	0	0	403	1	404
TLAHUELILPAN	581	1377	C1	17	82	278	30	0	0	0	0	0	407	9	416
TOTAL TLAHUELILPAN	9011			516	1319	2835	920	0	0	0	0	0	5590	56	5646
TLAHUILTEPA	595	1378	B	0	126	231	0	0	0	0	0	0	357	12	369
TLAHUILTEPA	463	1379	B	0	185	58	0	0	0	0	0	0	243	30	273
TLAHUILTEPA	587	1380	B	0	201	130	0	0	0	0	0	0	331	25	356
TLAHUILTEPA	486	1381	B	0	162	130	0	0	0	0	0	0	292	14	306
TLAHUILTEPA	284	1382	B	0	102	46	0	0	0	0	0	0	148	9	157
TLAHUILTEPA	230	1383	B	0	86	71	0	0	0	0	0	0	157	13	170
TLAHUILTEPA	181	1384	B	0	46	50	0	0	0	0	0	0	96	3	99
TLAHUILTEPA	303	1385	B	0	119	56	0	0	0	0	0	0	175	7	182
TLAHUILTEPA	485	1386	B	0	173	121	0	0	0	0	0	0	294	4	298
TLAHUILTEPA	116	1387	B	0	48	20	0	0	0	0	0	0	68	1	69
TLAHUILTEPA	704	1388	B	0	234	171	0	0	0	0	0	0	405	25	430
TLAHUILTEPA	207	1389	B	0	69	64	0	0	0	0	0	0	133	15	148
TLAHUILTEPA	254	1390	B	0	42	145	0	0	0	0	0	0	187	5	192
TLAHUILTEPA	496	1391	B	0	89	192	0	0	0	0	0	0	281	16	297
TLAHUILTEPA	398	1392	B	0	112	70	0	0	0	0	0	0	182	30	212
TLAHUILTEPA	299	1393	B	0	122	81	0	0	0	0	0	0	203	3	206
TLAHUILTEPA	163	1394	B	0	51	40	0	0	0	0	0	0	91	0	91
TOTAL TLAHUILTEPA	6251			0	1967	1676	0	0	0	0	0	0	3643	212	3855










RESULTADOS ELECTORALES AYUNTAMIENTOS 2002

Nombre	Lista Nominal	Casilla	Tipo Casilla										Votos Validos	Votos Nulos	Votos Totales
TLANALAPA	523	1395	B	130	99	0	0	111	0	0	0	0	340	8	348
TLANALAPA	523	1395	C1	109	103	0	0	120	0	0	0	0	332	6	338
TLANALAPA	485	1396	B	159	74	0	0	101	0	0	0	0	334	5	339
TLANALAPA	485	1396	C1	117	99	0	0	119	0	0	0	0	335	4	339
TLANALAPA	483	1397	B	162	121	0	0	58	0	0	0	0	341	6	347
TLANALAPA	483	1397	C1	134	108	0	0	87	0	0	0	0	329	6	335
TLANALAPA	586	1398	B	129	83	0	0	130	0	0	0	0	342	0	342
TLANALAPA	586	1398	C1	136	90	0	0	147	0	0	0	0	373	20	393
TLANALAPA	553	1399	B	110	54	0	0	162	0	0	0	0	326	5	331
TLANALAPA	554	1399	C1	126	69	0	0	165	0	0	0	0	360	8	368
TLANALAPA	265	1400	B	52	60	0	0	46	0	0	0	0	158	8	166
TLANALAPA	477	1401	B	141	73	0	0	86	0	0	0	0	300	0	300
TLANALAPA	395	1402	B	74	79	0	0	36	0	0	0	0	189	3	192
TLANALAPA	395	1402	C1	71	80	0	0	41	0	0	0	0	192	2	194
TOTAL TLANALAPA	6793			1650	1192	0	0	1409	0	0	0	0	4251	81	4332
TLANCHINOL	633	1403	B	167	59	106	15	0	0	0	0	0	347	17	364
TLANCHINOL	633	1403	C1	160	67	120	24	0	0	0	0	0	371	0	371
TLANCHINOL	259	1404	B	30	59	69	6	0	0	0	0	0	164	15	179
TLANCHINOL	372	1405	B	56	82	22	15	0	0	0	0	0	175	30	205
TLANCHINOL	722	1406	B	88	131	96	27	0	0	0	0	0	342	77	419
TLANCHINOL	578	1407	B	42	238	119	4	0	0	0	0	0	403	17	420
TLANCHINOL	480	1408	B					ANULADA POR EL TRIBUNAL ELECTORAL							
TLANCHINOL	584	1409	B	53	144	105	11	0	0	0	0	0	313	20	333
TLANCHINOL	640	1410	B	200	86	91	9	0	0	0	0	0	386	61	447
TLANCHINOL	641	1410	C1	183	85	67	0	0	0	0	0	0	335	91	426
TLANCHINOL	629	1411	B	47	137	113	9	0	0	0	0	0	306	38	344
TLANCHINOL	624	1412	B	94	163	32	8	0	0	0	0	0	297	54	351
TLANCHINOL	508	1413	B	109	111	36	24	0	0	0	0	0	280	20	300
TLANCHINOL	503	1414	B	4	146	108	5	0	0	0	0	0	263	18	281
TLANCHINOL	504	1414	C1	6	149	103	7	0	0	0	0	0	265	41	306
TLANCHINOL	463	1415	B	96	80	52	5	0	0	0	0	0	233	33	266
TLANCHINOL	464	1415	C1	104	100	57	7	0	0	0	0	0	268	25	293
TLANCHINOL	323	1416	B	101	108	14	3	0	0	0	0	0	226	7	233
TLANCHINOL	696	1417	B	51	265	31	6	0	0	0	0	0	353	52	405
TLANCHINOL	373	1418	B	30	48	76	5	0	0	0	0	0	159	28	187
TLANCHINOL	378	1419	B	63	79	35	27	0	0	0	0	0	204	22	226
TLANCHINOL	379	1419	C1	36	92	17	27	0	0	0	0	0	172	32	204
TLANCHINOL	265	1420	B	28	74	39	46	0	0	0	0	0	187	17	204
TLANCHINOL	317	1421	B	18	66	142	13	0	0	0	0	0	239	20	259
TLANCHINOL	458	1422	B	28	62	182	13	0	0	0	0	0	285	32	317










RESULTADOS ELECTORALES AYUNTAMIENTOS 2002

Nombre	Lista Nominal	Casilla	Tipo Casilla										Votos Validos	Votos Nulos	Votos Totales
TLANCHINOL	458	1422	C1	24	67	149	17	0	0	0	0	0	257	32	289
TLANCHINOL	497	1423	B	38	79	86	18	0	0	0	0	0	221	18	239
TLANCHINOL	498	1423	C1	46	102	71	13	0	0	0	0	0	232	21	253
TLANCHINOL	516	1424	B	21	136	57	19	0	0	0	0	0	233	18	251
TLANCHINOL	578	1425	B	14	126	141	13	0	0	0	0	0	294	26	320
TLANCHINOL	537	1426	B	29	83	166	28	0	0	0	0	0	306	39	345
TLANCHINOL	473	1427	B	5	115	225	6	0	0	0	0	0	351	8	359
TLANCHINOL	640	1428	B	125	65	198	21	0	0	0	0	0	409	7	416
TLANCHINOL	641	1428	C1	148	75	178	13	0	0	0	0	0	414	7	421
TOTAL TLANCHINOL	17264			2244	3479	3103	464	0	0	0	0	0	9290	943	10233
TLAXCOAPAN	721	1429	B	29	282	90	9	0	0	0	0	0	410	7	417
TLAXCOAPAN	721	1429	C1	35	268	78	18	0	0	0	0	0	399	5	404
TLAXCOAPAN	610	1430	B	23	234	95	12	0	0	0	0	0	364	3	367
TLAXCOAPAN	610	1430	C1	24	221	103	11	0	0	0	0	0	359	5	364
TLAXCOAPAN	611	1430	C2	27	226	94	15	0	0	0	0	0	362	10	372
TLAXCOAPAN	597	1431	B	17	215	107	15	0	0	0	0	0	354	4	358
TLAXCOAPAN	598	1431	C1	12	211	110	12	0	0	0	0	0	345	6	351
TLAXCOAPAN	584	1432	B	16	189	102	7	0	0	0	0	0	314	4	318
TLAXCOAPAN	584	1432	C1	10	193	103	6	0	0	0	0	0	312	2	314
TLAXCOAPAN	569	1433	B	16	169	101	11	0	0	0	0	0	297	6	303
TLAXCOAPAN	569	1433	C1	9	161	78	7	0	0	0	0	0	255	2	257
TLAXCOAPAN	635	1434	B	25	191	133	5	0	0	0	0	0	354	10	364
TLAXCOAPAN	636	1434	C1	23	207	117	8	0	0	0	0	0	355	3	358
TLAXCOAPAN	492	1435	B	3	80	212	1	0	0	0	0	0	296	3	299
TLAXCOAPAN	492	1435	C1	0	83	226	2	0	0	0	0	0	311	2	313
TLAXCOAPAN	538	1436	B	6	91	222	1	0	0	0	0	0	320	0	320
TLAXCOAPAN	538	1436	C1	4	89	258	4	0	0	0	0	0	355	4	359
TLAXCOAPAN	637	1437	B	50	117	138	8	0	0	0	0	0	313	4	317
TLAXCOAPAN	638	1437	C1	45	163	135	14	0	0	0	0	0	357	1	358
TLAXCOAPAN	527	1438	B	18	114	119	8	0	0	0	0	0	259	4	263
TLAXCOAPAN	528	1438	C1	19	129	151	10	0	0	0	0	0	309	5	314
TLAXCOAPAN	528	1438	C2	18	170	106	6	0	0	0	0	0	300	4	304
TLAXCOAPAN	420	1439	B	8	60	118	30	0	0	0	0	0	216	3	219
TLAXCOAPAN	421	1439	C1	12	85	109	30	0	0	0	0	0	236	8	244
TLAXCOAPAN	593	1440	B	13	226	151	6	0	0	0	0	0	396	4	400
TOTAL TLAXCOAPAN	14397			462	4174	3256	256	0	0	0	0	0	8148	109	8257
TOLCAYUCA	437	1441	B	62	64	0	0	0	0	0	81	0	207	80	287
TOLCAYUCA	438	1441	C1	74	70	0	0	0	0	0	96	0	240	69	309
TOLCAYUCA	663	1442	B	201	100	0	0	0	0	0	79	0	380	93	473
TOLCAYUCA	663	1442	C1	148	125	0	0	0	0	0	87	0	360	119	479










RESULTADOS ELECTORALES AYUNTAMIENTOS 2002

Nombre	Lista Nominal	Casilla	Tipo Casilla										Votos Validos	Votos Nulos	Votos Totales
TOLCAYUCA	599	1443	B	107	122	0	0	0	0	0	88	0	317	83	400
TOLCAYUCA	652	1444	B	86	153	0	0	0	0	0	93	0	332	129	461
TOLCAYUCA	652	1444	C1	83	181	0	0	0	0	0	70	0	334	137	471
TOLCAYUCA	533	1445	B	63	151	0	0	0	0	0	85	0	299	48	347
TOLCAYUCA	667	1446	B	53	111	0	0	0	0	0	120	0	284	152	436
TOLCAYUCA	595	1447	B	45	87	0	0	0	0	0	39	0	171	117	288
TOLCAYUCA	595	1447	C1	33	105	0	0	0	0	0	26	0	164	116	280
TOLCAYUCA	595	1447	C2	34	111	0	0	0	0	0	29	0	174	100	274
TOLCAYUCA	171	1448	B	22	37	0	0	0	0	0	19	0	78	13	91
TOTAL TOLCAYUCA	7260			1011	1417	0	0	0	0	0	912	0	3340	1256	4596
TULA DE ALLENDE	564	1494	C2	247	94	14	2	0	1	0	4	0	362	1	363
TULA DE ALLENDE	619	1495	B	247	45	24	8	0	0	0	2	0	326	4	330
TULA DE ALLENDE	619	1495	C1	269	71	18	1	0	0	0	6	0	365	9	374
TULA DE ALLENDE	462	1496	B	201	54	6	9	0	2	0	3	0	275	5	280
TULA DE ALLENDE	463	1496	C1	204	63	9	7	0	1	0	1	0	285	3	288
TULA DE ALLENDE	555	1497	B	203	37	24	3	0	0	0	0	0	267	6	273
TULA DE ALLENDE	556	1497	C1	228	36	24	1	0	0	0	2	0	291	7	298
TULA DE ALLENDE	556	1497	C2	231	48	21	3	0	0	0	3	0	306	4	310
TULA DE ALLENDE	647	1498	B	235	63	47	7	0	0	0	0	0	352	4	356
TULA DE ALLENDE	647	1498	C1	212	74	30	3	0	3	0	1	0	323	4	327
TULA DE ALLENDE	648	1498	C2	200	74	40	6	0	0	0	2	0	322	5	327
TULA DE ALLENDE	573	1499	B	144	98	49	5	0	2	0	3	0	301	5	306
TULA DE ALLENDE	531	1500	B	221	28	45	2	0	1	0	0	0	297	0	297
TULA DE ALLENDE	532	1500	C1	226	32	38	1	0	0	0	0	0	297	3	300
TULA DE ALLENDE	152	1501	B	20	58	6	0	0	0	0	0	0	84	2	86
TULA DE ALLENDE	626	1449	B	119	108	79	1	0	0	0	2	0	309	7	316
TULA DE ALLENDE	627	1449	C1	103	176	61	0	0	1	0	1	0	342	3	345
TULA DE ALLENDE	490	1450	B	95	109	53	0	0	0	0	0	0	257	3	260
TULA DE ALLENDE	490	1450	C1	97	114	52	0	0	1	0	2	0	266	4	270
TULA DE ALLENDE	601	1451	B	113	146	40	1	0	2	0	0	0	302	3	305
TULA DE ALLENDE	601	1451	C1	112	147	42	0	0	0	0	1	0	302	4	306
TULA DE ALLENDE	547	1452	B	98	130	46	0	0	1	0	0	0	275	1	276
TULA DE ALLENDE	548	1452	C1	103	98	43	0	0	2	0	0	0	246	2	248
TULA DE ALLENDE	548	1452	C2	89	121	43	1	0	1	0	0	0	255	5	260
TULA DE ALLENDE	613	1453	B	146	111	52	3	0	1	0	3	0	316	3	319
TULA DE ALLENDE	614	1453	C1	139	123	57	0	0	0	0	1	0	320	1	321
TULA DE ALLENDE	614	1453	C2	133	135	41	3	0	1	0	3	0	316	0	316
TULA DE ALLENDE	594	1454	B	100	151	46	0	0	0	0	1	0	298	4	302
TULA DE ALLENDE	594	1454	C1	113	116	34	2	0	1	0	1	0	267	3	270
TULA DE ALLENDE	456	1455	B	89	121	48	1	0	0	0	0	0	259	1	260
TULA DE ALLENDE	456	1455	C1	84	114	43	0	0	0	0	0	0	241	6	247

RESULTADOS ELECTORALES AYUNTAMIENTOS 2002










Nombre	Lista Nominal	Casilla	Tipo Casilla										Votos Validos	Votos Nulos	Votos Totales
TULA DE ALLENDE	635	1456	B	144	110	35	3	0	0	0	3	0	295	7	302
TULA DE ALLENDE	635	1456	C1	139	133	47	1	0	0	0	0	0	320	5	325
TULA DE ALLENDE	636	1456	C2	135	123	51	1	0	2	0	2	0	314	4	318
TULA DE ALLENDE	588	1457	B	113	139	35	1	0	3	0	1	0	292	2	294
TULA DE ALLENDE	588	1457	C1	122	140	42	0	0	1	0	0	0	305	6	311
TULA DE ALLENDE	588	1457	C2	121	145	45	3	0	0	0	2	0	316	1	317
TULA DE ALLENDE	555	1458	B	115	103	78	4	0	0	0	0	0	300	0	300
TULA DE ALLENDE	555	1458	C1	113	113	71	0	0	1	0	2	0	300	0	300
TULA DE ALLENDE	556	1458	C2	120	110	44	5	0	1	0	1	0	281	7	288
TULA DE ALLENDE	550	1459	B	126	107	55	0	0	1	0	0	0	289	3	292
TULA DE ALLENDE	550	1459	C1	107	92	75	4	0	0	0	1	0	279	2	281
TULA DE ALLENDE	550	1459	C2	113	128	53	2	0	0	0	0	0	296	9	305
TULA DE ALLENDE	521	1460	B	80	112	69	2	0	0	0	0	0	263	3	266
TULA DE ALLENDE	521	1460	C1	83	96	72	0	0	1	0	1	0	253	1	254
TULA DE ALLENDE	521	1460	C2	102	116	72	0	0	4	0	3	0	297	3	300
TULA DE ALLENDE	532	1461	B	77	131	57	1	0	0	0	0	0	266	1	267
TULA DE ALLENDE	532	1461	C1	55	108	68	0	0	0	0	0	0	231	2	233
TULA DE ALLENDE	508	1462	B	91	94	49	1	0	0	0	0	0	235	2	237
TULA DE ALLENDE	509	1462	C1	94	97	45	1	0	0	0	0	0	237	4	241
TULA DE ALLENDE	509	1462	C2	106	106	45	0	0	1	0	0	0	258	10	268
TULA DE ALLENDE	338	1463	B	91	92	28	3	0	0	0	0	0	214	1	215
TULA DE ALLENDE	694	1464	B	117	130	136	5	0	0	0	0	0	388	8	396
TULA DE ALLENDE	694	1464	C1	103	136	137	2	0	0	0	1	0	379	0	379
TULA DE ALLENDE	155	1465	B	20	55	4	2	0	0	0	0	0	81	0	81
TULA DE ALLENDE	582	1466	B	183	131	29	0	0	0	0	0	0	343	2	345
TULA DE ALLENDE	583	1466	C1	233	92	20	2	0	1	0	0	0	348	8	356
TULA DE ALLENDE	583	1466	C2	216	95	21	2	0	0	0	2	0	336	2	338
TULA DE ALLENDE	224	1467	B	14	32	98	4	0	0	0	0	0	148	1	149
TULA DE ALLENDE	537	1468	B	104	186	41	3	0	0	0	1	0	335	10	345
TULA DE ALLENDE	383	1469	B	33	100	100	5	0	0	0	0	0	238	2	240
TULA DE ALLENDE	284	1470	B	19	82	36	0	0	1	0	1	0	139	8	147
TULA DE ALLENDE	68	1471	B	9	34	1	0	0	0	0	0	0	44	1	45
TULA DE ALLENDE	442	1472	B	86	98	57	2	0	2	0	0	0	245	1	246
TULA DE ALLENDE	443	1472	C1	88	101	68	3	0	2	0	2	0	264	1	265
TULA DE ALLENDE	522	1473	B	205	38	29	1	0	0	0	0	0	273	3	276
TULA DE ALLENDE	657	1474	B	223	119	53	4	0	2	0	1	0	402	2	404
TULA DE ALLENDE	658	1474	C1	172	130	86	2	0	1	0	1	0	392	4	396
TULA DE ALLENDE	348	1475	B	31	92	54	1	0	2	0	1	0	181	3	184
TULA DE ALLENDE	539	1476	B	128	114	39	3	0	0	0	0	0	284	5	289
TULA DE ALLENDE	539	1476	C1	126	99	50	0	0	1	0	2	0	278	5	283
TULA DE ALLENDE	540	1476	C2	111	140	47	1	0	2	0	0	0	301	5	306
TULA DE ALLENDE	637	1477	B	115	140	69	3	0	0	0	0	0	327	4	331

RESULTADOS ELECTORALES AYUNTAMIENTOS 2002










Nombre	Lista Nominal	Casilla	Tipo Casilla										Votos Validos	Votos Nulos	Votos Totales
TULA DE ALLENDE	638	1477	C1	128	140	100	2	0	1	0	1	0	372	6	378
TULA DE ALLENDE	635	1478	B	148	184	27	2	0	0	0	0	0	361	2	363
TULA DE ALLENDE	636	1478	C1	134	202	33	6	0	2	0	0	0	377	5	382
TULA DE ALLENDE	466	1479	B	72	132	25	1	0	0	0	4	0	234	7	241
TULA DE ALLENDE	467	1479	C1	85	127	27	2	0	0	0	1	0	242	7	249
TULA DE ALLENDE	647	1480	B	154	140	24	1	0	0	0	1	0	320	326	646
TULA DE ALLENDE	648	1480	C1	158	168	30	1	0	2	0	5	0	364	0	364
TULA DE ALLENDE	648	1480	C2	148	196	16	0	0	1	0	3	0	364	9	373
TULA DE ALLENDE	493	1481	B	134	79	52	0	0	1	0	3	0	269	7	276
TULA DE ALLENDE	494	1481	C1	118	81	56	1	0	0	0	2	0	258	0	258
TULA DE ALLENDE	422	1482	B	80	125	25	0	0	1	0	1	0	232	3	235
TULA DE ALLENDE	423	1482	C1	67	134	28	1	0	1	0	0	0	231	1	232
TULA DE ALLENDE	390	1483	B	99	79	18	1	0	0	0	4	0	201	7	208
TULA DE ALLENDE	391	1483	C1	77	69	32	4	0	0	0	0	0	182	2	184
TULA DE ALLENDE	564	1484	B	140	53	24	1	0	1	0	2	0	221	3	224
TULA DE ALLENDE	565	1484	C1	142	55	36	0	0	0	0	0	0	233	4	237
TULA DE ALLENDE	746	1485	B	170	80	73	4	0	1	0	0	0	328	5	333
TULA DE ALLENDE	747	1485	C1	188	85	71	2	0	1	0	0	0	347	0	347
TULA DE ALLENDE	539	1486	B	184	117	29	0	0	1	0	1	0	332	0	332
TULA DE ALLENDE	540	1486	C1	177	117	36	1	0	4	0	0	0	335	3	338
TULA DE ALLENDE	702	1487	B	195	124	50	2	0	1	0	0	0	372	2	374
TULA DE ALLENDE	702	1487	C1	190	113	47	3	0	1	0	1	0	355	1	356
TULA DE ALLENDE	548	1488	B	177	86	37	1	0	1	0	1	0	303	1	304
TULA DE ALLENDE	549	1488	C1	221	72	20	5	0	2	0	3	0	323	2	325
TULA DE ALLENDE	549	1488	C2	202	86	31	0	0	3	0	1	0	323	3	326
TULA DE ALLENDE	662	1489	B	144	200	86	5	0	1	0	2	0	438	2	440
TULA DE ALLENDE	253	1490	B	33	36	14	0	0	1	0	0	0	84	1	85
TULA DE ALLENDE	502	1491	B	94	96	89	2	0	0	0	0	0	281	4	285
TULA DE ALLENDE	502	1491	C1	109	85	97	0	0	1	0	2	0	294	5	299
TULA DE ALLENDE	597	1492	B	232	74	44	5	0	0	0	4	0	359	5	364
TULA DE ALLENDE	597	1492	C1	244	80	26	0	0	1	0	4	0	355	4	359
TULA DE ALLENDE	598	1492	C2	254	72	19	0	0	1	0	3	0	349	4	353
TULA DE ALLENDE	694	1493	B	231	144	85	1	0	1	0	0	0	462	4	466
TULA DE ALLENDE	694	1493	C1	190	198	104	2	0	0	0	0	0	494	4	498
TULA DE ALLENDE	694	1493	C2	192	175	69	4	0	3	0	1	0	444	7	451
TULA DE ALLENDE	564	1494	B	215	84	11	10	0	1	0	6	0	327	4	331
TULA DE ALLENDE	564	1494	C1	218	78	14	3	0	0	0	5	0	318	2	320
TOTAL TULA DE ALLENDE	59802			15148	11600	5091	220	0	85	0	131	0	32275	712	32987
TULANCINGO DE BRAVO	612	1502	B	40	106	0	80	18	3	0	0	0	247	25	272
TULANCINGO DE BRAVO	613	1502	C1	39	113	0	59	12	4	0	1	0	228	17	245
TULANCINGO DE BRAVO	613	1502	C2												

ANULADA POR EL TRIBUNAL ELECTORAL










RESULTADOS ELECTORALES AYUNTAMIENTOS 2002

Nombre	Lista Nominal	Casilla	Tipo Casilla										Votos Validos	Votos Nulos	Votos Totales
TULANCINGO DE BRAVO	613	1502	C3	45	108	0	63	11	3	0	2	0	232	19	251
TULANCINGO DE BRAVO	613	1502	C4	37	114	0	74	15	1	0	0	0	241	15	256
TULANCINGO DE BRAVO	608	1503	B	38	67	0	54	23	0	0	0	0	182	22	204
TULANCINGO DE BRAVO	608	1503	C1	ANULADA POR EL TRIBUNAL ELECTORAL											
TULANCINGO DE BRAVO	608	1503	C2	44	99	0	46	26	5	0	1	0	221	16	237
TULANCINGO DE BRAVO	608	1503	C3	32	64	0	38	18	3	0	0	0	155	55	210
TULANCINGO DE BRAVO	709	1504	B	57	92	0	60	30	0	0	1	0	240	14	254
TULANCINGO DE BRAVO	709	1504	C1	39	78	0	60	37	2	0	0	0	216	23	239
TULANCINGO DE BRAVO	709	1504	C2	62	81	0	60	34	1	0	0	0	238	17	255
TULANCINGO DE BRAVO	710	1504	C3	49	88	0	62	26	6	0	0	0	231	16	247
TULANCINGO DE BRAVO	660	1505	B	82	86	0	85	48	1	0	1	0	303	12	315
TULANCINGO DE BRAVO	660	1505	C1	88	87	0	90	48	3	0	0	0	316	12	328
TULANCINGO DE BRAVO	660	1505	C2	75	90	0	88	49	2	0	4	0	308	8	316
TULANCINGO DE BRAVO	647	1506	B	63	77	0	81	66	2	0	3	0	292	7	299
TULANCINGO DE BRAVO	647	1506	C1	71	87	0	78	62	0	0	3	0	301	9	310
TULANCINGO DE BRAVO	647	1506	C2	70	72	0	90	57	3	0	0	0	292	14	306
TULANCINGO DE BRAVO	606	1507	B	48	79	0	50	45	5	0	4	0	231	9	240
TULANCINGO DE BRAVO	607	1507	C1	80	79	0	61	44	6	0	0	0	270	10	280
TULANCINGO DE BRAVO	607	1507	C2	52	97	0	55	30	0	0	1	0	235	10	245
TULANCINGO DE BRAVO	671	1508	B	77	111	0	78	47	3	0	2	0	318	11	329
TULANCINGO DE BRAVO	671	1508	C1	77	83	0	91	41	3	0	2	0	297	11	308
TULANCINGO DE BRAVO	547	1509	B	58	73	0	64	26	6	0	0	0	227	7	234
TULANCINGO DE BRAVO	548	1509	C1	63	81	0	61	27	1	0	2	0	235	9	244
TULANCINGO DE BRAVO	548	1509	C2	47	81	0	66	41	0	0	1	0	236	6	242
TULANCINGO DE BRAVO	566	1510	B	52	45	0	67	27	6	0	4	0	201	10	211
TULANCINGO DE BRAVO	566	1510	C1	48	57	0	61	15	2	0	0	0	183	15	198
TULANCINGO DE BRAVO	567	1510	C2	55	52	0	66	25	3	0	0	0	201	10	211
TULANCINGO DE BRAVO	567	1510	C3	41	68	0	56	23	1	0	0	0	189	9	198
TULANCINGO DE BRAVO	699	1511	B	46	111	0	66	34	5	0	0	0	262	24	286
TULANCINGO DE BRAVO	699	1511	C1	ANULADA POR EL TRIBUNAL ELECTORAL											
TULANCINGO DE BRAVO	699	1511	C2	51	80	0	63	33	5	0	1	0	233	26	259
TULANCINGO DE BRAVO	700	1511	C3	50	75	0	68	43	12	0	0	0	248	27	275
TULANCINGO DE BRAVO	711	1512	B	51	74	0	79	19	1	0	0	0	224	22	246
TULANCINGO DE BRAVO	711	1512	C1	43	68	0	93	27	5	0	0	0	236	15	251
TULANCINGO DE BRAVO	638	1513	B	53	65	0	63	25	2	0	1	0	209	12	221
TULANCINGO DE BRAVO	639	1513	C1	54	54	0	94	28	3	0	2	0	235	14	249
TULANCINGO DE BRAVO	639	1513	C2	39	65	0	84	23	1	0	1	0	213	17	230
TULANCINGO DE BRAVO	588	1514	B	61	73	0	55	29	0	0	4	0	222	7	229
TULANCINGO DE BRAVO	588	1514	C1	49	57	0	77	33	2	0	3	0	221	10	231
TULANCINGO DE BRAVO	589	1514	C2	55	69	0	82	36	0	0	1	0	243	345	588
TULANCINGO DE BRAVO	638	1515	B	55	68	0	45	23	1	0	0	0	192	8	200
TULANCINGO DE BRAVO	639	1515	C1	56	52	0	50	31	0	0	0	0	189	17	206










RESULTADOS ELECTORALES AYUNTAMIENTOS 2002

Nombre	Lista Nominal	Casilla	Tipo Casilla										Votos Validos	Votos Nulos	Votos Totales
TULANCINGO DE BRAVO	639	1515	C2	54	68	0	65	28	2	0	0	0	217	8	225
TULANCINGO DE BRAVO	587	1516	B	45	56	0	51	27	2	0	1	0	182	17	199
TULANCINGO DE BRAVO	588	1516	C1	51	76	0	52	24	1	0	1	0	205	10	215
TULANCINGO DE BRAVO	588	1516	C2	58	70	0	49	19	2	0	4	0	202	10	212
TULANCINGO DE BRAVO	552	1517	B	53	51	0	52	29	3	0	3	0	191	10	201
TULANCINGO DE BRAVO	552	1517	C1	42	74	0	74	34	1	0	0	0	225	10	235
TULANCINGO DE BRAVO	552	1517	C2	49	71	0	74	24	0	0	0	0	218	9	227
TULANCINGO DE BRAVO	669	1518	B	54	96	0	88	37	7	0	1	0	283	10	293
TULANCINGO DE BRAVO	670	1518	C1	70	99	0	111	53	3	0	0	0	336	5	341
TULANCINGO DE BRAVO	508	1519	B	52	63	0	66	47	4	0	1	0	233	10	243
TULANCINGO DE BRAVO	508	1519	C1	62	66	0	54	54	4	0	1	0	241	7	248
TULANCINGO DE BRAVO	578	1520	B	75	69	0	95	46	4	0	0	0	289	13	302
TULANCINGO DE BRAVO	578	1520	C1	52	71	0	67	47	0	0	2	0	239	14	253
TULANCINGO DE BRAVO	578	1520	C2	62	68	0	95	45	0	0	2	0	272	11	283
TULANCINGO DE BRAVO	475	1521	C1	56	53	0	52	57	5	0	3	0	226	17	243
TULANCINGO DE BRAVO	475	1521	B	65	47	0	67	46	4	0	2	0	231	6	237
TULANCINGO DE BRAVO	576	1522	B	65	71	0	77	61	5	0	1	0	280	7	287
TULANCINGO DE BRAVO	577	1522	C1	57	71	0	66	70	1	0	1	0	266	7	273
TULANCINGO DE BRAVO	581	1523	B	42	77	0	72	38	1	0	1	0	231	6	237
TULANCINGO DE BRAVO	581	1523	C1	44	89	0	67	45	2	0	1	0	248	17	265
TULANCINGO DE BRAVO	742	1524	B	45	101	0	94	45	0	0	0	0	285	6	291
TULANCINGO DE BRAVO	743	1524	C1	52	92	0	92	50	4	0	0	0	290	15	305
TULANCINGO DE BRAVO	616	1525	B	42	74	0	63	29	1	0	1	0	210	16	226
TULANCINGO DE BRAVO	616	1525	C1	53	59	0	77	29	4	0	1	0	223	22	245
TULANCINGO DE BRAVO	616	1525	C2	64	57	0	60	21	1	0	0	0	203	12	215
TULANCINGO DE BRAVO	652	1526	B	81	91	0	60	25	9	0	0	0	266	7	273
TULANCINGO DE BRAVO	652	1526	C1	87	75	0	57	20	2	0	1	0	242	8	250
TULANCINGO DE BRAVO	653	1526	C2	87	76	0	71	17	6	0	1	0	258	11	269
TULANCINGO DE BRAVO	432	1527	B	31	54	0	58	20	1	0	3	0	167	9	176
TULANCINGO DE BRAVO	433	1527	C1	47	39	0	49	14	7	0	0	0	156	6	162
TULANCINGO DE BRAVO	657	1528	B	39	74	0	107	29	2	0	1	0	252	21	273
TULANCINGO DE BRAVO	657	1528	C1	28	79	0	86	44	0	0	0	0	237	15	252
TULANCINGO DE BRAVO	657	1528	C2	34	69	0	77	58	4	0	1	0	243	13	256
TULANCINGO DE BRAVO	721	1529	B	59	110	0	117	27	1	0	5	0	319	23	342
TULANCINGO DE BRAVO	721	1529	C1	71	95	0	77	33	2	0	1	0	279	13	292
TULANCINGO DE BRAVO	722	1529	C2	65	99	0	91	19	3	0	3	0	280	18	298
TULANCINGO DE BRAVO	684	1530	B	57	84	0	115	35	2	0	1	0	294	6	300
TULANCINGO DE BRAVO	684	1530	C1	55	72	0	105	20	1	0	0	0	253	14	267
TULANCINGO DE BRAVO	684	1530	C2	68	77	0	102	21	1	0	1	0	270	18	288
TULANCINGO DE BRAVO	579	1531	B	48	59	0	45	37	1	0	5	0	195	12	207
TULANCINGO DE BRAVO	579	1531	C1	56	87	0	53	42	4	0	1	0	243	5	248
TULANCINGO DE BRAVO	643	1532	B	77	110	0	77	34	2	0	1	0	301	18	319










RESULTADOS ELECTORALES AYUNTAMIENTOS 2002

Nombre	Lista Nominal	Casilla	Tipo Casilla										Votos Validos	Votos Nulos	Votos Totales	
TULANCINGO DE BRAVO	643	1532	C1	81	87	0	67	34	1	0	1	0	271	9	280	
TULANCINGO DE BRAVO	611	1533	B	63	80	0	82	49	2	0	5	0	281	9	290	
TULANCINGO DE BRAVO	611	1533	C1	61	81	0	104	58	6	0	1	0	311	0	311	
TULANCINGO DE BRAVO	734	1534	B	ANULADA POR EL TRIBUNAL ELECTORAL												
TULANCINGO DE BRAVO	735	1534	C1	92	86	0	114	62	8	0	1	0	363	0	363	
TULANCINGO DE BRAVO	550	1535	B	39	57	0	84	59	8	0	3	0	250	6	256	
TULANCINGO DE BRAVO	550	1535	C1	41	64	0	68	38	3	0	2	0	216	13	229	
TULANCINGO DE BRAVO	550	1535	C2	55	40	0	62	64	3	0	3	0	227	9	236	
TULANCINGO DE BRAVO	714	1536	B	72	94	0	83	35	1	0	1	0	286	16	302	
TULANCINGO DE BRAVO	714	1536	C1	68	97	0	90	30	2	0	1	0	288	12	300	
TULANCINGO DE BRAVO	715	1536	C2	61	82	0	91	33	4	0	3	0	274	9	283	
TULANCINGO DE BRAVO	578	1537	B	65	88	0	112	52	5	0	3	0	325	11	336	
TULANCINGO DE BRAVO	578	1537	C1	69	97	0	115	53	1	0	1	0	336	8	344	
TULANCINGO DE BRAVO	578	1537	C2	55	91	0	109	49	2	0	1	0	307	10	317	
TULANCINGO DE BRAVO	552	1538	C1	44	71	0	79	25	1	0	3	0	223	11	234	
TULANCINGO DE BRAVO	553	1538	C2	40	65	0	93	35	1	0	0	0	234	8	242	
TULANCINGO DE BRAVO	552	1538	B	30	76	0	75	40	3	0	0	0	224	8	232	
TULANCINGO DE BRAVO	561	1539	B	27	76	0	86	16	4	0	1	0	210	10	220	
TULANCINGO DE BRAVO	561	1539	C1	39	84	0	68	23	0	0	0	0	214	11	225	
TULANCINGO DE BRAVO	561	1539	C2	41	70	0	79	17	1	0	0	0	208	12	220	
TULANCINGO DE BRAVO	507	1540	B	34	68	0	103	38	4	0	1	0	248	9	257	
TULANCINGO DE BRAVO	342	1541	B	42	76	0	26	10	1	0	0	0	155	20	175	
TULANCINGO DE BRAVO	617	1542	B	44	106	0	60	14	0	0	2	0	226	23	249	
TULANCINGO DE BRAVO	583	1543	B	35	101	0	54	18	0	0	1	0	209	45	254	
TULANCINGO DE BRAVO	584	1543	C1	20	98	0	88	12	1	0	1	0	220	41	261	
TULANCINGO DE BRAVO	563	1544	B	18	86	0	58	10	1	0	2	0	175	46	221	
TULANCINGO DE BRAVO	564	1544	C1	17	106	0	51	8	0	0	2	0	184	40	224	
TULANCINGO DE BRAVO	564	1544	C2	26	91	0	64	6	2	0	0	0	189	40	229	
TULANCINGO DE BRAVO	564	1544	C3	20	85	0	81	7	2	0	4	0	199	41	240	
TULANCINGO DE BRAVO	523	1545	B	64	123	0	23	2	3	0	1	0	216	69	285	
TULANCINGO DE BRAVO	524	1545	C1	67	138	0	17	2	0	0	1	0	225	16	241	
TULANCINGO DE BRAVO	524	1545	C2	73	160	0	17	7	1	0	1	0	259	9	268	
TULANCINGO DE BRAVO	491	1546	B	46	133	0	19	2	0	0	1	0	201	18	219	
TULANCINGO DE BRAVO	152	1547	B	4	38	0	35	3	1	0	0	0	81	4	85	
TULANCINGO DE BRAVO	521	1548	B	39	105	0	39	19	2	0	1	0	205	19	224	
TULANCINGO DE BRAVO	522	1548	C1	48	90	0	46	32	4	0	0	0	220	16	236	
TULANCINGO DE BRAVO	522	1548	C2	63	88	0	52	26	1	0	1	0	231	14	245	
TULANCINGO DE BRAVO	492	1549	B	50	65	0	28	20	1	0	0	0	164	8	172	
TULANCINGO DE BRAVO	492	1549	C1	ANULADA POR EL TRIBUNAL ELECTORAL												
TULANCINGO DE BRAVO	611	1550	B	53	124	0	31	26	1	0	2	0	237	25	262	
TULANCINGO DE BRAVO	554	1551	B	ANULADA POR EL TRIBUNAL ELECTORAL												
TULANCINGO DE BRAVO	555	1551	C1	74	76	0	53	16	2	0	0	0	221	17	238	










RESULTADOS ELECTORALES AYUNTAMIENTOS 2002

Nombre	Lista Nominal	Casilla	Tipo Casilla										Votos Validos	Votos Nulos	Votos Totales
TULANCINGO DE BRAVO	244	1552	B	5	31	0	47	25	0	0	2	0	110	12	122
TULANCINGO DE BRAVO	404	1553	B	101	93	0	4	4	0	0	1	0	203	7	210
TULANCINGO DE BRAVO	404	1553	C1	104	101	0	7	6	0	0	2	0	220	7	227
TULANCINGO DE BRAVO	697	1554	B	48	75	0	77	18	4	0	1	0	223	13	236
TULANCINGO DE BRAVO	698	1554	C1	55	72	0	63	15	4	0	2	0	211	17	228
TULANCINGO DE BRAVO	698	1554	C2	46	67	0	74	20	1	0	1	0	209	19	228
TULANCINGO DE BRAVO	698	1554	C3	56	82	0	68	31	0	0	2	0	239	18	257
TULANCINGO DE BRAVO	449	1555	B	43	70	0	38	24	2	0	0	0	177	5	182
TULANCINGO DE BRAVO	450	1555	C1												
TOTAL TULANCINGO DE BRAVO	82371			6984	10499	0	8974	4048	315	0	159	0	30979	2244	33223
ANULADA POR EL TRIBUNAL ELECTORAL															
VILLA DE TEZONTEPEC	641	1556	B	131	0	50	22	0	0	0	0	176	379	6	385
VILLA DE TEZONTEPEC	642	1556	C1	120	0	58	22	0	0	0	0	161	361	10	371
VILLA DE TEZONTEPEC	455	1557	B	101	0	38	18	0	0	0	0	119	276	2	278
VILLA DE TEZONTEPEC	456	1557	C1	96	0	45	36	0	0	0	0	100	277	3	280
VILLA DE TEZONTEPEC	430	1558	B	64	0	29	18	0	0	0	0	126	237	5	242
VILLA DE TEZONTEPEC	431	1558	C1	48	0	43	25	0	0	0	0	116	232	24	256
VILLA DE TEZONTEPEC	419	1559	B	104	0	30	25	0	0	0	0	122	281	5	286
VILLA DE TEZONTEPEC	420	1559	C1	78	0	28	23	0	0	0	0	132	261	10	271
VILLA DE TEZONTEPEC	714	1560	B	92	0	80	18	0	0	0	0	209	399	19	418
VILLA DE TEZONTEPEC	691	1561	B	124	0	67	54	0	0	0	0	158	403	15	418
VILLA DE TEZONTEPEC	692	1561	C1	128	0	73	40	0	0	0	0	160	401	9	410
VILLA DE TEZONTEPEC	185	1562	B	31	0	10	24	0	0	0	0	43	108	1	109
TOTAL VILLA DE TEZONTEPEC	6176			1117	0	551	325	0	0	0	0	1622	3615	109	3724
XOCHIATIPAN	711	1563	B	222	178	20	0	120	3	0	0	0	543	14	557
XOCHIATIPAN	711	1563	C1	162	168	17	0	135	0	0	0	0	482	50	532
XOCHIATIPAN	521	1564	B	104	93	79	2	115	2	0	0	0	395	0	395
XOCHIATIPAN	492	1565	B	69	159	3	2	116	5	0	0	0	354	6	360
XOCHIATIPAN	330	1566	B	130	38	4	1	66	3	0	0	0	242	5	247
XOCHIATIPAN	520	1567	B	43	130	127	1	64	0	0	0	0	365	2	367
XOCHIATIPAN	521	1567	C1	47	132	132	0	53	0	0	0	0	364	13	377
XOCHIATIPAN	479	1568	B	118	99	47	0	97	1	0	0	0	362	0	362
XOCHIATIPAN	480	1568	C1	102	118	58	0	102	0	0	0	0	380	0	380
XOCHIATIPAN	541	1569	B	69	127	98	0	134	0	0	0	0	428	7	435
XOCHIATIPAN	420	1570	B	92	92	50	3	65	1	0	0	0	303	18	321
XOCHIATIPAN	420	1570	C1	98	75	75	0	57	0	0	0	0	305	0	305
XOCHIATIPAN	643	1571	B	109	157	85	2	55	2	0	0	0	410	57	467
XOCHIATIPAN	394	1572	B	51	89	54	2	92	0	0	0	0	288	1	289
XOCHIATIPAN	394	1572	C1	55	95	49	0	88	0	0	0	0	287	20	307
XOCHIATIPAN	287	1573	B	84	45	39	0	46	1	0	0	0	215	1	216
XOCHIATIPAN	325	1574	B	146	92	1	1	29	1	0	0	0	270	2	272










RESULTADOS ELECTORALES AYUNTAMIENTOS 2002

Nombre	Lista Nominal	Casilla	Tipo Casilla										Votos Validos	Votos Nulos	Votos Totales
XOCHIATIPAN	519	1575	B	82	135	14	0	192	0	0	0	0	423	0	423
TOTAL XOCHIATIPAN	8708			1783	2022	952	14	1626	19	0	0	0	6416	196	6612
XOCHICOATLÁN	615	1576	B	27	170	40	144	0	0	0	0	0	381	15	396
XOCHICOATLÁN	696	1577	B	21	179	70	198	0	0	0	0	0	468	14	482
XOCHICOATLÁN	639	1578	B	327	108	0	11	0	0	0	0	0	446	0	446
XOCHICOATLÁN	507	1579	B	81	203	7	96	0	0	0	0	0	387	24	411
XOCHICOATLÁN	153	1580	B	45	66	5	6	0	0	0	0	0	122	6	128
XOCHICOATLÁN	461	1581	B	62	121	14	110	0	0	0	0	0	307	15	322
XOCHICOATLÁN	364	1582	B	151	58	4	31	0	0	0	0	0	244	8	252
XOCHICOATLÁN	386	1583	B	35	82	9	130	0	0	0	0	0	256	12	268
XOCHICOATLÁN	386	1583	C1	44	82	10	123	0	0	0	0	0	259	12	271
XOCHICOATLÁN	528	1584	B	91	108	17	59	0	0	0	0	0	275	4	279
TOTAL XOCHICOATLÁN	4735			884	1177	176	908	0	0	0	0	0	3145	110	3255
YAHUALICA	536	1585	B	5	97	38	74	38	18	95	0	0	365	12	377
YAHUALICA	536	1585	C1	0	73	65	60	44	11	102	0	0	355	28	383
YAHUALICA	537	1585	C2	1	54	52	57	21	9	130	0	0	324	49	373
YAHUALICA	615	1586	B	2	221	5	80	97	2	6	0	0	413	22	435
YAHUALICA	616	1586	C1	0	205	3	93	103	0	3	0	0	407	14	421
YAHUALICA	566	1587	B	9	80	133	43	97	27	2	0	0	391	41	432
YAHUALICA	567	1587	C1	6	84	78	68	147	26	1	0	0	410	8	418
YAHUALICA	402	1588	B	1	14	105	48	129	2	10	0	0	309	5	314
YAHUALICA	402	1588	C1	1	10	105	38	152	0	6	0	0	312	6	318
YAHUALICA	370	1589	B	5	66	7	79	49	1	70	0	0	277	30	307
YAHUALICA	651	1590	B	24	197	104	63	80	0	15	0	0	483	0	483
YAHUALICA	271	1591	B	2	30	43	56	26	1	15	0	0	173	8	181
YAHUALICA	455	1592	B	0	12	49	33	45	2	157	0	0	298	25	323
YAHUALICA	480	1593	B	31	64	88	70	31	0	33	0	0	317	51	368
YAHUALICA	480	1593	C1	32	63	95	63	20	2	41	0	0	316	147	463
YAHUALICA	293	1594	B	15	55	9	43	69	5	22	0	0	218	3	221
YAHUALICA	273	1595	B	1	58	3	15	75	3	58	0	0	213	12	225
YAHUALICA	259	1596	B	17	3	99	5	79	2	1	0	0	206	5	211
YAHUALICA	260	1597	B	13	5	82	58	7	27	10	0	0	202	6	208
YAHUALICA	625	1598	B	3	173	166	38	39	14	9	0	0	442	24	466
YAHUALICA	625	1598	C1	2	190	194	24	47	5	4	0	0	466	16	482
YAHUALICA	625	1598	C2	6	179	164	25	40	0	13	0	0	427	19	446
YAHUALICA	409	1599	B	1	39	57	155	30	6	4	0	0	292	15	307
YAHUALICA	409	1599	C1	4	32	57	131	45	10	6	0	0	285	9	294
TOTAL YAHUALICA	11262			181	2004	1801	1419	1510	173	813	0	0	7901	555	8456
ZACUALTIPÁN DE ÁNGELES	541	1600	B	198	89	0	3	0	0	0	0	0	290	6	296










RESULTADOS ELECTORALES AYUNTAMIENTOS 2002

Nombre	Lista Nominal	Casilla	Tipo Casilla										Votos Validos	Votos Nulos	Votos Totales
ZACUALTIPÁN DE ÁNGELES	541	1600	C1	155	97	0	2	0	0	0	0	0	254	5	259
ZACUALTIPÁN DE ÁNGELES	541	1600	C2	185	108	0	1	0	0	0	0	0	294	5	299
ZACUALTIPÁN DE ÁNGELES	629	1601	B	235	112	0	5	0	0	0	0	0	352	5	357
ZACUALTIPÁN DE ÁNGELES	629	1601	C1	208	135	0	1	0	0	0	0	0	344	7	351
ZACUALTIPÁN DE ÁNGELES	506	1602	B	143	101	0	4	0	0	0	0	0	248	6	254
ZACUALTIPÁN DE ÁNGELES	506	1602	C1	158	92	0	3	0	0	0	0	0	253	1	254
ZACUALTIPÁN DE ÁNGELES	506	1602	C2	183	83	0	4	0	0	0	0	0	270	3	273
ZACUALTIPÁN DE ÁNGELES	601	1603	B	216	110	0	10	0	0	0	0	0	336	7	343
ZACUALTIPÁN DE ÁNGELES	601	1603	C1	232	105	0	4	0	0	0	0	0	341	6	347
ZACUALTIPÁN DE ÁNGELES	535	1604	B	184	97	0	3	0	0	0	0	0	284	6	290
ZACUALTIPÁN DE ÁNGELES	536	1604	C1	177	108	0	4	0	0	0	0	0	289	10	299
ZACUALTIPÁN DE ÁNGELES	607	1605	B	226	89	0	3	0	0	0	0	0	318	9	327
ZACUALTIPÁN DE ÁNGELES	607	1605	C1	256	71	0	4	0	0	0	0	0	331	6	337
ZACUALTIPÁN DE ÁNGELES	739	1606	B	251	100	0	30	0	0	0	0	0	381	9	390
ZACUALTIPÁN DE ÁNGELES	739	1606	C1	279	87	0	12	0	0	0	0	0	378	11	389
ZACUALTIPÁN DE ÁNGELES	498	1607	B	165	104	0	16	0	0	0	0	0	285	6	291
ZACUALTIPÁN DE ÁNGELES	499	1607	C1	188	82	0	10	0	0	0	0	0	280	7	287
ZACUALTIPÁN DE ÁNGELES	508	1608	B	162	99	0	11	0	0	0	0	0	272	3	275
ZACUALTIPÁN DE ÁNGELES	508	1608	C1	172	104	0	7	0	0	0	0	0	283	8	291
ZACUALTIPÁN DE ÁNGELES	389	1609	B	92	108	0	2	0	0	0	0	0	202	29	231
ZACUALTIPÁN DE ÁNGELES	560	1610	B	119	82	0	6	0	0	0	0	0	207	18	225
ZACUALTIPÁN DE ÁNGELES	668	1611	B	129	160	0	0	0	0	0	0	0	289	11	300
ZACUALTIPÁN DE ÁNGELES	174	1612	B	48	65	0	0	0	0	0	0	0	113	8	121
ZACUALTIPÁN DE ÁNGELES	427	1613	B	197	59	0	2	0	0	0	0	0	258	5	263
ZACUALTIPÁN DE ÁNGELES	694	1614	B	263	142	0	4	0	0	0	0	0	409	7	416
ZACUALTIPÁN DE ÁNGELES	610	1615	B	161	131	0	2	0	0	0	0	0	294	15	309
ZACUALTIPÁN DE ÁNGELES	488	1616	B	192	64	0	8	0	0	0	0	0	264	5	269
ZACUALTIPÁN DE ÁNGELES	427	1617	B	80	138	0	3	0	0	0	0	0	221	12	233
ZACUALTIPÁN DE ÁNGELES	545	1618	B	206	193	0	2	0	0	0	0	0	401	6	407
TOTAL ZACUALTIPÁN DE ÁNGELES	16359			5460	3115	0	166	0	0	0	0	0	8741	242	8983
ZAPOTLÁN DE JUÁREZ	538	1619	B	81	145	0	46	0	0	0	7	0	279	7	286
ZAPOTLÁN DE JUÁREZ	539	1619	C1	97	122	0	42	0	0	0	11	0	272	7	279
ZAPOTLÁN DE JUÁREZ	539	1619	C2	84	166	0	55	0	0	0	2	0	307	14	321
ZAPOTLÁN DE JUÁREZ	536	1620	B	54	122	0	123	0	0	0	5	0	304	7	311
ZAPOTLÁN DE JUÁREZ	537	1620	C1	66	106	0	117	0	0	0	2	0	291	1	292
ZAPOTLÁN DE JUÁREZ	537	1620	C2	71	135	0	89	0	0	0	5	0	300	7	307
ZAPOTLÁN DE JUÁREZ	557	1621	B	94	122	0	82	0	0	0	3	0	301	7	308
ZAPOTLÁN DE JUÁREZ	557	1621	C1	81	132	0	98	0	0	0	4	0	315	0	315
ZAPOTLÁN DE JUÁREZ	557	1621	C2	83	101	0	115	0	0	0	2	0	301	15	316
ZAPOTLÁN DE JUÁREZ	545	1622	B	47	94	0	119	0	0	0	10	0	270	16	286
ZAPOTLÁN DE JUÁREZ	545	1622	C1	53	121	0	114	0	0	0	14	0	302	13	315










RESULTADOS ELECTORALES AYUNTAMIENTOS 2002

Nombre	Lista Nominal	Casilla	Tipo Casilla										Votos Validos	Votos Nulos	Votos Totales
ZAPOTLÁN DE JUÁREZ	547	1623	B	28	110	0	179	0	0	0	4	0	321	5	326
ZAPOTLÁN DE JUÁREZ	548	1623	C1	29	141	0	143	0	0	0	8	0	321	10	331
ZAPOTLÁN DE JUÁREZ	692	1624	B	48	173	0	147	0	0	0	18	0	386	15	401
ZAPOTLÁN DE JUÁREZ	735	1625	B	117	178	0	43	0	0	0	5	0	343	8	351
ZAPOTLÁN DE JUÁREZ	735	1625	C1	125	148	0	64	0	0	0	7	0	344	13	357
ZAPOTLÁN DE JUÁREZ	466	1626	B	69	130	0	40	0	0	0	3	0	242	4	246
ZAPOTLÁN DE JUÁREZ	466	1626	C1	70	99	0	47	0	0	0	3	0	219	4	223
TOTAL ZAPOTLÁN DE JUÁREZ	10176			1297	2345	0	1663	0	0	0	113	0	5418	153	5571
ZEMPOALA	514	1627	B	24	82	99	0	0	0	0	0	0	205	13	218
ZEMPOALA	514	1627	C1	18	68	136	0	0	0	0	0	0	222	7	229
ZEMPOALA	655	1628	B	11	80	278	0	0	0	0	0	0	369	7	376
ZEMPOALA	656	1628	C1	17	77	291	0	0	0	0	0	0	385	2	387
ZEMPOALA	530	1629	B	15	67	193	0	0	0	0	0	0	275	0	275
ZEMPOALA	530	1629	C1	27	52	154	0	0	0	0	0	0	233	10	243
ZEMPOALA	530	1629	C2	20	78	181	0	0	0	0	0	0	279	9	288
ZEMPOALA	553	1630	B	49	90	72	0	0	0	0	0	0	211	0	211
ZEMPOALA	553	1631	B	26	137	11	0	0	0	0	0	0	174	379	553
ZEMPOALA	553	1631	C1	29	154	22	0	0	0	0	0	0	205	5	210
ZEMPOALA	554	1631	C2	39	162	16	0	0	0	0	0	0	217	12	229
ZEMPOALA	553	1632	B	94	68	16	0	0	0	0	0	0	178	40	218
ZEMPOALA	553	1632	C1	97	97	12	0	0	0	0	0	0	206	9	215
ZEMPOALA	629	1633	B	48	139	59	0	0	0	0	0	0	246	16	262
ZEMPOALA	630	1633	C1	58	156	52	0	0	0	0	0	0	266	16	282
ZEMPOALA	549	1634	B	42	76	92	0	0	0	0	0	0	210	11	221
ZEMPOALA	474	1635	B	18	140	31	0	0	0	0	0	0	189	13	202
ZEMPOALA	475	1635	C1	12	156	22	0	0	0	0	0	0	190	10	200
ZEMPOALA	499	1636	B	22	137	69	0	0	0	0	0	0	228	251	479
ZEMPOALA	578	1637	B	8	301	5	0	0	0	0	0	0	314	10	324
ZEMPOALA	578	1637	C1	11	296	8	0	0	0	0	0	0	315	17	332
ZEMPOALA	579	1637	C2	10	328	11	0	0	0	0	0	0	349	225	574
ZEMPOALA	522	1638	B	10	186	62	0	0	0	0	0	0	258	4	262
ZEMPOALA	523	1638	C1	3	187	65	0	0	0	0	0	0	255	13	268
ZEMPOALA	634	1639	B	23	181	162	0	0	0	0	0	0	366	15	381
ZEMPOALA	223	1640	B	5	67	85	0	0	0	0	0	0	157	6	163
ZEMPOALA	418	1641	B	20	135	81	0	0	0	0	0	0	236	7	243
ZEMPOALA	419	1641	C1	13	108	84	0	0	0	0	0	0	205	10	215
ZEMPOALA	587	1642	B	16	142	67	0	0	0	0	0	0	225	13	238
ZEMPOALA	587	1642	C1	9	117	81	0	0	0	0	0	0	207	5	212
ZEMPOALA	412	1643	B	32	105	73	0	0	0	0	0	0	210	6	216
TOTAL ZEMPOALA	16564			826	4169	2590	0	0	0	0	0	0	7585	1141	8726

RESULTADOS ELECTORALES AYUNTAMIENTOS 2002

Nombre	Lista Nominal	Casilla	Tipo Casilla										Votos Validos	Votos Nulos	Votos Totales
ZIMAPÁN	564	1644	B	85	40	23	1	0	0	0	0	0	149	2	151
ZIMAPÁN	565	1644	C1	65	52	14	3	0	0	0	0	0	134	1	135
ZIMAPÁN	565	1644	C2	120	52	16	5	0	0	0	0	0	193	0	193
ZIMAPÁN	501	1645	B	114	53	35	0	0	0	0	0	0	202	5	207
ZIMAPÁN	501	1645	C1	136	73	35	3	0	0	0	0	0	247	1	248
ZIMAPÁN	621	1646	B	170	104	34	8	0	0	0	0	0	316	6	322
ZIMAPÁN	379	1647	B	96	36	28	4	0	0	0	0	0	164	6	170
ZIMAPÁN	379	1647	C1	91	23	37	1	0	0	0	0	0	152	9	161
ZIMAPÁN	665	1648	B	171	87	28	3	0	0	0	0	0	289	38	327
ZIMAPÁN	525	1649	B	165	61	22	3	0	0	0	0	0	251	6	257
ZIMAPÁN	526	1649	C1	146	75	23	2	0	0	0	0	0	246	2	248
ZIMAPÁN	691	1650	B	161	85	39	7	0	0	0	0	0	292	12	304
ZIMAPÁN	691	1650	C1	157	80	50	4	0	0	0	0	0	291	6	297
ZIMAPÁN	115	1651	B	16	29	2	0	0	0	0	0	0	47	1	48
ZIMAPÁN	118	1652	B	28	34	3	0	0	0	0	0	0	65	3	68
ZIMAPÁN	505	1653	B	113	62	20	3	0	0	0	0	0	198	13	211
ZIMAPÁN	152	1654	B	34	37	8	0	0	0	0	0	0	79	5	84
ZIMAPÁN	140	1655	B	18	32	10	4	0	0	0	0	0	64	5	69
ZIMAPÁN	153	1656	B	58	38	1	1	0	0	0	0	0	98	9	107
ZIMAPÁN	194	1657	B	32	47	1	6	0	0	0	0	0	86	3	89
ZIMAPÁN	0	1658	B	POR ACUERDO DEL CONSEJO GENERAL SE UNIFICO ESTA CASILLA CON LA CASILLA 1657 B											
ZIMAPÁN	134	1659	B	31	31	3	0	0	0	0	0	0	65	5	70
ZIMAPÁN	278	1660	B	69	53	2	2	0	0	0	0	0	126	0	126
ZIMAPÁN	136	1661	B	32	22	1	2	0	0	0	0	0	57	7	64
ZIMAPÁN	384	1662	B	64	84	15	1	0	0	0	0	0	164	9	173
ZIMAPÁN	207	1663	B	31	78	7	0	0	0	0	0	0	116	3	119
ZIMAPÁN	265	1664	B	47	59	7	4	0	0	0	0	0	117	7	124
ZIMAPÁN	138	1665	B	22	36	10	0	0	0	0	0	0	68	4	72
ZIMAPÁN	79	1666	B	18	20	3	2	0	0	0	0	0	43	2	45
ZIMAPÁN	172	1667	B	38	6	12	3	0	0	0	0	0	59	0	59
ZIMAPÁN	396	1668	B	88	52	8	5	0	0	0	0	0	153	4	157
ZIMAPÁN	396	1668	C1	61	75	3	5	0	0	0	0	0	144	4	148
ZIMAPÁN	180	1669	B	52	20	8	13	0	0	0	0	0	93	2	95
ZIMAPÁN	174	1670	B	45	32	9	3	0	0	0	0	0	89	8	97
ZIMAPÁN	132	1671	B	40	29	4	0	0	0	0	0	0	73	5	78
ZIMAPÁN	132	1672	B	37	10	8	3	0	0	0	0	0	58	0	58
ZIMAPÁN	151	1673	B	23	27	4	1	0	0	0	0	0	55	8	63
ZIMAPÁN	101	1674	B	19	23	3	1	0	0	0	0	0	46	1	47
ZIMAPÁN	708	1675	B	187	67	29	23	0	0	0	0	0	306	10	316
ZIMAPÁN	559	1676	B	137	44	21	2	0	0	0	0	0	204	6	210
ZIMAPÁN	73	1677	B	8	24	1	0	0	0	0	0	0	33	0	33
ZIMAPÁN	496	1678	B	91	51	39	1	0	0	0	0	0	182	12	194

RESULTADOS ELECTORALES AYUNTAMIENTOS 2002

Nombre	Lista Nominal	Casilla	Tipo Casilla										Votos Validos	Votos Nulos	Votos Totales
ZIMAPÁN	496	1678	C1	141	51	33	4	0	0	0	0	0	229	6	235
ZIMAPÁN	486	1679	B	141	55	22	7	0	0	0	0	0	225	5	230
ZIMAPÁN	487	1679	C1	149	50	25	1	0	0	0	0	0	225	12	237
ZIMAPÁN	582	1680	B	87	84	27	25	0	0	0	0	0	223	9	232
ZIMAPÁN	583	1680	C1	78	86	16	13	0	0	0	0	0	193	6	199
ZIMAPÁN	357	1681	B	36	68	8	2	0	0	0	0	0	114	10	124
ZIMAPÁN	586	1682	B	112	118	17	2	0	0	0	0	0	249	41	290
ZIMAPÁN	443	1683	B	131	49	15	3	0	0	0	0	0	198	11	209
ZIMAPÁN	444	1683	C1	134	41	10	2	0	0	0	0	0	187	4	191
ZIMAPÁN	728	1684	B	225	68	28	4	0	0	0	0	0	325	10	335
ZIMAPÁN	97	1685	B	26	16	3	1	0	0	0	0	0	46	3	49
ZIMAPÁN	246	1686	B	41	21	13	5	0	0	0	0	0	80	16	96
ZIMAPÁN	377	1687	B	49	104	11	1	0	0	0	0	0	165	5	170
ZIMAPÁN	353	1688	B	30	75	8	1	0	0	0	0	0	114	14	128
ZIMAPÁN	97	1689	B	12	16	2	0	0	0	0	0	0	30	6	36
ZIMAPÁN	57	1690	B	5	16	1	0	0	0	0	0	0	22	3	25
ZIMAPÁN	98	1691	B	22	28	4	1	0	0	0	0	0	55	4	59
ZIMAPÁN	283	1692	B	51	42	7	2	0	0	0	0	0	102	1	103
ZIMAPÁN	228	1693	B	51	35	20	0	0	0	0	0	0	106	7	113
ZIMAPÁN	740	1694	B	217	67	42	4	0	0	0	0	0	330	10	340
ZIMAPÁN	741	1694	C1	194	88	48	3	0	0	0	0	0	333	21	354
ZIMAPÁN	125	1695	B	44	11	1	1	0	0	0	0	0	57	5	62
ZIMAPÁN	260	1696	B	41	84	2	0	0	0	0	0	0	127	5	132
ZIMAPÁN	119	1697	B	36	27	5	1	0	0	0	0	0	69	8	77
ZIMAPÁN	189	1698	B	38	35	10	2	0	0	0	0	0	85	6	91
ZIMAPÁN	367	1699	B	56	95	9	1	0	0	0	0	0	161	0	161
ZIMAPÁN	343	1700	B	50	52	7	1	0	0	0	0	0	110	2	112
ZIMAPÁN	166	1701	B	32	16	2	0	0	0	0	0	0	50	28	78
ZIMAPÁN	409	1702	B	52	143	11	3	0	0	0	0	0	209	13	222
ZIMAPÁN	445	1703	B	42	150	8	1	0	0	0	0	0	201	3	204
ZIMAPÁN	244	1704	B	51	35	9	2	0	0	0	0	0	97	7	104
ZIMAPÁN	81	1705	B	22	18	1	0	0	0	0	0	0	41	1	42
ZIMAPÁN	344	1706	B	49	79	8	7	0	0	0	0	0	143	19	162
ZIMAPÁN	100	1707	B	52	11	6	3	0	0	0	0	0	72	3	75
TOTAL ZIMAPÁN	25542			5613	3877	1065	232	0	0	0	0	0	10787	534	11321
Total Estatal	1433484			217638	289032	108151	46848	23723	1724	2734	2939	24454	717243	44657	761900