



















RESULTADOS ELECTORALES AYUNTAMIENTOS 1996

Nombre	Listado Nominal	Casilla	Tipo Casilla							Votos Validos	Votos Nulos	Votos Totales
ACATLÁN	434	0001	B	44	152	0	3	0	0	199	9	208
ACATLÁN	433	0002	C1	53	151	0	8	0	0	212	12	224
ACATLÁN	579	0003	B	52	169	0	4	0	0	225	8	233
ACATLÁN	179	0003	C1	7	110	0	2	0	0	119	2	121
ACATLÁN	119	0004	B	1	82	0	0	0	0	83	5	88
ACATLÁN	573	0005	B	21	247	0	16	0	0	284	17	301
ACATLÁN	386	0006	B	30	160	0	3	0	0	193	15	208
ACATLÁN	385	0006	C1	25	150	0	4	0	0	179	14	193
ACATLÁN	381	0007	B	40	133	0	1	0	0	174	4	178
ACATLÁN	381	0007	C1	41	138	0	2	0	0	181	5	186
ACATLÁN	484	0008	B	24	184	0	7	0	0	215	0	215
ACATLÁN	484	0008	C1	26	167	0	5	0	0	198	0	198
ACATLÁN	581	0009	B	31	211	0	36	0	0	278	24	302
ACATLÁN	580	0009	C1	37	184	0	39	0	0	260	11	271
ACATLÁN	473	0010	B	60	188	0	1	0	0	249	12	261
ACATLÁN	473	0010	C1	53	158	0	3	0	0	214	20	234
ACATLÁN	545	0011	B	69	178	0	5	0	0	252	24	276
ACATLÁN	545	0011	C1	72	192	0	8	0	0	272	4	276
ACATLÁN	400	0012	B	31	138	0	2	0	0	171	14	185
ACATLÁN	399	0012	C1	31	119	0	7	0	0	157	32	189
TOTAL ACATLÁN	8814			748	3211	0	156	0	0	4115	232	4347
ACAXOCHITLÁN	611	0013	B	124	211	0	2	1	0	338	11	349
ACAXOCHITLÁN	610	0013	C1	138	195	0	0	5	0	338	5	343
ACAXOCHITLÁN	498	0014	B	76	199	0	2	6	0	283	14	297
ACAXOCHITLÁN	497	0014	C1	83	205	0	1	9	0	298	5	303
ACAXOCHITLÁN	335	0015	B	90	77	0	2	4	0	173	19	192
ACAXOCHITLÁN	464	0016	B	107	141	0	2	1	0	251	22	273
ACAXOCHITLÁN	357	0017	B	4	139	0	3	3	0	149	26	175
ACAXOCHITLÁN	250	0018	B	31	92	0	5	10	0	138	25	163
ACAXOCHITLÁN	413	0019	B	33	114	0	7	1	0	155	28	183
ACAXOCHITLÁN	406	0020	B	75	40	0	15	1	0	131	19	150
ACAXOCHITLÁN	405	0020	C1	82	28	0	21	4	0	135	12	147
ACAXOCHITLÁN	640	0021	B	84	51	0	16	1	0	152	18	170
ACAXOCHITLÁN	484	0022	B	83	136	0	6	3	0	228	8	236
ACAXOCHITLÁN	484	0022	C1	92	118	0	2	4	0	216	17	233
ACAXOCHITLÁN	523	0023	B	74	200	0	4	5	0	283	12	295







RESULTADOS ELECTORALES AYUNTAMIENTOS 1996

Nombre	Listado Nominal	Casilla	Tipo Casilla							Votos Validos	Votos Nulos	Votos Totales
ACAXOCHITLÁN	523	0023	C1	63	168	0	7	8	0	246	19	265
ACAXOCHITLÁN	626	0024	B	70	207	0	2	5	0	284	13	297
ACAXOCHITLÁN	626	0024	C1	82	209	0	6	4	0	301	5	306
ACAXOCHITLÁN	434	0025	B	82	125	0	0	0	0	207	6	213
ACAXOCHITLÁN	434	0025	C1	88	111	0	3	1	0	203	8	211
ACAXOCHITLÁN	552	0026	B	84	187	0	4	4	0	279	6	285
ACAXOCHITLÁN	604	0027	B	200	99	0	2	2	0	303	18	321
ACAXOCHITLÁN	604	0027	C1	196	128	0	5	6	0	335	19	354
ACAXOCHITLÁN	472	0028	B	98	193	0	3	4	0	298	14	312
ACAXOCHITLÁN	447	0029	B	77	147	0	12	6	0	242	19	261
ACAXOCHITLÁN	446	0029	C1	56	180	0	6	2	0	244	12	256
ACAXOCHITLÁN	475	0030	B	115	78	0	3	12	0	208	29	237
ACAXOCHITLÁN	475	0030	C1	102	80	0	4	12	0	198	7	205
ACAXOCHITLÁN	392	0031	B	28	71	0	5	13	0	117	27	144
ACAXOCHITLÁN	392	0031	C1	41	99	0	7	6	0	153	23	176
ACAXOCHITLÁN	440	0032	B	84	142	0	3	7	0	236	5	241
ACAXOCHITLÁN	439	0032	C1	73	172	0	2	9	0	256	14	270
ACAXOCHITLÁN	593	0033	B	125	146	0	11	5	0	287	17	304
TOTAL ACAXOCHITLÁN	15951			2840	4488	0	173	164	0	7665	502	8167
ACTOPAN	431	0034	B	38	69	1	51	2	3	164	14	178
ACTOPAN	430	0034	C1	33	69	0	52	2	1	157	6	163
ACTOPAN	401	0035	B	70	58	1	22	7	2	160	7	167
ACTOPAN	400	0035	C1	67	60	2	27	0	6	162	25	187
ACTOPAN	571	0036	B	94	100	1	41	6	2	244	12	256
ACTOPAN	530	0037	B	82	94	1	41	4	2	224	4	228
ACTOPAN	529	0037	C1	107	76	0	37	3	1	224	4	228
ACTOPAN	483	0038	B	53	92	0	57	14	3	219	4	223
ACTOPAN	483	0038	C1	58	113	0	60	7	2	240	1	241
ACTOPAN	635	0039	B	91	94	0	85	8	1	279	9	288
ACTOPAN	635	0039	C1	83	93	2	74	5	8	265	5	270
ACTOPAN	726	0040	B	114	109	0	86	5	4	318	12	330
ACTOPAN	725	0040	C1	107	129	0	81	3	3	323	11	334
ACTOPAN	624	0041	B	83	64	8	60	4	6	225	9	234
ACTOPAN	581	0042	B	71	86	1	47	2	5	212	4	216
ACTOPAN	488	0043	B	58	95	0	67	3	3	226	6	232
ACTOPAN	488	0043	C1	59	94	0	68	0	3	224	3	227







RESULTADOS ELECTORALES AYUNTAMIENTOS 1996

Nombre	Listado Nominal	Casilla	Tipo Casilla							Votos Validos	Votos Nulos	Votos Totales
ACTOPAN	744	0044	B	88	155	0	98	4	6	351	11	362
ACTOPAN	743	0044	C1	69	129	1	99	1	2	301	5	306
ACTOPAN	437	0045	B	59	97	0	49	7	6	218	6	224
ACTOPAN	436	0045	C1	67	92	0	43	2	10	214	3	217
ACTOPAN	413	0046	B	59	74	0	39	2	3	177	7	184
ACTOPAN	412	0046	C1	53	76	0	45	3	5	182	8	190
ACTOPAN	408	0047	B	35	56	2	64	2	3	162	2	164
ACTOPAN	408	0047	C1	40	49	0	70	6	0	165	4	169
ACTOPAN	210	0048	B	4	109	0	18	4	0	135	2	137
ACTOPAN	178	0049	B	7	9	1	59	0	1	77	5	82
ACTOPAN	101	0050	B	3	44	0	0	0	0	47	2	49
ACTOPAN	170	0051	B	13	79	0	4	1	0	97	1	98
ACTOPAN	511	0052	B	8	76	0	58	2	3	147	16	163
ACTOPAN	230	0053	B	10	56	0	68	1	0	135	3	138
ACTOPAN	639	0054	B	30	44	0	30	4	2	110	0	110
ACTOPAN	611	0055	B	52	188	0	18	3	4	265	8	273
ACTOPAN	178	0056	B	40	52	2	22	1	0	117	0	117
ACTOPAN	446	0057	B	46	131	2	7	1	1	188	10	198
ACTOPAN	247	0058	B	31	69	0	8	2	2	112	4	116
ACTOPAN	263	0059	B	52	74	0	9	2	1	138	0	138
ACTOPAN	523	0060	B	43	38	0	74	0	1	156	47	203
ACTOPAN	522	0060	C1	51	74	3	66	1	0	195	6	201
ACTOPAN	332	0061	B	50	65	0	19	0	1	135	6	141
ACTOPAN	564	0062	B	55	74	0	66	2	0	197	0	197
ACTOPAN	563	0062	C1	50	86	1	63	1	4	205	4	209
ACTOPAN	205	0063	B	60	32	0	20	1	2	115	0	115
ACTOPAN	356	0064	B	43	61	0	39	0	1	144	5	149
ACTOPAN	447	0065	B	58	86	0	40	1	2	187	4	191
ACTOPAN	446	0065	C1	46	60	1	54	0	0	161	2	163
ACTOPAN	724	0066	B	28	173	3	113	0	3	320	9	329
ACTOPAN	382	0067	B	13	73	1	93	1	0	181	8	189
ACTOPAN	382	0067	C1	20	72	1	97	2	0	192	4	196
ACTOPAN	732	0068	B	27	134	0	115	1	1	278	6	284
TOTAL ACTOPAN	23123			2578	4182	35	2623	133	119	9670	334	10004
AGUA BLANCA DE ITURBIDE	576	0069	B	230	149	0	1	3	0	383	12	395
AGUA BLANCA DE ITURBIDE	575	0069	C1	205	145	0	9	4	0	363	13	376







RESULTADOS ELECTORALES AYUNTAMIENTOS 1996

Nombre	Listado Nominal	Casilla	Tipo Casilla							Votos Validos	Votos Nulos	Votos Totales
AGUA BLANCA DE ITURBIDE	210	0070	B	62	72	0	4	1	0	139	11	150
AGUA BLANCA DE ITURBIDE	129	0071	B	53	23	0	1	0	0	77	3	80
AGUA BLANCA DE ITURBIDE	333	0072	B	70	94	0	2	2	0	168	8	176
AGUA BLANCA DE ITURBIDE	258	0073	B	123	30	0	11	1	0	165	7	172
AGUA BLANCA DE ITURBIDE	250	0074	B	47	120	0	2	0	0	169	6	175
AGUA BLANCA DE ITURBIDE	113	0075	B	34	38	0	1	4	0	77	1	78
AGUA BLANCA DE ITURBIDE	141	0076	B	18	76	0	1	0	0	95	4	99
AGUA BLANCA DE ITURBIDE	566	0077	B	58	333	0	1	3	0	395	22	417
AGUA BLANCA DE ITURBIDE	477	0078	B	146	167	0	1	0	0	314	12	326
AGUA BLANCA DE ITURBIDE	389	0079	B	105	141	0	9	4	0	259	4	263
AGUA BLANCA DE ITURBIDE	338	0080	B	96	148	0	4	3	0	251	0	251
TOTAL AGUA BLANCA DE ITURBIDE	4355			1247	1536	0	47	25	0	2855	103	2958
AJACUBA	399	0081	B	112	57	1	30	62	0	262	6	268
AJACUBA	398	0081	C1	109	101	1	20	42	0	273	2	275
AJACUBA	482	0082	B	125	86	1	50	32	0	294	3	297
AJACUBA	481	0082	C1	115	97	3	43	40	0	298	9	307
AJACUBA	389	0083	B	97	91	2	17	56	0	263	8	271
AJACUBA	389	0083	C1	84	63	1	16	58	0	222	24	246
AJACUBA	394	0084	B	86	94	0	9	89	0	278	8	286
AJACUBA	394	0084	C1	95	81	4	24	73	0	277	5	282
AJACUBA	397	0085	B	69	98	6	7	4	0	184	7	191
AJACUBA	397	0085	C1	72	94	4	8	10	0	188	4	192
AJACUBA	589	0086	B	73	110	5	28	4	0	220	6	226
AJACUBA	588	0086	C1	110	111	1	18	12	0	252	3	255
AJACUBA	178	0087	B	11	33	3	8	41	0	96	1	97
AJACUBA	543	0088	B	35	141	26	45	39	0	286	6	292
AJACUBA	542	0088	C1	27	115	29	36	65	0	272	3	275
AJACUBA	668	0089	B	32	190	19	33	57	0	331	7	338
AJACUBA	236	0090	B	75	76	3	6	7	0	167	2	169
AJACUBA	165	0091	B	23	79	1	2	5	0	110	6	116
TOTAL AJACUBA	7629			1350	1717	110	400	696	0	4273	110	4383
ALFAJAYUCAN	452	0092	B	0	153	0	121	0	0	274	3	277
ALFAJAYUCAN	452	0092	C1	0	128	0	118	0	0	246	15	261
ALFAJAYUCAN	353	0093	B	0	122	0	65	0	0	187	6	193
ALFAJAYUCAN	215	0094	B	0	54	0	55	0	0	109	11	120







RESULTADOS ELECTORALES AYUNTAMIENTOS 1996

Nombre	Listado Nominal	Casilla	Tipo Casilla							Votos Validos	Votos Nulos	Votos Totales
ALFAJAYUCAN	622	0095	B	0	139	0	172	0	0	311	28	339
ALFAJAYUCAN	317	0096	B	0	121	0	72	0	0	193	18	211
ALFAJAYUCAN	450	0097	B	0	120	0	132	0	0	252	37	289
ALFAJAYUCAN	225	0098	B	0	75	0	40	0	0	115	6	121
ALFAJAYUCAN	687	0099	B	0	89	0	226	0	0	315	16	331
ALFAJAYUCAN	444	0100	B	0	175	0	44	0	0	219	17	236
ALFAJAYUCAN	596	0101	B	0	129	0	218	0	0	347	23	370
ALFAJAYUCAN	201	0102	B	0	100	0	11	0	0	111	5	116
ALFAJAYUCAN	385	0103	B	0	99	0	90	0	0	189	13	202
ALFAJAYUCAN	384	0103	C1	0	114	0	106	0	0	220	14	234
ALFAJAYUCAN	448	0104	B	0	86	0	105	0	0	191	24	215
ALFAJAYUCAN	337	0105	B	0	117	0	102	0	0	219	6	225
ALFAJAYUCAN	449	0106	B	0	116	0	177	0	0	293	11	304
ALFAJAYUCAN	332	0107	B	0	72	0	105	0	0	177	8	185
ALFAJAYUCAN	297	0108	B	0	120	0	49	0	0	169	13	182
ALFAJAYUCAN	305	0109	B	0	124	0	52	0	0	176	14	190
ALFAJAYUCAN	213	0110	B	0	74	0	75	0	0	149	12	161
ALFAJAYUCAN	527	0111	B	0	190	0	92	0	0	282	25	307
ALFAJAYUCAN	140	0112	B	0	43	0	44	0	0	87	6	93
ALFAJAYUCAN	185	0113	B	0	67	0	69	0	0	136	4	140
TOTAL ALFAJAYUCAN	9016			0	2627	0	2340	0	0	4967	335	5302
ALMOLOYA	685	0114	B	0	117	0	9	306	3	435	12	447
ALMOLOYA	685	0114	C1	0	115	0	7	299	6	427	9	436
ALMOLOYA	397	0115	B	0	85	0	2	153	0	240	5	245
ALMOLOYA	396	0115	C1	0	108	0	7	137	1	253	8	261
ALMOLOYA	167	0116	B	0	74	0	3	29	2	108	5	113
ALMOLOYA	228	0117	B	0	102	0	1	31	0	134	9	143
ALMOLOYA	200	0118	B	0	96	0	2	47	0	145	2	147
ALMOLOYA	258	0119	B	0	99	0	3	52	0	154	7	161
ALMOLOYA	118	0120	B	0	55	0	0	16	0	71	5	76
ALMOLOYA	446	0121	B	0	293	0	5	23	1	322	8	330
ALMOLOYA	442	0122	B	0	123	0	12	81	6	222	14	236
ALMOLOYA	232	0123	B	0	88	0	2	61	0	151	1	152
ALMOLOYA	191	0124	B	0	73	0	4	51	0	128	7	135
ALMOLOYA	216	0125	B	0	51	0	24	60	0	135	4	139
ALMOLOYA	438	0126	B	0	166	0	4	134	1	305	6	311







RESULTADOS ELECTORALES AYUNTAMIENTOS 1996

Nombre	Listado Nominal	Casilla	Tipo Casilla							Votos Validos	Votos Nulos	Votos Totales
TOTAL ALMOLOYA	5099			0	1645	0	85	1480	20	3230	102	3332
APAN	680	0127	B	5	103	1	17	170	3	299	10	309
APAN	680	0127	C1	8	123	1	22	170	2	326	7	333
APAN	558	0128	B	10	126	2	6	187	2	333	5	338
APAN	558	0128	C1	7	122	1	5	160	1	296	1	297
APAN	557	0128	C2	6	119	0	10	171	0	306	8	314
APAN	680	0129	B	14	116	0	20	223	3	376	14	390
APAN	680	0129	C2	9	121	0	10	213	0	353	12	365
APAN	512	0130	B	18	85	0	5	175	1	284	4	288
APAN	512	0130	C1	6	92	0	11	169	0	278	5	283
APAN	512	0130	C2	6	89	2	5	212	1	315	0	315
APAN	592	0131	B	6	133	0	9	195	0	343	9	352
APAN	592	0131	C1	6	142	0	10	168	0	326	7	333
APAN	453	0132	B	5	128	0	6	134	1	274	3	277
APAN	452	0132	C1	8	118	0	9	124	0	259	4	263
APAN	453	0133	B	10	121	0	3	123	1	258	1	259
APAN	452	0133	C1	7	106	0	4	140	0	257	2	259
APAN	559	0134	B	12	103	0	4	179	1	299	8	307
APAN	559	0134	C1	14	103	0	5	191	3	316	9	325
APAN	558	0134	C2	11	110	0	5	189	0	315	7	322
APAN	539	0135	B	8	110	0	11	180	0	309	2	311
APAN	538	0135	C1	8	109	1	5	149	2	274	12	286
APAN	724	0136	B	10	154	2	4	232	3	405	6	411
APAN	724	0136	C1	4	162	0	11	231	3	411	6	417
APAN	478	0137	B	2	80	0	4	200	3	289	6	295
APAN	477	0137	C1	5	91	1	4	204	4	309	9	318
APAN	698	0138	B	3	160	0	8	248	0	419	6	425
APAN	362	0139	B	3	130	2	16	30	1	182	8	190
APAN	251	0140	B	2	98	1	2	76	2	181	7	188
APAN	181	0141	B	1	91	2	2	13	1	110	8	118
APAN	310	0142	B	2	82	0	14	32	0	130	14	144
APAN	485	0143	B	6	124	1	3	120	0	254	10	264
APAN	485	0143	C1	3	117	1	10	114	1	246	5	251
APAN	404	0144	B	5	146	0	10	96	0	257	7	264
APAN	721	0145	B	9	85	1	9	176	2	282	13	295
APAN	650	0146	B	5	151	2	8	105	1	272	9	281







RESULTADOS ELECTORALES AYUNTAMIENTOS 1996

Nombre	Listado Nominal	Casilla	Tipo Casilla							Votos Validos	Votos Nulos	Votos Totales
APAN	657	0147	B	3	276	0	4	34	3	320	18	338
APAN	384	0148	B	3	137	0	3	51	1	195	10	205
APAN	384	0148	C1	3	117	0	4	40	2	166	8	174
APAN	145	0149	B	1	81	0	1	28	0	111	0	111
APAN	469	0150	B	6	156	2	13	101	2	280	10	290
APAN	500	0151	B	6	93	0	10	54	0	163	3	166
TOTAL APAN	21165			266	4910	23	322	5807	50	11378	293	11671
ATITALAQUIA	716	0152	B	87	145	0	133	0	0	365	6	371
ATITALAQUIA	715	0152	C1	88	150	0	115	0	0	353	3	356
ATITALAQUIA	682	0153	B	149	140	0	113	0	0	402	6	408
ATITALAQUIA	682	0153	C1	172	133	0	94	0	0	399	14	413
ATITALAQUIA	488	0154	B	50	111	0	93	0	0	254	6	260
ATITALAQUIA	487	0154	C1	65	86	0	98	0	0	249	5	254
ATITALAQUIA	386	0155	B	45	173	0	68	0	0	286	4	290
ATITALAQUIA	385	0155	C1	44	149	0	79	0	0	272	1	273
ATITALAQUIA	565	0156	B	81	276	0	65	0	0	422	7	429
ATITALAQUIA	565	0156	C1	80	299	0	59	0	0	438	7	445
ATITALAQUIA	551	0157	B	98	108	0	152	0	0	358	10	368
ATITALAQUIA	551	0157	C1	122	111	0	134	0	0	367	6	373
ATITALAQUIA	580	0158	B	87	117	0	63	0	0	267	6	273
ATITALAQUIA	580	0158	C1	106	121	0	79	0	0	306	7	313
ATITALAQUIA	395	0159	B	43	58	0	65	0	0	166	7	173
ATITALAQUIA	394	0159	C1	22	59	0	87	0	0	168	6	174
ATITALAQUIA	637	0160	B	52	99	0	146	0	0	297	20	317
ATITALAQUIA	646	0161	B	187	83	0	102	0	0	372	10	382
ATITALAQUIA	646	0161	C1	199	73	0	111	0	0	383	6	389
TOTAL ATITALAQUIA	10651			1777	2491	0	1856	0	0	6124	137	6261
ATLAPEXCO	465	0162	B	0	200	1	90	0	0	291	12	303
ATLAPEXCO	465	0162	C1	0	228	0	59	0	0	287	23	310
ATLAPEXCO	589	0163	B	0	181	6	187	0	0	374	35	409
ATLAPEXCO	239	0164	B	0	113	3	27	0	0	143	11	154
ATLAPEXCO	745	0165	B	0	169	13	131	0	0	313	20	333
ATLAPEXCO	501	0166	B	0	200	3	110	0	0	313	14	327
ATLAPEXCO	256	0167	B	0	63	0	32	0	0	95	19	114
ATLAPEXCO	297	0168	B	0	123	0	69	0	0	192	19	211







RESULTADOS ELECTORALES AYUNTAMIENTOS 1996

Nombre	Listado Nominal	Casilla	Tipo Casilla							Votos Validos	Votos Nulos	Votos Totales
ATLAPEXCO	727	0169	B	0	233	6	271	0	0	510	36	546
ATLAPEXCO	517	0170	B	0	258	4	82	0	0	344	52	396
ATLAPEXCO	433	0171	B	0	94	14	146	0	0	254	19	273
ATLAPEXCO	433	0171	C1	0	108	8	115	0	0	231	20	251
ATLAPEXCO	314	0172	B	0	119	0	26	0	0	145	42	187
ATLAPEXCO	285	0173	B	0	91	0	82	0	0	173	2	175
ATLAPEXCO	268	0174	B	0	124	2	44	0	0	170	8	178
ATLAPEXCO	385	0175	B	0	90	0	54	0	0	144	29	173
ATLAPEXCO	549	0176	B	0	96	16	259	0	0	371	53	424
ATLAPEXCO	651	0177	B	0	230	71	41	0	0	342	57	399
TOTAL ATLAPEXCO	8119			0	2720	147	1825	0	0	4692	471	5163
ATOTONILCO EL GRANDE	443	0178	B	74	149	1	6	0	0	230	5	235
ATOTONILCO EL GRANDE	442	0178	C1	80	150	0	1	0	0	231	4	235
ATOTONILCO EL GRANDE	591	0179	B	134	199	0	6	0	0	339	6	345
ATOTONILCO EL GRANDE	591	0179	C1	131	206	3	2	0	0	342	11	353
ATOTONILCO EL GRANDE	425	0180	B	105	145	1	5	0	0	256	2	258
ATOTONILCO EL GRANDE	425	0180	C1	95	166	0	6	0	0	267	10	277
ATOTONILCO EL GRANDE	632	0181	B	175	189	0	4	0	0	368	10	378
ATOTONILCO EL GRANDE	166	0182	B	16	63	0	6	0	0	85	4	89
ATOTONILCO EL GRANDE	254	0183	B	18	112	2	3	0	0	135	13	148
ATOTONILCO EL GRANDE	372	0184	B	33	168	0	5	0	0	206	7	213
ATOTONILCO EL GRANDE	149	0185	B	19	84	0	2	0	0	105	0	105
ATOTONILCO EL GRANDE	362	0186	B	38	183	0	9	0	0	230	9	239
ATOTONILCO EL GRANDE	727	0187	B	139	263	0	15	0	0	417	17	434
ATOTONILCO EL GRANDE	396	0188	B	60	134	8	12	0	0	214	13	227
ATOTONILCO EL GRANDE	372	0189	B	28	169	0	5	0	0	202	22	224
ATOTONILCO EL GRANDE	350	0190	B	36	168	4	12	0	0	220	13	233
ATOTONILCO EL GRANDE	484	0191	B	116	156	0	3	0	0	275	12	287
ATOTONILCO EL GRANDE	410	0192	B	59	140	3	17	0	0	219	8	227
ATOTONILCO EL GRANDE	546	0193	B	32	227	4	1	0	0	264	23	287
ATOTONILCO EL GRANDE	720	0194	B	75	252	2	25	0	0	354	14	368
ATOTONILCO EL GRANDE	509	0195	B	79	188	0	14	0	0	281	21	302
ATOTONILCO EL GRANDE	300	0196	B	55	119	5	5	0	0	184	6	190
ATOTONILCO EL GRANDE	748	0197	B	71	340	1	6	0	0	418	11	429
ATOTONILCO EL GRANDE	141	0198	B	4	104	0	4	0	0	112	3	115
ATOTONILCO EL GRANDE	244	0199	B	19	130	1	5	0	0	155	3	158







RESULTADOS ELECTORALES AYUNTAMIENTOS 1996

Nombre	Listado Nominal	Casilla	Tipo Casilla							Votos Validos	Votos Nulos	Votos Totales
ATOTONILCO EL GRANDE	422	0200	B	45	188	3	2	0	0	238	18	256
ATOTONILCO EL GRANDE	520	0201	B	75	196	1	9	0	0	281	10	291
ATOTONILCO EL GRANDE	268	0202	B	6	126	0	8	0	0	140	22	162
ATOTONILCO EL GRANDE	647	0203	B	119	236	4	6	0	0	365	14	379
ATOTONILCO EL GRANDE	684	0204	B	90	218	1	26	0	0	335	19	354
ATOTONILCO EL GRANDE	118	0205	B	4	66	2	6	0	0	78	4	82
TOTAL ATOTONILCO EL GRANDE	13458			2030	5234	46	236	0	0	7546	334	7880
ATOTONILCO DE TULA	534	0206	B	26	97	0	56	164	0	343	7	350
ATOTONILCO DE TULA	534	0206	C1	20	115	0	80	150	0	365	12	377
ATOTONILCO DE TULA	474	0207	B	21	76	0	74	157	0	328	16	344
ATOTONILCO DE TULA	473	0207	C1	23	80	0	65	158	0	326	9	335
ATOTONILCO DE TULA	523	0208	B	19	88	0	80	149	0	336	7	343
ATOTONILCO DE TULA	523	0208	C1	14	81	0	92	144	0	331	4	335
ATOTONILCO DE TULA	633	0209	B	7	177	0	195	53	0	432	4	436
ATOTONILCO DE TULA	632	0209	C1	2	197	0	205	43	0	447	8	455
ATOTONILCO DE TULA	363	0210	B	3	91	0	57	52	0	203	4	207
ATOTONILCO DE TULA	736	0211	B	10	170	0	101	113	0	394	10	404
ATOTONILCO DE TULA	476	0212	B	8	81	0	206	62	0	357	0	357
ATOTONILCO DE TULA	408	0213	B	4	82	0	135	57	0	278	9	287
ATOTONILCO DE TULA	699	0214	B	10	169	0	204	137	0	520	2	522
ATOTONILCO DE TULA	572	0215	B	16	116	0	113	41	0	286	4	290
ATOTONILCO DE TULA	572	0215	C1	8	130	0	100	56	0	294	10	304
ATOTONILCO DE TULA	555	0216	B	22	102	0	168	64	0	356	9	365
ATOTONILCO DE TULA	555	0216	C1	14	70	0	161	90	0	335	11	346
ATOTONILCO DE TULA	555	0216	C2	5	112	0	162	63	0	342	13	355
ATOTONILCO DE TULA	219	0217	B	5	23	0	64	70	0	162	2	164
ATOTONILCO DE TULA	170	0218	B	6	41	0	34	56	0	137	4	141
ATOTONILCO DE TULA	142	0219	B	2	25	0	40	34	0	101	2	103
ATOTONILCO DE TULA	163	0220	B	3	38	0	14	43	0	98	5	103
ATOTONILCO DE TULA	163	0221	B	4	21	0	11	59	0	95	5	100
ATOTONILCO DE TULA	402	0222	B	25	77	0	54	126	0	282	4	286
ATOTONILCO DE TULA	401	0222	C1	37	47	0	65	133	0	282	1	283
ATOTONILCO DE TULA	655	0223	B	20	132	0	115	126	0	393	9	402
TOTAL ATOTONILCO DE TULA	12132			334	2438	0	2651	2400	0	7823	171	7994
CALNALI	646	0224	B	204	195	6	28	0	0	433	9	442







RESULTADOS ELECTORALES AYUNTAMIENTOS 1996

Nombre	Listado Nominal	Casilla	Tipo Casilla							Votos Validos	Votos Nulos	Votos Totales
CALNALI	645	0224	C1	215	183	6	30	0	0	434	22	456
CALNALI	725	0225	B	222	227	7	39	0	0	495	16	511
CALNALI	283	0226	B	88	80	2	40	0	0	210	7	217
CALNALI	294	0227	B	44	118	0	59	0	0	221	17	238
CALNALI	689	0228	B	119	230	41	80	0	0	470	24	494
CALNALI	308	0229	B	105	90	19	5	0	0	219	16	235
CALNALI	447	0230	B	147	163	15	18	0	0	343	13	356
CALNALI	345	0231	B	108	134	2	9	0	0	253	10	263
CALNALI	587	0232	B	154	81	171	10	0	0	416	22	438
CALNALI	586	0232	C1	164	85	142	6	0	0	397	22	419
CALNALI	274	0233	B	94	132	2	3	0	0	231	18	249
CALNALI	302	0234	B	84	121	6	13	0	0	224	17	241
CALNALI	380	0235	B	146	94	33	15	0	0	288	11	299
CALNALI	646	0236	B	122	215	6	31	0	0	374	56	430
CALNALI	177	0237	B	67	30	31	12	0	0	140	3	143
CALNALI	492	0238	B	39	69	1	222	0	0	331	3	334
CALNALI	74	0239	B	3	20	31	2	0	0	56	0	56
TOTAL CALNALI	7900			2125	2267	521	622	0	0	5535	286	5821
CARDONAL	696	0240	B	0	210	4	70	0	0	284	37	321
CARDONAL	680	0241	B	0	247	4	35	0	0	286	39	325
CARDONAL	207	0242	B	0	118	0	5	0	0	123	2	125
CARDONAL	443	0243	B	0	130	1	14	0	0	145	8	153
CARDONAL	181	0244	B	0	49	22	16	0	0	87	6	93
CARDONAL	626	0245	B	0	213	8	14	0	0	235	10	245
CARDONAL	411	0246	B	0	133	2	67	0	0	202	20	222
CARDONAL	410	0246	C1	0	146	2	56	0	0	204	18	222
CARDONAL	386	0247	B	0	155	0	22	0	0	177	6	183
CARDONAL	352	0248	B	0	137	2	43	0	0	182	2	184
CARDONAL	696	0249	B	0	140	7	49	0	0	196	37	233
CARDONAL	490	0250	B	0	112	49	43	0	0	204	8	212
CARDONAL	490	0250	C1	0	113	39	34	0	0	186	10	196
CARDONAL	349	0251	B	0	97	2	27	0	0	126	26	152
CARDONAL	259	0252	B	0	106	2	11	0	0	119	14	133
CARDONAL	376	0253	B	0	162	0	34	0	0	196	3	199
CARDONAL	226	0254	B	0	113	0	9	0	0	122	9	131
CARDONAL	513	0255	B	0	172	3	61	0	0	236	12	248







RESULTADOS ELECTORALES AYUNTAMIENTOS 1996

Nombre	Listado Nominal	Casilla	Tipo Casilla							Votos Validos	Votos Nulos	Votos Totales
CARDONAL	541	0256	B	0	314	1	8	0	0	323	15	338
TOTAL CARDONAL	8332			0	2867	148	618	0	0	3633	282	3915
CUAUTEPEC DE HINOJOSA	619	0257	B	108	79	6	43	6	0	242	8	250
CUAUTEPEC DE HINOJOSA	619	0257	C1	91	122	4	34	6	0	257	4	261
CUAUTEPEC DE HINOJOSA	556	0258	B	148	135	1	4	3	0	291	4	295
CUAUTEPEC DE HINOJOSA	556	0258	C1	131	118	1	12	4	0	266	12	278
CUAUTEPEC DE HINOJOSA	555	0258	C2	167	96	3	15	6	0	287	12	299
CUAUTEPEC DE HINOJOSA	592	0259	B	164	173	2	4	4	0	347	9	356
CUAUTEPEC DE HINOJOSA	592	0259	C1	167	170	3	4	0	0	344	10	354
CUAUTEPEC DE HINOJOSA	546	0260	B	184	140	8	6	3	0	341	10	351
CUAUTEPEC DE HINOJOSA	525	0261	B	166	106	2	7	8	0	289	11	300
CUAUTEPEC DE HINOJOSA	524	0261	C1	144	112	8	9	9	0	282	16	298
CUAUTEPEC DE HINOJOSA	522	0262	B	126	126	8	12	4	0	276	17	293
CUAUTEPEC DE HINOJOSA	522	0262	C1	160	120	2	5	2	0	289	14	303
CUAUTEPEC DE HINOJOSA	658	0263	B	227	121	1	9	9	0	367	15	382
CUAUTEPEC DE HINOJOSA	666	0264	B	138	154	3	15	3	0	313	17	330
CUAUTEPEC DE HINOJOSA	666	0264	C1	137	169	0	24	7	0	337	9	346
CUAUTEPEC DE HINOJOSA	721	0265	B	178	187	3	7	9	0	384	14	398
CUAUTEPEC DE HINOJOSA	721	0265	C1	176	157	3	7	7	0	350	5	355
CUAUTEPEC DE HINOJOSA	591	0266	B	84	111	4	14	3	0	216	30	246
CUAUTEPEC DE HINOJOSA	546	0267	B	37	147	1	39	11	0	233	25	258
CUAUTEPEC DE HINOJOSA	316	0268	B	45	99	2	2	1	0	149	11	160
CUAUTEPEC DE HINOJOSA	709	0269	B	136	204	3	48	5	0	396	12	408
CUAUTEPEC DE HINOJOSA	709	0269	C1	109	203	6	37	7	0	362	21	383
CUAUTEPEC DE HINOJOSA	387	0270	B	77	99	3	6	7	0	192	8	200
CUAUTEPEC DE HINOJOSA	387	0270	C1	88	99	5	5	3	0	200	6	206
CUAUTEPEC DE HINOJOSA	511	0271	B	135	109	5	6	2	0	257	4	261
CUAUTEPEC DE HINOJOSA	511	0271	C1	116	128	7	4	3	0	258	3	261
CUAUTEPEC DE HINOJOSA	506	0272	B	26	193	0	11	2	0	232	7	239
CUAUTEPEC DE HINOJOSA	579	0273	B	55	135	1	13	0	0	204	44	248
CUAUTEPEC DE HINOJOSA	579	0273	C1	75	117	1	14	7	0	214	40	254
CUAUTEPEC DE HINOJOSA	577	0273	C2	81	105	2	34	3	0	225	38	263
CUAUTEPEC DE HINOJOSA	588	0274	B	145	161	4	9	3	0	322	15	337
CUAUTEPEC DE HINOJOSA	588	0274	C1	132	180	4	15	5	0	336	18	354
CUAUTEPEC DE HINOJOSA	588	0274	C2	130	192	4	10	9	0	345	16	361
CUAUTEPEC DE HINOJOSA	423	0275	B	29	154	1	13	4	0	201	29	230







RESULTADOS ELECTORALES AYUNTAMIENTOS 1996

Nombre	Listado Nominal	Casilla	Tipo Casilla							Votos Validos	Votos Nulos	Votos Totales
CUAUTEPEC DE HINOJOSA	439	0276	B	41	175	4	13	0	0	233	13	246
CUAUTEPEC DE HINOJOSA	470	0277	B	69	158	0	17	7	0	251	11	262
CUAUTEPEC DE HINOJOSA	474	0278	B	41	156	2	11	16	0	226	11	237
CUAUTEPEC DE HINOJOSA	403	0279	B	42	146	1	7	8	0	204	7	211
CUAUTEPEC DE HINOJOSA	398	0280	B	154	78	0	5	0	0	237	7	244
CUAUTEPEC DE HINOJOSA	397	0280	C1	137	74	0	5	3	0	219	5	224
TOTAL CUAUTEPEC DE HINOJOSA	21836			4596	5508	118	555	199	0	10974	568	11542
CHAPANTONGO	441	0281	B	0	108	0	251	0	0	359	7	366
CHAPANTONGO	440	0281	C1	0	137	0	214	0	0	351	6	357
CHAPANTONGO	389	0282	B	0	157	0	167	0	0	324	3	327
CHAPANTONGO	389	0282	C1	0	107	0	208	0	0	315	7	322
CHAPANTONGO	440	0283	B	0	165	0	173	0	0	338	11	349
CHAPANTONGO	336	0284	B	0	150	0	112	0	0	262	2	264
CHAPANTONGO	288	0285	B	0	79	0	136	0	0	215	3	218
CHAPANTONGO	382	0286	B	0	177	0	39	0	0	216	7	223
CHAPANTONGO	382	0286	C1	0	185	0	54	0	0	239	8	247
CHAPANTONGO	357	0287	B	0	266	0	20	0	0	286	6	292
CHAPANTONGO	750	0288	B	0	166	0	270	0	0	436	0	436
CHAPANTONGO	564	0289	B	0	214	0	181	0	0	395	14	409
CHAPANTONGO	563	0289	C1	0	239	0	128	0	0	367	0	367
CHAPANTONGO	512	0290	B	0	309	0	89	0	0	398	4	402
TOTAL CHAPANTONGO	6233			0	2459	0	2042	0	0	4501	78	4579
CHAPULHUACÁN	456	0291	B	0	205	0	24	0	0	229	21	250
CHAPULHUACÁN	456	0291	C1	0	212	0	20	0	0	232	19	251
CHAPULHUACÁN	430	0292	B	0	177	0	34	0	0	211	12	223
CHAPULHUACÁN	430	0292	C1	0	199	0	32	0	0	231	14	245
CHAPULHUACÁN	232	0293	B	0	115	0	33	0	0	148	9	157
CHAPULHUACÁN	330	0294	B	0	191	0	11	0	0	202	11	213
CHAPULHUACÁN	124	0295	B	0	90	0	11	0	0	101	4	105
CHAPULHUACÁN	323	0296	B	0	187	0	39	0	0	226	23	249
CHAPULHUACÁN	322	0297	B	0	152	0	22	0	0	174	24	198
CHAPULHUACÁN	416	0298	B	0	194	0	23	0	0	217	18	235
CHAPULHUACÁN	144	0299	B	0	88	0	5	0	0	93	7	100
CHAPULHUACÁN	132	0300	B	0	74	0	3	0	0	77	7	84
CHAPULHUACÁN	204	0301	B	0	107	0	5	0	0	112	38	150







RESULTADOS ELECTORALES AYUNTAMIENTOS 1996

Nombre	Listado Nominal	Casilla	Tipo Casilla							Votos Validos	Votos Nulos	Votos Totales
CHAPULHUACÁN	375	0302	B	0	167	0	20	0	0	187	36	223
CHAPULHUACÁN	222	0303	B	0	102	0	19	0	0	121	11	132
CHAPULHUACÁN	246	0304	B	0	118	0	13	0	0	131	9	140
CHAPULHUACÁN	334	0305	B	0	135	0	45	0	0	180	10	190
CHAPULHUACÁN	134	0306	B	0	89	0	12	0	0	101	4	105
CHAPULHUACÁN	438	0307	B	0	307	0	3	0	0	310	12	322
CHAPULHUACÁN	458	0308	B	0	289	0	7	0	0	296	22	318
CHAPULHUACÁN	436	0309	B	0	157	0	20	0	0	177	23	200
CHAPULHUACÁN	436	0309	C1	0	144	0	27	0	0	171	16	187
CHAPULHUACÁN	475	0310	B	0	290	0	15	0	0	305	27	332
CHAPULHUACÁN	472	0311	B	0	281	0	6	0	0	287	16	303
CHAPULHUACÁN	589	0312	B	0	291	0	25	0	0	316	27	343
CHAPULHUACÁN	211	0313	B	0	141	0	7	0	0	148	11	159
CHAPULHUACÁN	244	0314	B	0	147	0	14	0	0	161	10	171
CHAPULHUACÁN	547	0315	B	0	320	0	6	0	0	326	26	352
TOTAL CHAPULHUACÁN	9616			0	4969	0	501	0	0	5470	467	5937
CHILCUAUTLA	588	0316	B	14	140	0	142	0	0	296	5	301
CHILCUAUTLA	587	0316	C1	19	132	0	109	3	0	263	14	277
CHILCUAUTLA	334	0317	B	5	90	0	55	0	0	150	25	175
CHILCUAUTLA	333	0318	B	10	133	0	69	0	0	212	4	216
CHILCUAUTLA	334	0319	B	39	66	0	57	0	0	162	6	168
CHILCUAUTLA	528	0320	B	61	129	0	33	19	0	242	4	246
CHILCUAUTLA	399	0321	B	4	153	0	60	0	0	217	16	233
CHILCUAUTLA	326	0322	B	11	72	0	48	1	0	132	0	132
CHILCUAUTLA	713	0323	B	13	340	0	47	0	0	400	20	420
CHILCUAUTLA	358	0324	B	10	106	0	28	0	0	144	11	155
CHILCUAUTLA	218	0325	B	6	54	0	36	0	0	96	2	98
CHILCUAUTLA	69	0326	B	1	42	0	3	0	0	46	2	48
CHILCUAUTLA	463	0327	B	6	105	0	108	1	0	220	12	232
CHILCUAUTLA	462	0327	C1	8	126	0	86	3	0	223	8	231
CHILCUAUTLA	593	0328	B	4	136	0	245	2	0	387	6	393
CHILCUAUTLA	449	0329	B	6	106	0	185	0	0	297	5	302
CHILCUAUTLA	448	0329	C1	6	102	0	156	1	0	265	5	270
CHILCUAUTLA	55	0330	B	1	29	0	8	0	0	38	5	43
TOTAL CHILCUAUTLA	7257			224	2061	0	1475	30	0	3790	150	3940







RESULTADOS ELECTORALES AYUNTAMIENTOS 1996

Nombre	Listado Nominal	Casilla	Tipo Casilla							Votos Validos	Votos Nulos	Votos Totales
EL ARENAL	551	0331	B	46	172	0	58	0	0	276	2	278
EL ARENAL	551	0331	C1	56	159	0	44	0	0	259	7	266
EL ARENAL	565	0332	B	65	179	0	41	0	0	285	8	293
EL ARENAL	554	0333	B	30	219	0	4	0	0	253	7	260
EL ARENAL	225	0334	B	10	132	0	3	0	0	145	3	148
EL ARENAL	439	0335	B	19	145	0	4	0	0	168	13	181
EL ARENAL	455	0336	B	31	110	0	25	0	0	166	4	170
EL ARENAL	454	0336	C1	22	91	0	22	0	0	135	3	138
EL ARENAL	357	0337	B	23	169	0	10	0	0	202	10	212
EL ARENAL	295	0338	B	14	128	0	10	0	0	152	2	154
EL ARENAL	338	0339	B	13	209	0	7	0	0	229	10	239
EL ARENAL	728	0340	B	39	158	0	29	0	0	226	4	230
EL ARENAL	728	0340	C1	31	146	0	47	0	0	224	10	234
EL ARENAL	560	0341	B	25	91	0	56	0	0	172	7	179
TOTAL EL ARENAL	6800			424	2108	0	360	0	0	2892	90	2982
ELOXOCHITLÁN	538	0342	B	0	277	0	43	0	0	320	18	338
ELOXOCHITLÁN	92	0343	B	0	60	0	17	0	0	77	0	77
ELOXOCHITLÁN	78	0344	B	0	68	0	1	0	0	69	0	69
ELOXOCHITLÁN	526	0345	B	0	216	0	37	0	0	253	9	262
ELOXOCHITLÁN	175	0346	B	0	89	0	9	0	0	98	7	105
ELOXOCHITLÁN	84	0347	B	0	41	0	16	0	0	57	0	57
ELOXOCHITLÁN	172	0348	B	0	87	0	18	0	0	105	6	111
ELOXOCHITLÁN	156	0349	B	0	84	0	6	0	0	90	4	94
TOTAL ELOXOCHITLÁN	1821			0	922	0	147	0	0	1069	44	1113
EMILIANO ZAPATA	445	0350	B	0	136	0	88	50	0	274	6	280
EMILIANO ZAPATA	444	0350	C1	0	112	0	86	46	0	244	9	253
EMILIANO ZAPATA	485	0351	B	0	114	0	77	52	0	243	14	257
EMILIANO ZAPATA	484	0351	C1	0	123	0	86	42	0	251	5	256
EMILIANO ZAPATA	465	0352	B	0	80	0	152	26	0	258	8	266
EMILIANO ZAPATA	465	0352	C1	0	90	0	159	32	0	281	12	293
EMILIANO ZAPATA	586	0353	B	0	146	0	148	39	0	333	8	341
EMILIANO ZAPATA	585	0353	C1	0	108	0	130	43	0	281	27	308
EMILIANO ZAPATA	515	0354	B	0	111	0	166	17	0	294	6	300
EMILIANO ZAPATA	515	0354	C1	0	75	0	161	35	0	271	5	276
EMILIANO ZAPATA	470	0355	B	0	123	0	36	107	0	266	8	274







RESULTADOS ELECTORALES AYUNTAMIENTOS 1996

Nombre	Listado Nominal	Casilla	Tipo Casilla							Votos Validos	Votos Nulos	Votos Totales
EMILIANO ZAPATA	469	0355	C1	0	140	0	31	81	0	252	13	265
EMILIANO ZAPATA	618	0356	B	0	207	0	58	97	0	362	13	375
EMILIANO ZAPATA	381	0357	B	0	99	0	54	33	0	186	6	192
EMILIANO ZAPATA	380	0357	C1	0	102	0	54	31	0	187	5	192
TOTAL EMILIANO ZAPATA	7307			0	1766	0	1486	731	0	3983	145	4128
EPAZOYUCAN	441	0358	B	135	127	0	6	0	0	268	6	274
EPAZOYUCAN	441	0358	C1	130	135	1	8	0	0	274	5	279
EPAZOYUCAN	727	0359	B	239	227	1	18	0	0	485	16	501
EPAZOYUCAN	738	0360	B	174	177	1	12	0	0	364	23	387
EPAZOYUCAN	432	0361	B	41	194	0	0	0	0	235	18	253
EPAZOYUCAN	193	0362	B	28	102	0	2	0	0	132	6	138
EPAZOYUCAN	517	0363	B	99	134	4	12	0	0	249	9	258
EPAZOYUCAN	517	0363	C1	99	116	0	17	0	0	232	9	241
EPAZOYUCAN	199	0364	B	15	105	0	4	0	0	124	7	131
EPAZOYUCAN	314	0365	B	49	125	4	4	0	0	182	2	184
EPAZOYUCAN	91	0366	B	16	40	0	1	0	0	57	0	57
EPAZOYUCAN	369	0367	B	37	108	2	43	0	0	190	15	205
EPAZOYUCAN	470	0368	B	87	68	4	28	0	0	187	12	199
EPAZOYUCAN	469	0368	C1	91	70	6	50	0	0	217	0	217
TOTAL EPAZOYUCAN	5918			1240	1728	23	205	0	0	3196	128	3324
FRANCISCO I. MADERO	592	0369	B	15	76	0	190	0	0	281	4	285
FRANCISCO I. MADERO	592	0369	C1	22	112	0	148	0	0	282	6	288
FRANCISCO I. MADERO	534	0370	B	19	100	0	190	0	0	309	3	312
FRANCISCO I. MADERO	534	0370	C1	21	77	0	221	0	0	319	3	322
FRANCISCO I. MADERO	588	0371	B	18	70	0	280	0	0	368	1	369
FRANCISCO I. MADERO	588	0371	C1	25	111	0	216	0	0	352	1	353
FRANCISCO I. MADERO	686	0372	B	36	106	0	292	0	0	434	5	439
FRANCISCO I. MADERO	573	0373	B	22	101	0	227	0	0	350	8	358
FRANCISCO I. MADERO	573	0373	C1	34	111	0	208	0	0	353	3	356
FRANCISCO I. MADERO	434	0374	B	26	74	0	134	0	0	234	4	238
FRANCISCO I. MADERO	433	0374	C1	27	85	0	132	0	0	244	7	251
FRANCISCO I. MADERO	505	0375	B	63	139	0	109	0	0	311	4	315
FRANCISCO I. MADERO	386	0376	B	17	99	0	93	0	0	209	7	216
FRANCISCO I. MADERO	306	0377	B	16	80	0	74	0	0	170	6	176
FRANCISCO I. MADERO	452	0378	B	90	61	0	116	0	0	267	4	271

RESULTADOS ELECTORALES AYUNTAMIENTOS 1996

Nombre	Listado Nominal	Casilla	Tipo Casilla							Votos Validos	Votos Nulos	Votos Totales
FRANCISCO I. MADERO	452	0378	C1	87	62	0	104	0	0	253	7	260
FRANCISCO I. MADERO	448	0379	B	94	49	0	105	0	0	248	5	253
FRANCISCO I. MADERO	447	0379	C1	85	46	0	103	0	0	234	4	238
FRANCISCO I. MADERO	592	0380	B	143	97	0	77	0	0	317	5	322
FRANCISCO I. MADERO	405	0381	B	12	87	0	97	0	0	196	4	200
FRANCISCO I. MADERO	404	0381	C1	16	90	0	80	0	0	186	2	188
FRANCISCO I. MADERO	492	0382	B	8	185	0	108	0	0	301	8	309
FRANCISCO I. MADERO	595	0383	B	7	157	0	116	0	0	280	10	290
FRANCISCO I. MADERO	594	0383	C1	14	133	0	116	0	0	263	8	271
FRANCISCO I. MADERO	632	0384	B	22	127	0	79	0	0	228	4	232
FRANCISCO I. MADERO	632	0384	C1	15	120	0	114	0	0	249	6	255
FRANCISCO I. MADERO	697	0385	B	51	77	0	102	0	0	230	11	241
FRANCISCO I. MADERO	697	0385	C1	48	64	0	97	0	0	209	9	218
TOTAL FRANCISCO I. MADERO	14863			1053	2696	0	3928	0	0	7677	149	7826
HUASCA DE OCAMPO	628	0386	B	0	242	5	65	0	0	312	28	340
HUASCA DE OCAMPO	505	0387	B	0	191	8	37	0	0	236	21	257
HUASCA DE OCAMPO	193	0388	B	0	92	0	8	0	0	100	1	101
HUASCA DE OCAMPO	154	0389	B	0	101	0	1	0	0	102	3	105
HUASCA DE OCAMPO	145	0390	B	0	81	0	13	0	0	94	0	94
HUASCA DE OCAMPO	396	0391	B	0	163	0	13	0	0	176	0	176
HUASCA DE OCAMPO	710	0392	B	0	221	2	48	0	0	271	47	318
HUASCA DE OCAMPO	269	0393	B	0	116	1	15	0	0	132	3	135
HUASCA DE OCAMPO	184	0394	B	0	110	1	3	0	0	114	1	115
HUASCA DE OCAMPO	589	0395	B	0	255	0	21	0	0	276	11	287
HUASCA DE OCAMPO	384	0396	B	0	197	0	26	0	0	223	0	223
HUASCA DE OCAMPO	532	0397	B	0	200	0	22	0	0	222	13	235
HUASCA DE OCAMPO	481	0398	B	0	186	2	31	0	0	219	12	231
HUASCA DE OCAMPO	688	0399	B	0	246	1	44	0	0	291	35	326
HUASCA DE OCAMPO	699	0400	B	0	269	0	91	0	0	360	20	380
HUASCA DE OCAMPO	184	0401	B	0	80	0	18	0	0	98	19	117
HUASCA DE OCAMPO	236	0402	B	0	91	0	28	0	0	119	7	126
HUASCA DE OCAMPO	305	0403	B	0	169	3	9	0	0	181	10	191
HUASCA DE OCAMPO	136	0404	B	0	84	1	17	0	0	102	6	108
TOTAL HUASCA DE OCAMPO	7418			0	3094	24	510	0	0	3628	237	3865
HUAUTLA	485	0405	B	23	242	1	19	0	0	285	13	298







RESULTADOS ELECTORALES AYUNTAMIENTOS 1996

Nombre	Listado Nominal	Casilla	Tipo Casilla							Votos Validos	Votos Nulos	Votos Totales
HUAUTLA	484	0405	C1	21	226	0	23	0	0	270	13	283
HUAUTLA	389	0406	B	30	163	2	21	0	0	216	7	223
HUAUTLA	388	0406	C1	25	179	2	19	0	0	225	9	234
HUAUTLA	261	0407	B	3	53	1	103	0	0	160	19	179
HUAUTLA	257	0408	B	6	178	0	6	0	0	190	9	199
HUAUTLA	414	0409	B	19	201	2	10	0	0	232	26	258
HUAUTLA	266	0410	B	5	53	0	77	0	0	135	20	155
HUAUTLA	416	0411	B	1	18	2	272	0	0	293	4	297
HUAUTLA	273	0412	B	1	0	0	245	0	0	246	3	249
HUAUTLA	412	0413	B	6	145	3	15	0	0	169	17	186
HUAUTLA	333	0414	B	2	137	1	5	0	0	145	5	150
HUAUTLA	413	0415	B	1	152	2	105	0	0	260	17	277
HUAUTLA	258	0416	B	7	149	0	12	0	0	168	43	211
HUAUTLA	459	0417	B	8	254	3	42	0	0	307	24	331
HUAUTLA	458	0417	C1	10	209	0	45	0	0	264	27	291
HUAUTLA	317	0418	B	8	179	0	23	0	0	210	18	228
HUAUTLA	421	0419	B	33	143	1	15	0	0	192	60	252
HUAUTLA	421	0419	C1	24	157	0	11	0	0	192	50	242
HUAUTLA	281	0420	B	8	144	1	19	0	0	172	10	182
HUAUTLA	177	0421	B	21	86	2	4	0	0	113	7	120
HUAUTLA	562	0422	B	9	251	0	64	0	0	324	37	361
HUAUTLA	98	0423	B	11	33	0	4	0	0	48	1	49
HUAUTLA	372	0424	B	12	170	0	17	0	0	199	2	201
HUAUTLA	393	0425	B	63	96	3	9	0	0	171	15	186
HUAUTLA	315	0426	B	6	77	6	60	0	0	149	19	168
HUAUTLA	286	0427	B	6	216	1	12	0	0	235	10	245
HUAUTLA	554	0428	B	30	234	3	27	0	0	294	50	344
HUAUTLA	383	0429	B	12	213	4	6	0	0	235	22	257
HUAUTLA	382	0429	C1	7	257	2	5	0	0	271	10	281
HUAUTLA	480	0430	B	23	193	6	39	0	0	261	39	300
TOTAL HUAUTLA	11408			441	4808	48	1334	0	0	6631	606	7237







ELECCION EXTRAORDINARIA (HUAZALINGO) 1997

HUAZALINGO	432	0431	B	20	93	1	174	13	0	301	29	330
HUAZALINGO	433	0431	C1	37	127	0	115	15	0	294	22	316
HUAZALINGO	313	0432	B	4	129	2	68	6	0	209	8	217
HUAZALINGO	429	0433	B	1	108	0	240	2	0	351	0	351







RESULTADOS ELECTORALES AYUNTAMIENTOS 1996

Nombre	Listado Nominal	Casilla	Tipo Casilla							Votos Validos	Votos Nulos	Votos Totales
HUAZALINGO	473	0434	B	2	79	9	232	1	0	323	6	329
HUAZALINGO	473	0434	C1	3	96	2	258	1	0	360	4	364
HUAZALINGO	716	0435	B	228	8	0	373	0	0	609	16	625
HUAZALINGO	211	0436	B	11	36	0	116	2	0	165	10	175
HUAZALINGO	310	0437	B	4	208	0	34	2	0	248	21	269
HUAZALINGO	604	0438	B	9	193	1	187	3	0	393	10	403
HUAZALINGO	402	0439	B	48	66	2	159	2	0	277	25	302
HUAZALINGO	503	0440	B	102	72	4	226	2	0	406	13	419
TOTAL HUAZALINGO	5299			469	1215	21	2182	49	0	3936	164	4100
HUEHUETLA	707	0441	B	1	243	0	55	59	0	358	17	375
HUEHUETLA	706	0441	C1	2	245	0	62	58	0	367	12	379
HUEHUETLA	182	0442	B	0	51	0	5	15	0	71	5	76
HUEHUETLA	537	0443	B	7	228	0	14	30	0	279	21	300
HUEHUETLA	577	0444	B	1	218	0	14	31	0	264	18	282
HUEHUETLA	181	0445	B	0	62	0	5	39	0	106	18	124
HUEHUETLA	403	0446	B	0	221	0	6	34	0	261	10	271
HUEHUETLA	504	0447	B	1	199	0	40	6	0	246	22	268
HUEHUETLA	503	0447	C1	2	191	0	38	11	0	242	38	280
HUEHUETLA	418	0448	B	2	135	0	22	12	0	171	12	183
HUEHUETLA	665	0449	B	3	173	0	37	31	0	244	20	264
HUEHUETLA	476	0450	B	6	96	0	22	55	0	179	5	184
HUEHUETLA	415	0451	B	8	122	0	30	51	0	211	5	216
HUEHUETLA	415	0451	C1	10	115	0	36	52	0	213	14	227
HUEHUETLA	629	0452	B	11	212	0	27	75	0	325	16	341
HUEHUETLA	392	0453	B	30	100	0	30	45	0	205	5	210
HUEHUETLA	391	0453	C1	37	105	0	27	37	0	206	10	216
HUEHUETLA	671	0454	B	10	189	0	169	29	0	397	13	410
HUEHUETLA	412	0455	B	4	156	0	53	10	0	223	4	227
HUEHUETLA	329	0456	B	3	116	0	20	5	0	144	12	156
TOTAL HUEHUETLA	9513			138	3177	0	712	685	0	4712	277	4989
HUEJUTLA DE REYES	639	0457	B	82	173	0	15	13	3	286	11	297
HUEJUTLA DE REYES	639	0457	C1	43	198	3	17	11	4	276	10	286
HUEJUTLA DE REYES	639	0457	C2	169	147	3	13	4	4	340	28	368
HUEJUTLA DE REYES	462	0458	B	33	151	1	4	3	4	196	3	199
HUEJUTLA DE REYES	461	0458	C1	33	185	1	4	3	1	227	7	234







RESULTADOS ELECTORALES AYUNTAMIENTOS 1996

Nombre	Listado Nominal	Casilla	Tipo Casilla							Votos Validos	Votos Nulos	Votos Totales
HUEJUTLA DE REYES	492	0459	B	26	142	0	3	7	1	179	3	182
HUEJUTLA DE REYES	492	0459	C1	30	121	1	3	6	3	164	4	168
HUEJUTLA DE REYES	520	0460	B	33	124	1	9	4	1	172	11	183
HUEJUTLA DE REYES	520	0460	C1	65	232	2	17	10	4	330	12	342
HUEJUTLA DE REYES	520	0460	C2	0	0	0	0	0	0	0	0	0
HUEJUTLA DE REYES	636	0461	B	36	199	3	13	6	2	259	1	260
HUEJUTLA DE REYES	636	0461	C1	40	182	4	5	5	0	236	4	240
HUEJUTLA DE REYES	534	0462	B	26	196	1	8	5	1	237	9	246
HUEJUTLA DE REYES	534	0462	C1	29	201	0	5	7	1	243	1	244
HUEJUTLA DE REYES	532	0463	B	32	199	0	8	5	1	245	9	254
HUEJUTLA DE REYES	532	0463	C1	36	196	0	3	2	4	241	7	248
HUEJUTLA DE REYES	544	0464	B	25	137	1	10	7	0	180	42	222
HUEJUTLA DE REYES	544	0464	C1	34	160	0	6	11	5	216	10	226
HUEJUTLA DE REYES	659	0465	B	29	259	1	12	1	1	303	2	305
HUEJUTLA DE REYES	712	0466	B	48	223	1	13	1	1	287	3	290
HUEJUTLA DE REYES	559	0467	B	42	141	2	13	8	2	208	9	217
HUEJUTLA DE REYES	559	0467	C1	51	155	2	9	6	2	225	5	230
HUEJUTLA DE REYES	531	0468	B	42	179	21	8	5	2	257	9	266
HUEJUTLA DE REYES	531	0468	C1	34	190	8	14	3	6	255	6	261
HUEJUTLA DE REYES	563	0469	B	42	178	0	8	2	1	231	6	237
HUEJUTLA DE REYES	564	0469	C1	42	179	1	8	4	3	237	6	243
HUEJUTLA DE REYES	615	0470	B	52	203	0	14	3	3	275	6	281
HUEJUTLA DE REYES	614	0470	C1	56	175	0	12	9	0	252	5	257
HUEJUTLA DE REYES	538	0471	B	144	75	0	5	4	3	231	2	233
HUEJUTLA DE REYES	537	0471	C1	136	122	0	4	2	2	266	13	279
HUEJUTLA DE REYES	461	0472	B	317	48	2	2	1	2	372	23	395
HUEJUTLA DE REYES	644	0473	B	255	115	3	4	4	1	382	21	403
HUEJUTLA DE REYES	643	0473	C1	240	135	5	3	9	6	398	22	420
HUEJUTLA DE REYES	647	0474	B	74	268	5	36	4	4	391	28	419
HUEJUTLA DE REYES	335	0475	B	131	72	0	4	4	1	212	33	245
HUEJUTLA DE REYES	392	0476	B	242	78	9	6	6	6	347	29	376
HUEJUTLA DE REYES	392	0476	C1	0	0	0	0	0	0	0	0	0
HUEJUTLA DE REYES	433	0477	B	10	196	0	5	2	0	213	9	222
HUEJUTLA DE REYES	524	0478	B	159	146	3	8	7	15	338	11	349
HUEJUTLA DE REYES	599	0479	B	100	303	4	7	4	2	420	18	438
HUEJUTLA DE REYES	446	0480	B	12	222	0	0	5	5	244	17	261
HUEJUTLA DE REYES	445	0480	C1	5	231	0	1	7	1	245	15	260







RESULTADOS ELECTORALES AYUNTAMIENTOS 1996

Nombre	Listado Nominal	Casilla	Tipo Casilla							Votos Validos	Votos Nulos	Votos Totales
HUEJUTLA DE REYES	565	0481	B	56	201	3	19	0	4	283	17	300
HUEJUTLA DE REYES	490	0482	B	213	75	1	3	1	3	296	7	303
HUEJUTLA DE REYES	490	0482	C1	217	47	1	3	1	1	270	0	270
HUEJUTLA DE REYES	383	0483	B	67	143	0	2	1	2	215	24	239
HUEJUTLA DE REYES	384	0483	C1	76	121	2	4	2	0	205	14	219
HUEJUTLA DE REYES	729	0484	B	24	212	1	12	3	1	253	18	271
HUEJUTLA DE REYES	595	0485	B	131	87	5	9	7	7	246	25	271
HUEJUTLA DE REYES	552	0486	B	109	179	4	8	5	3	308	28	336
HUEJUTLA DE REYES	552	0486	C1	97	187	0	4	6	1	295	29	324
HUEJUTLA DE REYES	481	0487	B	80	185	1	9	3	3	281	7	288
HUEJUTLA DE REYES	481	0487	C1	67	153	4	8	4	1	237	1	238
HUEJUTLA DE REYES	672	0488	B	17	461	3	10	4	6	501	27	528
HUEJUTLA DE REYES	619	0489	B	10	299	2	29	5	1	346	38	384
HUEJUTLA DE REYES	431	0490	B	6	183	0	14	0	0	203	28	231
HUEJUTLA DE REYES	430	0490	C1	4	177	1	13	1	0	196	58	254
HUEJUTLA DE REYES	426	0491	B	11	213	1	25	1	3	254	29	283
HUEJUTLA DE REYES	426	0491	C1	12	196	0	24	1	1	234	38	272
HUEJUTLA DE REYES	431	0492	B	45	201	0	0	0	0	246	21	267
HUEJUTLA DE REYES	439	0493	B	18	234	0	5	1	0	258	12	270
HUEJUTLA DE REYES	537	0494	B	124	124	2	3	1	0	254	31	285
HUEJUTLA DE REYES	644	0495	B	164	83	4	53	1	1	306	33	339
HUEJUTLA DE REYES	643	0495	C1	183	91	3	42	2	2	323	33	356
HUEJUTLA DE REYES	222	0496	B	13	103	1	4	2	8	131	9	140
HUEJUTLA DE REYES	439	0497	B	58	102	0	15	0	0	175	30	205
HUEJUTLA DE REYES	59	0498	B	4	28	0	0	0	1	33	11	44
HUEJUTLA DE REYES	507	0499	B	42	385	5	87	2	4	525	50	575
HUEJUTLA DE REYES	507	0499	C1	0	0	0	0	0	0	0	0	0
HUEJUTLA DE REYES	451	0500	B	64	137	1	5	2	1	210	6	216
HUEJUTLA DE REYES	451	0500	C1	71	118	5	9	2	1	206	17	223
HUEJUTLA DE REYES	635	0501	B	79	234	8	6	3	4	334	16	350
HUEJUTLA DE REYES	607	0502	B	15	170	0	7	2	1	195	13	208
HUEJUTLA DE REYES	607	0502	C1	21	359	3	9	0	2	394	15	409
HUEJUTLA DE REYES	473	0503	B	23	227	2	30	6	5	293	18	311
HUEJUTLA DE REYES	482	0504	B	68	205	0	7	0	3	283	15	298
HUEJUTLA DE REYES	481	0504	C1	67	212	0	5	0	2	286	0	286
HUEJUTLA DE REYES	648	0505	B	72	150	1	5	1	0	229	49	278
HUEJUTLA DE REYES	378	0506	B	26	173	2	6	3	5	215	19	234







RESULTADOS ELECTORALES AYUNTAMIENTOS 1996

Nombre	Listado Nominal	Casilla	Tipo Casilla							Votos Validos	Votos Nulos	Votos Totales
HUEJUTLA DE REYES	563	0507	B	54	155	3	26	2	7	247	40	287
HUEJUTLA DE REYES	604	0508	B	75	235	2	22	1	8	343	14	357
HUEJUTLA DE REYES	603	0508	C1	60	205	3	21	3	6	298	5	303
HUEJUTLA DE REYES	408	0509	B	16	143	4	20	5	2	190	9	199
TOTAL HUEJUTLA DE REYES	43344			5594	14029	166	922	294	208	21213	1324	22537
HUICHAPAN	586	0510	B	32	163	0	67	0	0	262	15	277
HUICHAPAN	585	0510	C1	31	163	0	40	0	0	234	19	253
HUICHAPAN	616	0511	B	35	208	0	44	0	0	287	14	301
HUICHAPAN	616	0511	C1	46	237	0	34	0	0	317	19	336
HUICHAPAN	692	0512	B	34	254	0	59	0	0	347	24	371
HUICHAPAN	499	0513	B	21	202	0	20	0	0	243	13	256
HUICHAPAN	498	0513	C1	26	178	0	30	0	0	234	6	240
HUICHAPAN	246	0514	B	1	155	0	6	0	0	162	14	176
HUICHAPAN	167	0515	B	1	93	0	20	0	0	114	11	125
HUICHAPAN	270	0516	B	8	115	0	30	0	0	153	15	168
HUICHAPAN	666	0517	B	19	247	0	68	0	0	334	22	356
HUICHAPAN	386	0518	B	3	134	0	31	0	0	168	10	178
HUICHAPAN	386	0518	C1	6	84	0	38	0	0	128	5	133
HUICHAPAN	450	0519	B	14	238	0	45	0	0	297	9	306
HUICHAPAN	393	0520	B	5	214	0	9	0	0	228	22	250
HUICHAPAN	392	0520	C1	13	213	0	13	0	0	239	0	239
HUICHAPAN	351	0521	B	4	241	0	17	0	0	262	4	266
HUICHAPAN	459	0522	B	19	211	0	37	0	0	267	21	288
HUICHAPAN	454	0523	B	25	133	0	37	0	0	195	36	231
HUICHAPAN	454	0523	C1	26	117	0	44	0	0	187	25	212
HUICHAPAN	249	0524	B	14	120	0	15	0	0	149	7	156
HUICHAPAN	327	0525	B	39	109	0	23	0	0	171	11	182
HUICHAPAN	245	0526	B	16	130	0	15	0	0	161	15	176
HUICHAPAN	288	0527	B	21	141	0	18	0	0	180	12	192
HUICHAPAN	530	0528	B	25	135	0	32	0	0	192	19	211
HUICHAPAN	530	0528	C1	30	116	0	38	0	0	184	10	194
HUICHAPAN	134	0529	B	4	75	0	16	0	0	95	5	100
HUICHAPAN	448	0530	B	9	229	0	22	0	0	260	15	275
HUICHAPAN	407	0531	B	29	120	0	31	0	0	180	10	190
HUICHAPAN	313	0532	B	2	171	0	14	0	0	187	3	190
HUICHAPAN	461	0533	B	52	158	0	19	0	0	229	15	244







RESULTADOS ELECTORALES AYUNTAMIENTOS 1996

Nombre	Listado Nominal	Casilla	Tipo Casilla							Votos Validos	Votos Nulos	Votos Totales
HUICHAPAN	441	0534	B	41	123	0	29	0	0	193	17	210
HUICHAPAN	440	0534	C1	38	98	0	34	0	0	170	19	189
HUICHAPAN	449	0535	B	36	122	0	28	0	0	186	21	207
HUICHAPAN	448	0535	C1	51	87	0	38	0	0	176	16	192
HUICHAPAN	373	0536	B	20	106	0	46	0	0	172	47	219
HUICHAPAN	623	0537	B	30	313	0	21	0	0	364	10	374
HUICHAPAN	227	0538	B	6	135	0	8	0	0	149	6	155
HUICHAPAN	593	0539	B	38	205	0	8	0	0	251	5	256
HUICHAPAN	440	0540	B	37	116	0	1	0	0	154	9	163
HUICHAPAN	440	0540	C1	26	117	0	0	0	0	143	7	150
HUICHAPAN	185	0541	B	2	132	0	0	0	0	134	4	138
HUICHAPAN	211	0542	B	3	142	0	13	0	0	158	6	164
HUICHAPAN	585	0543	B	29	219	0	6	0	0	254	9	263
HUICHAPAN	513	0544	B	12	184	0	36	0	0	232	9	241
HUICHAPAN	512	0544	C1	17	149	0	35	0	0	201	10	211
HUICHAPAN	561	0545	B	22	222	0	80	0	0	324	15	339
HUICHAPAN	174	0546	B	7	90	0	11	0	0	108	0	108
TOTAL HUICHAPAN	20313			1025	7664	0	1326	0	0	10015	636	10651
IXMIQUILPAN	548	0547	B	7	107	0	128	0	0	242	8	250
IXMIQUILPAN	547	0547	C1	1	117	0	120	0	0	238	4	242
IXMIQUILPAN	722	0548	B	6	168	3	91	0	0	268	7	275
IXMIQUILPAN	437	0549	B	8	110	2	83	0	0	203	8	211
IXMIQUILPAN	437	0549	C1	3	110	3	122	0	0	238	6	244
IXMIQUILPAN	576	0550	B	12	108	1	168	0	0	289	9	298
IXMIQUILPAN	575	0550	C1	13	131	2	154	0	0	300	6	306
IXMIQUILPAN	638	0551	B	27	141	5	149	0	0	322	6	328
IXMIQUILPAN	637	0551	C1	38	164	1	161	0	0	364	10	374
IXMIQUILPAN	644	0552	B	46	164	0	124	0	0	334	4	338
IXMIQUILPAN	644	0552	C1	48	169	1	127	0	0	345	4	349
IXMIQUILPAN	715	0553	B	9	188	1	166	0	0	364	8	372
IXMIQUILPAN	715	0553	C1	4	169	1	184	0	0	358	10	368
IXMIQUILPAN	457	0554	B	11	116	0	93	0	0	220	5	225
IXMIQUILPAN	540	0555	B	16	148	2	71	0	0	237	5	242
IXMIQUILPAN	539	0555	C1	26	161	0	76	0	0	263	7	270
IXMIQUILPAN	406	0556	B	28	85	0	100	0	0	213	10	223
IXMIQUILPAN	406	0556	C1	36	109	0	71	0	0	216	10	226







RESULTADOS ELECTORALES AYUNTAMIENTOS 1996

Nombre	Listado Nominal	Casilla	Tipo Casilla							Votos Validos	Votos Nulos	Votos Totales
IXMIQUILPAN	680	0557	B	11	163	4	161	0	0	339	13	352
IXMIQUILPAN	332	0558	B	24	78	2	50	0	0	154	10	164
IXMIQUILPAN	440	0559	B	11	77	1	96	0	0	185	5	190
IXMIQUILPAN	439	0559	C1	24	83	2	74	0	0	183	6	189
IXMIQUILPAN	694	0560	B	12	229	3	97	0	0	341	13	354
IXMIQUILPAN	693	0560	C1	14	189	2	119	0	0	324	14	338
IXMIQUILPAN	450	0561	B	7	74	1	83	0	0	165	0	165
IXMIQUILPAN	449	0561	C1	9	77	0	75	0	0	161	4	165
IXMIQUILPAN	394	0562	B	12	92	1	88	0	0	193	9	202
IXMIQUILPAN	394	0562	C1	10	106	0	86	0	0	202	6	208
IXMIQUILPAN	420	0563	B	14	72	0	81	0	0	167	9	176
IXMIQUILPAN	419	0563	C1	17	108	2	71	0	0	198	7	205
IXMIQUILPAN	220	0564	B	3	67	0	58	0	0	128	20	148
IXMIQUILPAN	182	0565	B	1	10	1	76	0	0	88	6	94
IXMIQUILPAN	150	0566	B	0	50	0	32	0	0	82	0	82
IXMIQUILPAN	101	0567	B	0	41	0	11	0	0	52	1	53
IXMIQUILPAN	458	0568	B	2	81	3	138	0	0	224	41	265
IXMIQUILPAN	365	0569	B	0	33	1	98	0	0	132	8	140
IXMIQUILPAN	96	0570	B	0	41	0	10	0	0	51	2	53
IXMIQUILPAN	97	0571	B	0	68	0	3	0	0	71	3	74
IXMIQUILPAN	209	0572	B	1	62	1	69	0	0	133	2	135
IXMIQUILPAN	66	0573	B	0	18	0	17	0	0	35	5	40
IXMIQUILPAN	355	0574	B	4	132	0	38	0	0	174	4	178
IXMIQUILPAN	478	0575	B	6	83	0	124	0	0	213	5	218
IXMIQUILPAN	478	0575	C1	7	89	0	162	0	0	258	8	266
IXMIQUILPAN	252	0576	B	0	73	0	10	0	0	83	1	84
IXMIQUILPAN	319	0577	B	2	31	7	116	0	0	156	13	169
IXMIQUILPAN	246	0578	B	0	93	10	29	0	0	132	16	148
IXMIQUILPAN	463	0579	B	2	125	3	88	0	0	218	11	229
IXMIQUILPAN	669	0580	B	3	172	3	119	0	0	297	10	307
IXMIQUILPAN	539	0581	B	2	134	0	76	0	0	212	10	222
IXMIQUILPAN	538	0581	C1	1	131	2	109	0	0	243	16	259
IXMIQUILPAN	341	0582	B	0	30	0	170	0	0	200	1	201
IXMIQUILPAN	422	0583	B	0	147	0	96	0	0	243	3	246
IXMIQUILPAN	152	0584	B	1	76	0	17	0	0	94	4	98
IXMIQUILPAN	335	0585	B	0	87	0	97	0	0	184	5	189
IXMIQUILPAN	481	0586	B	4	188	0	63	0	0	255	16	271







RESULTADOS ELECTORALES AYUNTAMIENTOS 1996

Nombre	Listado Nominal	Casilla	Tipo Casilla							Votos Validos	Votos Nulos	Votos Totales
IXMIQUILPAN	280	0587	B	0	36	1	155	0	0	192	9	201
IXMIQUILPAN	343	0588	B	2	71	1	108	0	0	182	2	184
IXMIQUILPAN	286	0589	B	0	28	1	140	0	0	169	1	170
IXMIQUILPAN	487	0590	B	4	98	0	130	0	0	232	6	238
IXMIQUILPAN	289	0591	B	4	45	0	76	0	0	125	0	125
IXMIQUILPAN	273	0592	B	1	104	0	51	0	0	156	1	157
IXMIQUILPAN	527	0593	B	3	81	2	116	0	0	202	4	206
IXMIQUILPAN	527	0593	C1	8	68	1	150	0	0	227	6	233
IXMIQUILPAN	500	0594	B	5	74	2	165	0	0	246	7	253
IXMIQUILPAN	500	0594	C1	6	101	3	123	0	0	233	7	240
IXMIQUILPAN	739	0595	B	2	224	2	143	0	0	371	27	398
IXMIQUILPAN	739	0595	C1	0	229	0	136	0	0	365	16	381
IXMIQUILPAN	379	0596	B	12	92	1	56	0	0	161	8	169
IXMIQUILPAN	379	0596	C1	16	97	1	48	0	0	162	6	168
IXMIQUILPAN	614	0597	B	7	272	0	38	0	0	317	12	329
IXMIQUILPAN	614	0597	C1	1	287	0	44	0	0	332	0	332
IXMIQUILPAN	355	0598	B	10	101	1	22	0	0	134	3	137
IXMIQUILPAN	129	0599	B	3	37	0	12	0	0	52	1	53
IXMIQUILPAN	536	0600	B	11	221	0	20	0	0	252	0	252
IXMIQUILPAN	438	0601	B	8	121	0	146	0	0	275	2	277
IXMIQUILPAN	437	0601	C1	9	132	0	150	0	0	291	6	297
IXMIQUILPAN	260	0602	B	10	81	1	52	0	0	144	11	155
IXMIQUILPAN	523	0603	B	1	170	1	93	0	0	265	8	273
IXMIQUILPAN	117	0604	B	0	104	0	4	0	0	108	0	108
IXMIQUILPAN	610	0605	B	1	293	2	21	0	0	317	15	332
IXMIQUILPAN	248	0606	B	1	94	0	38	0	0	133	7	140
IXMIQUILPAN	576	0607	B	5	96	0	230	0	0	331	10	341
IXMIQUILPAN	576	0607	C1	8	102	1	229	0	0	340	6	346
TOTAL IXMIQUILPAN	36280			681	9334	92	7791	0	0	17898	615	18513
JACALA DE LEDEZMA	567	0608	B	0	316	0	24	0	0	340	8	348
JACALA DE LEDEZMA	566	0608	C1	0	295	0	18	0	0	313	21	334
JACALA DE LEDEZMA	423	0609	B	0	218	0	19	0	0	237	13	250
JACALA DE LEDEZMA	423	0609	C1	0	219	0	15	0	0	234	8	242
JACALA DE LEDEZMA	353	0610	B	0	128	0	30	0	0	158	10	168
JACALA DE LEDEZMA	311	0611	B	0	115	0	37	0	0	152	25	177
JACALA DE LEDEZMA	335	0612	B	0	113	0	15	0	0	128	4	132







RESULTADOS ELECTORALES AYUNTAMIENTOS 1996

Nombre	Listado Nominal	Casilla	Tipo Casilla							Votos Validos	Votos Nulos	Votos Totales
JACALA DE LEDEZMA	392	0613	B	0	130	0	81	0	0	211	9	220
JACALA DE LEDEZMA	512	0614	B	0	200	0	22	0	0	222	33	255
JACALA DE LEDEZMA	113	0615	B	0	43	0	13	0	0	56	4	60
JACALA DE LEDEZMA	137	0616	B	0	121	0	0	0	0	121	1	122
JACALA DE LEDEZMA	97	0617	B	0	97	0	0	0	0	97	0	97
JACALA DE LEDEZMA	255	0618	B	0	124	0	6	0	0	130	9	139
JACALA DE LEDEZMA	65	0619	B	0	47	0	0	0	0	47	0	47
JACALA DE LEDEZMA	631	0620	B	0	358	0	21	0	0	379	23	402
JACALA DE LEDEZMA	88	0621	B	0	49	0	0	0	0	49	5	54
JACALA DE LEDEZMA	228	0622	B	0	127	0	1	0	0	128	2	130
JACALA DE LEDEZMA	67	0623	B	0	54	0	0	0	0	54	0	54
JACALA DE LEDEZMA	76	0624	B	0	27	0	8	0	0	35	4	39
JACALA DE LEDEZMA	99	0625	B	0	85	0	7	0	0	92	5	97
JACALA DE LEDEZMA	142	0626	B	0	60	0	9	0	0	69	3	72
JACALA DE LEDEZMA	306	0627	B	0	178	0	19	0	0	197	12	209
JACALA DE LEDEZMA	220	0628	B	0	164	0	6	0	0	170	5	175
JACALA DE LEDEZMA	323	0629	B	0	124	0	37	0	0	161	22	183
TOTAL JACALA DE LEDEZMA	6729			0	3392	0	388	0	0	3780	226	4006
JALTOCAN	411	0630	B	89	155	3	2	13	0	262	7	269
JALTOCAN	591	0631	B	55	297	5	3	4	0	364	17	381
JALTOCAN	591	0631	C1	58	281	3	2	5	0	349	17	366
JALTOCAN	545	0632	B	54	265	16	1	8	0	344	48	392
JALTOCAN	545	0632	C1	42	263	10	2	5	0	322	38	360
JALTOCAN	282	0633	B	84	84	5	1	5	0	179	20	199
JALTOCAN	224	0634	B	82	79	0	1	3	0	165	7	172
JALTOCAN	122	0635	B	4	76	0	0	0	0	80	7	87
JALTOCAN	173	0636	B	62	50	1	1	2	0	116	0	116
JALTOCAN	158	0637	B	25	80	1	0	0	0	106	3	109
JALTOCAN	195	0638	B	66	61	0	1	2	0	130	0	130
JALTOCAN	223	0639	B	26	128	1	2	0	0	157	13	170
JALTOCAN	402	0640	B	48	198	1	10	6	0	263	14	277
JALTOCAN	335	0641	B	36	200	2	0	4	0	242	12	254
TOTAL JALTOCAN	4797			731	2217	48	26	57	0	3079	203	3282
JUÁREZ HIDALGO	469	0642	B	2	223	0	99	0	0	324	13	337
JUÁREZ HIDALGO	267	0643	B	0	112	0	87	0	0	199	6	205







RESULTADOS ELECTORALES AYUNTAMIENTOS 1996

Nombre	Listado Nominal	Casilla	Tipo Casilla							Votos Validos	Votos Nulos	Votos Totales
JUÁREZ HIDALGO	369	0644	B	0	90	0	192	0	0	282	6	288
JUÁREZ HIDALGO	641	0645	B	11	295	0	104	0	0	410	81	491
TOTAL JUÁREZ HIDALGO	1746			13	720	0	482	0	0	1215	106	1321
LA MISIÓN	634	0646	B	0	224	0	81	0	0	305	23	328
LA MISIÓN	620	0647	B	0	217	0	92	0	0	309	24	333
LA MISIÓN	377	0648	B	0	130	0	59	0	0	189	8	197
LA MISIÓN	609	0649	B	0	213	0	100	0	0	313	10	323
LA MISIÓN	441	0650	B	0	159	0	47	0	0	206	15	221
LA MISIÓN	440	0650	C1	0	164	0	55	0	0	219	9	228
LA MISIÓN	246	0651	B	0	146	0	12	0	0	158	8	166
LA MISIÓN	261	0652	B	0	108	0	49	0	0	157	11	168
LA MISIÓN	374	0653	B	0	121	0	53	0	0	174	12	186
LA MISIÓN	670	0654	B	0	216	0	93	0	0	309	22	331
LA MISIÓN	699	0655	B	0	195	0	109	0	0	304	22	326
LA MISIÓN	330	0656	B	0	184	0	8	0	0	192	12	204
TOTAL LA MISIÓN	5701			0	2077	0	758	0	0	2835	176	3011
LOLOTLA	524	0657	B	68	286	0	9	0	2	365	16	381
LOLOTLA	246	0658	B	187	22	0	2	0	1	212	4	216
LOLOTLA	595	0659	B	365	89	0	2	0	4	460	10	470
LOLOTLA	657	0660	B	261	186	0	1	0	4	452	19	471
LOLOTLA	548	0661	B	147	186	0	2	0	7	342	41	383
LOLOTLA	571	0662	B	242	45	0	7	0	1	295	26	321
LOLOTLA	640	0663	B	352	53	0	9	0	10	424	9	433
LOLOTLA	606	0664	B	120	202	0	25	0	4	351	19	370
TOTAL LOLOTLA	4387			1742	1069	0	57	0	33	2901	144	3045
METEPEC	564	0665	B	52	275	0	3	0	0	330	9	339
METEPEC	564	0665	C1	36	281	0	7	0	0	324	16	340
METEPEC	142	0666	B	55	41	0	2	0	0	98	5	103
METEPEC	745	0667	B	263	137	0	10	0	0	410	30	440
METEPEC	658	0668	B	162	193	0	15	0	0	370	22	392
METEPEC	657	0668	C1	171	162	0	29	0	0	362	17	379
METEPEC	200	0669	B	23	91	0	1	0	0	115	4	119
METEPEC	408	0670	B	19	160	0	4	0	0	183	20	203
METEPEC	624	0671	B	25	320	0	7	0	0	352	27	379







RESULTADOS ELECTORALES AYUNTAMIENTOS 1996

Nombre	Listado Nominal	Casilla	Tipo Casilla							Votos Validos	Votos Nulos	Votos Totales
METEPEC	192	0672	B	2	106	0	0	0	0	108	2	110
METEPEC	330	0673	B	26	146	0	1	0	0	173	4	177
TOTAL METEPEC	5084			834	1912	0	79	0	0	2825	156	2981
METZTITLÁN	682	0674	B	0	94	0	351	0	0	445	13	458
METZTITLÁN	473	0675	B	0	88	0	196	0	0	284	10	294
METZTITLÁN	472	0675	C1	0	95	0	189	0	0	284	10	294
METZTITLÁN	401	0676	B	0	146	0	106	0	0	252	13	265
METZTITLÁN	189	0677	B	0	85	0	45	0	0	130	4	134
METZTITLÁN	449	0678	B	0	180	0	25	0	0	205	12	217
METZTITLÁN	467	0679	B	0	165	0	35	0	0	200	6	206
METZTITLÁN	483	0680	B	0	166	0	102	0	0	268	7	275
METZTITLÁN	483	0680	C1	0	201	0	70	0	0	271	8	279
METZTITLÁN	422	0681	B	0	211	0	52	0	0	263	7	270
METZTITLÁN	421	0681	C1	0	205	0	44	0	0	249	9	258
METZTITLÁN	127	0682	B	0	38	0	60	0	0	98	2	100
METZTITLÁN	207	0683	B	0	82	0	22	0	0	104	8	112
METZTITLÁN	343	0684	B	0	179	0	61	0	0	240	4	244
METZTITLÁN	208	0685	B	0	85	0	52	0	0	137	3	140
METZTITLÁN	435	0686	B	0	57	0	236	0	0	293	7	300
METZTITLÁN	238	0687	B	0	121	0	26	0	0	147	13	160
METZTITLÁN	249	0688	B	0	50	0	93	0	0	143	6	149
METZTITLÁN	509	0689	B	0	32	0	313	0	0	345	1	346
METZTITLÁN	221	0690	B	0	111	0	23	0	0	134	6	140
METZTITLÁN	389	0691	B	0	87	0	142	0	0	229	6	235
METZTITLÁN	193	0692	B	0	134	0	4	0	0	138	11	149
METZTITLÁN	417	0693	B	0	152	0	122	0	0	274	4	278
METZTITLÁN	480	0694	B	0	175	0	106	0	0	281	8	289
METZTITLÁN	446	0695	B	0	107	0	77	0	0	184	30	214
METZTITLÁN	96	0696	B	0	75	0	2	0	0	77	1	78
METZTITLÁN	637	0697	B	0	201	0	200	0	0	401	16	417
METZTITLÁN	353	0698	B							ANULADA POR RESOLUCION DEL TRIBUNAL ELECTORAL		
METZTITLÁN	116	0699	B	0	73	0	4	0	0	77	5	82
TOTAL METZTITLÁN	10606			0	3395	0	2758	0	0	6153	230	6383
MINERAL DEL CHICO	451	0700	B	0	184	0	65	0	0	249	27	276
MINERAL DEL CHICO	63	0701	B	0	37	0	7	0	0	44	31	75







RESULTADOS ELECTORALES AYUNTAMIENTOS 1996

Nombre	Listado Nominal	Casilla	Tipo Casilla							Votos Validos	Votos Nulos	Votos Totales
MINERAL DEL CHICO	199	0702	B	0	59	0	33	0	0	92	39	131
MINERAL DEL CHICO	71	0703	B	0	22	0	10	0	0	32	9	41
MINERAL DEL CHICO	397	0704	B	0	100	0	97	0	0	197	18	215
MINERAL DEL CHICO	397	0704	C1	0	116	0	102	0	0	218	1	219
MINERAL DEL CHICO	79	0705	B	0	29	0	19	0	0	48	6	54
MINERAL DEL CHICO	66	0706	B	0	37	0	5	0	0	42	0	42
MINERAL DEL CHICO	142	0707	B	ANULADA POR RESOLUCION DEL TRIBUNAL ELECTORAL								
MINERAL DEL CHICO	284	0708	B	0	158	0	11	0	0	169	17	186
MINERAL DEL CHICO	69	0709	B	0	54	0	4	0	0	58	1	59
MINERAL DEL CHICO	383	0710	B	0	98	0	78	0	0	176	18	194
MINERAL DEL CHICO	383	0710	C1	0	132	0	66	0	0	198	38	236
MINERAL DEL CHICO	142	0711	B	0	71	0	14	0	0	85	21	106
MINERAL DEL CHICO	396	0712	B	0	142	0	64	0	0	206	68	274
TOTAL MINERAL DEL CHICO	3522			0	1239	0	575	0	0	1814	294	2108
MINERAL DEL MONTE	591	0713	B	0	133	0	137	0	0	270	23	293
MINERAL DEL MONTE	379	0714	B	0	99	0	87	0	0	186	12	198
MINERAL DEL MONTE	378	0714	C1	0	88	0	84	0	0	172	9	181
MINERAL DEL MONTE	441	0715	B	0	121	0	80	0	0	201	12	213
MINERAL DEL MONTE	441	0715	C1	0	100	0	90	0	0	190	13	203
MINERAL DEL MONTE	436	0716	B	0	120	0	76	0	0	196	6	202
MINERAL DEL MONTE	435	0716	C1	0	125	0	78	0	0	203	11	214
MINERAL DEL MONTE	710	0717	B	0	218	0	137	0	0	355	16	371
MINERAL DEL MONTE	405	0718	B	0	85	0	76	0	0	161	0	161
MINERAL DEL MONTE	404	0718	C1	0	86	0	84	0	0	170	10	180
MINERAL DEL MONTE	653	0719	B	0	155	0	112	0	0	267	23	290
MINERAL DEL MONTE	588	0720	B	0	156	0	98	0	0	254	17	271
MINERAL DEL MONTE	587	0720	C1	0	123	0	114	0	0	237	17	254
MINERAL DEL MONTE	264	0721	B	0	69	0	40	0	0	109	4	113
MINERAL DEL MONTE	136	0722	B	0	57	0	20	0	0	77	9	86
MINERAL DEL MONTE	476	0723	B	0	164	0	86	0	0	250	17	267
MINERAL DEL MONTE	133	0724	B	0	37	0	27	0	0	64	9	73
TOTAL MINERAL DEL MONTE	7457			0	1936	0	1426	0	0	3362	208	3570
MINERAL DE LA REFORMA	718	0725	B	116	237	28	26	0	0	407	24	431
MINERAL DE LA REFORMA	545	0726	B	81	188	19	13	0	0	301	12	313
MINERAL DE LA REFORMA	545	0726	C1	64	184	14	12	0	0	274	18	292







RESULTADOS ELECTORALES AYUNTAMIENTOS 1996

Nombre	Listado Nominal	Casilla	Tipo Casilla							Votos Validos	Votos Nulos	Votos Totales
MINERAL DE LA REFORMA	578	0727	B	57	139	0	33	0	0	229	19	248
MINERAL DE LA REFORMA	578	0727	C1	53	158	1	33	0	0	245	15	260
MINERAL DE LA REFORMA	554	0728	B	84	110	4	32	0	0	230	14	244
MINERAL DE LA REFORMA	553	0728	C1	89	104	8	21	0	0	222	28	250
MINERAL DE LA REFORMA	537	0729	B	68	106	3	61	0	0	238	20	258
MINERAL DE LA REFORMA	536	0729	C1	38	89	2	55	0	0	184	14	198
MINERAL DE LA REFORMA	451	0730	B	101	70	1	26	0	0	198	32	230
MINERAL DE LA REFORMA	654	0731	B	81	162	2	30	0	0	275	35	310
MINERAL DE LA REFORMA	553	0732	B	43	102	4	58	0	0	207	19	226
MINERAL DE LA REFORMA	552	0732	C1	48	89	2	64	0	0	203	22	225
MINERAL DE LA REFORMA	500	0733	B	61	107	2	48	0	0	218	18	236
MINERAL DE LA REFORMA	725	0734	B	69	121	3	50	0	0	243	32	275
MINERAL DE LA REFORMA	596	0735	B	68	120	3	77	0	0	268	29	297
MINERAL DE LA REFORMA	453	0736	B	49	76	4	46	0	0	175	15	190
MINERAL DE LA REFORMA	453	0736	C1	57	70	0	44	0	0	171	10	181
MINERAL DE LA REFORMA	479	0737	B	47	119	1	43	0	0	210	22	232
MINERAL DE LA REFORMA	478	0737	C1	28	140	1	40	0	0	209	11	220
MINERAL DE LA REFORMA	610	0738	B	61	126	4	48	0	0	239	27	266
MINERAL DE LA REFORMA	607	0739	B	73	123	10	20	0	0	226	24	250
MINERAL DE LA REFORMA	610	0740	B	76	153	5	20	0	0	254	16	270
MINERAL DE LA REFORMA	554	0741	B	68	164	7	21	0	0	260	22	282
MINERAL DE LA REFORMA	554	0742	B	81	93	6	38	0	0	218	13	231
MINERAL DE LA REFORMA	553	0742	C1	81	105	5	33	0	0	224	33	257
TOTAL MINERAL DE LA REFORMA	14526			1742	3255	139	992	0	0	6128	544	6672
MIXQUIAHUALA DE JUÁREZ	720	0743	B	14	186	0	174	0	10	384	7	391
MIXQUIAHUALA DE JUÁREZ	719	0743	C1	10	201	0	180	0	8	399	11	410
MIXQUIAHUALA DE JUÁREZ	604	0744	B	17	162	0	181	0	0	360	7	367
MIXQUIAHUALA DE JUÁREZ	604	0744	C1	24	174	0	183	0	1	382	6	388
MIXQUIAHUALA DE JUÁREZ	517	0745	B	22	121	0	135	0	4	282	7	289
MIXQUIAHUALA DE JUÁREZ	516	0745	C1	14	127	0	148	0	11	300	6	306
MIXQUIAHUALA DE JUÁREZ	450	0746	B	17	140	0	85	0	13	255	9	264
MIXQUIAHUALA DE JUÁREZ	449	0746	C1	11	102	0	114	0	8	235	9	244
MIXQUIAHUALA DE JUÁREZ	693	0747	B	25	145	0	162	0	6	338	9	347
MIXQUIAHUALA DE JUÁREZ	547	0748	B	44	127	0	131	0	3	305	13	318
MIXQUIAHUALA DE JUÁREZ	546	0748	C1	63	134	0	126	0	0	323	10	333
MIXQUIAHUALA DE JUÁREZ	577	0749	B	19	122	0	177	0	3	321	7	328







RESULTADOS ELECTORALES AYUNTAMIENTOS 1996

Nombre	Listado Nominal	Casilla	Tipo Casilla							Votos Validos	Votos Nulos	Votos Totales
MIXQUIAHUALA DE JUÁREZ	577	0749	C1	5	138	0	173	0	3	319	2	321
MIXQUIAHUALA DE JUÁREZ	621	0750	B	8	202	0	161	0	7	378	3	381
MIXQUIAHUALA DE JUÁREZ	620	0750	C1	6	197	0	154	0	0	357	8	365
MIXQUIAHUALA DE JUÁREZ	579	0751	B	46	163	0	78	0	3	290	9	299
MIXQUIAHUALA DE JUÁREZ	578	0751	C1	44	173	0	114	0	0	331	8	339
MIXQUIAHUALA DE JUÁREZ	384	0752	B	12	131	0	72	0	3	218	6	224
MIXQUIAHUALA DE JUÁREZ	383	0752	C1	13	147	0	70	0	1	231	7	238
MIXQUIAHUALA DE JUÁREZ	499	0753	B	8	86	0	171	0	10	275	5	280
MIXQUIAHUALA DE JUÁREZ	498	0753	C1	4	121	0	167	0	3	295	9	304
MIXQUIAHUALA DE JUÁREZ	314	0754	B	9	77	0	42	0	1	129	5	134
MIXQUIAHUALA DE JUÁREZ	375	0755	B	4	126	0	75	0	2	207	7	214
MIXQUIAHUALA DE JUÁREZ	395	0756	B	8	54	0	107	0	1	170	1	171
MIXQUIAHUALA DE JUÁREZ	395	0756	C1	6	68	0	71	0	0	145	14	159
MIXQUIAHUALA DE JUÁREZ	592	0757	B	10	108	0	123	0	0	241	12	253
MIXQUIAHUALA DE JUÁREZ	644	0758	B	13	165	0	130	0	23	331	0	331
MIXQUIAHUALA DE JUÁREZ	484	0759	B	9	108	0	82	0	3	202	4	206
MIXQUIAHUALA DE JUÁREZ	483	0759	C1	7	110	0	65	0	2	184	7	191
MIXQUIAHUALA DE JUÁREZ	333	0760	B	6	70	0	44	0	0	120	9	129
MIXQUIAHUALA DE JUÁREZ	531	0761	B	13	105	0	107	0	5	230	4	234
MIXQUIAHUALA DE JUÁREZ	531	0761	C1	16	104	0	75	0	0	195	9	204
MIXQUIAHUALA DE JUÁREZ	469	0762	B	4	148	0	132	0	1	285	1	286
MIXQUIAHUALA DE JUÁREZ	482	0763	B	30	81	0	152	0	6	269	2	271
MIXQUIAHUALA DE JUÁREZ	210	0764	B	3	43	0	73	0	1	120	2	122
TOTAL MIXQUIAHUALA DE JUÁREZ	17919			564	4466	0	4234	0	142	9406	235	9641
MOLANGO DE ESCAMILLA	547	0765	B	8	251	0	20	2	0	281	11	292
MOLANGO DE ESCAMILLA	546	0765	C1	16	228	0	10	2	0	256	5	261
MOLANGO DE ESCAMILLA	497	0766	B	16	229	0	6	2	0	253	12	265
MOLANGO DE ESCAMILLA	496	0766	C1	12	204	0	6	2	0	224	13	237
MOLANGO DE ESCAMILLA	258	0767	B	0	227	0	0	0	0	227	0	227
MOLANGO DE ESCAMILLA	317	0768	B	13	161	0	13	0	0	187	9	196
MOLANGO DE ESCAMILLA	349	0769	B	23	181	0	5	2	0	211	9	220
MOLANGO DE ESCAMILLA	123	0770	B	11	76	0	0	0	0	87	7	94
MOLANGO DE ESCAMILLA	226	0771	B	8	94	0	1	0	0	103	9	112
MOLANGO DE ESCAMILLA	314	0772	B	6	199	0	0	0	0	205	0	205
MOLANGO DE ESCAMILLA	299	0773	B	5	135	0	14	3	0	157	12	169
MOLANGO DE ESCAMILLA	146	0774	B	0	70	0	0	0	0	70	0	70







RESULTADOS ELECTORALES AYUNTAMIENTOS 1996

Nombre	Listado Nominal	Casilla	Tipo Casilla							Votos Validos	Votos Nulos	Votos Totales
MOLANGO DE ESCAMILLA	168	0775	B	7	90	0	3	1	0	101	5	106
MOLANGO DE ESCAMILLA	162	0776	B	2	98	0	0	0	0	100	3	103
MOLANGO DE ESCAMILLA	162	0777	B	5	76	0	3	1	0	85	4	89
MOLANGO DE ESCAMILLA	194	0778	B	5	78	0	12	0	0	95	4	99
MOLANGO DE ESCAMILLA	322	0779	B	23	130	0	1	1	0	155	5	160
TOTAL MOLANGO DE ESCAMILLA	5126			160	2527	0	94	16	0	2797	108	2905
NICOLÁS FLORES	432	0780	B	0	180	0	74	0	0	254	33	287
NICOLÁS FLORES	137	0781	B	0	45	0	23	0	0	68	14	82
NICOLÁS FLORES	173	0782	B	0	59	0	54	0	0	113	12	125
NICOLÁS FLORES	86	0783	B	0	33	0	30	0	0	63	2	65
NICOLÁS FLORES	187	0784	B	0	111	0	14	0	0	125	6	131
NICOLÁS FLORES	118	0785	B	0	69	0	6	0	0	75	3	78
NICOLÁS FLORES	102	0786	B	0	16	0	54	0	0	70	2	72
NICOLÁS FLORES	55	0787	B	0	24	0	2	0	0	26	2	28
NICOLÁS FLORES	202	0788	B	0	108	0	23	0	0	131	14	145
NICOLÁS FLORES	98	0789	B	0	26	0	35	0	0	61	4	65
NICOLÁS FLORES	167	0790	B	0	75	0	25	0	0	100	12	112
NICOLÁS FLORES	113	0791	B	0	32	0	22	0	0	54	10	64
NICOLÁS FLORES	69	0792	B	0	39	0	12	0	0	51	6	57
NICOLÁS FLORES	178	0793	B	0	55	0	35	0	0	90	15	105
NICOLÁS FLORES	55	0794	B	0	43	0	4	0	0	47	2	49
NICOLÁS FLORES	212	0795	B	0	95	0	31	0	0	126	10	136
NICOLÁS FLORES	174	0796	B	0	93	0	11	0	0	104	4	108
NICOLÁS FLORES	132	0797	B	0	59	0	18	0	0	77	12	89
NICOLÁS FLORES	73	0798	B	0	28	0	28	0	0	56	1	57
NICOLÁS FLORES	199	0799	B	0	66	0	42	0	0	108	21	129
NICOLÁS FLORES	184	0800	B	0	40	0	69	0	0	109	9	118
NICOLÁS FLORES	107	0801	B	0	31	0	32	0	0	63	5	68
TOTAL NICOLÁS FLORES	3253			0	1327	0	644	0	0	1971	199	2170
NOPALA DE VILLAGRÁN	541	0802	B	37	261	3	23	2	0	326	10	336
NOPALA DE VILLAGRÁN	541	0802	C1	37	237	3	34	3	0	314	12	326
NOPALA DE VILLAGRÁN	541	0802	C2	27	235	1	36	3	0	302	12	314
NOPALA DE VILLAGRÁN	612	0803	B	40	176	1	95	0	0	312	47	359
NOPALA DE VILLAGRÁN	612	0803	C1	28	193	0	91	0	0	312	14	326
NOPALA DE VILLAGRÁN	544	0804	B	39	240	2	28	5	0	314	44	358







RESULTADOS ELECTORALES AYUNTAMIENTOS 1996

Nombre	Listado Nominal	Casilla	Tipo Casilla							Votos Validos	Votos Nulos	Votos Totales
NOPALA DE VILLAGRÁN	568	0805	B	10	226	0	47	2	0	285	5	290
NOPALA DE VILLAGRÁN	424	0806	B	17	107	8	92	0	0	224	21	245
NOPALA DE VILLAGRÁN	423	0806	C1	14	122	1	81	1	0	219	5	224
NOPALA DE VILLAGRÁN	588	0807	B	50	194	5	36	3	0	288	22	310
NOPALA DE VILLAGRÁN	587	0807	C1	55	254	2	41	3	0	355	12	367
NOPALA DE VILLAGRÁN	499	0808	B	43	147	2	65	3	0	260	12	272
NOPALA DE VILLAGRÁN	422	0809	B	42	200	3	4	2	0	251	11	262
NOPALA DE VILLAGRÁN	557	0810	B	17	248	0	11	0	0	276	8	284
NOPALA DE VILLAGRÁN	423	0811	B	18	166	1	25	1	0	211	3	214
TOTAL NOPALA DE VILLAGRÁN	7882			474	3006	32	709	28	0	4249	238	4487
OMITLÁN DE JUÁREZ	600	0812	B	0	133	7	269	0	0	409	13	422
OMITLÁN DE JUÁREZ	600	0812	C1	0	114	1	293	0	0	408	10	418
OMITLÁN DE JUÁREZ	571	0813	B	0	208	1	143	0	0	352	21	373
OMITLÁN DE JUÁREZ	240	0814	B	0	87	0	68	0	0	155	7	162
OMITLÁN DE JUÁREZ	271	0815	B	0	98	3	71	0	0	172	11	183
OMITLÁN DE JUÁREZ	437	0816	B	0	179	9	93	0	0	281	14	295
OMITLÁN DE JUÁREZ	387	0817	B	0	108	0	29	0	0	137	8	145
OMITLÁN DE JUÁREZ	577	0818	B	0	221	0	63	0	0	284	20	304
OMITLÁN DE JUÁREZ	362	0819	B	0	99	0	112	0	0	211	17	228
OMITLÁN DE JUÁREZ	239	0820	B	0	100	1	40	0	0	141	11	152
OMITLÁN DE JUÁREZ	139	0821	B	0	55	0	35	0	0	90	1	91
TOTAL OMITLÁN DE JUÁREZ	4423			0	1402	22	1216	0	0	2640	133	2773
PACULA	368	0822	B	0	66	0	115	0	0	181	18	199
PACULA	373	0823	B	0	95	0	88	0	0	183	14	197
PACULA	559	0824	B	0	185	0	153	0	0	338	13	351
PACULA	301	0825	B	0	128	0	41	0	0	169	11	180
PACULA	212	0826	B	0	112	0	8	0	0	120	7	127
PACULA	183	0827	B	0	92	0	6	0	0	98	2	100
PACULA	238	0828	B	0	125	0	11	0	0	136	13	149
PACULA	321	0829	B	0	186	0	13	0	0	199	5	204
PACULA	141	0830	B	0	73	0	19	0	0	92	4	96
PACULA	259	0831	B	0	173	0	4	0	0	177	9	186
TOTAL PACULA	2955			0	1235	0	458	0	0	1693	96	1789
PACHUCA DE SOTO	392	0832	B	49	88	3	19	4	5	168	14	182







RESULTADOS ELECTORALES AYUNTAMIENTOS 1996

Nombre	Listado Nominal	Casilla	Tipo Casilla							Votos Validos	Votos Nulos	Votos Totales
PACHUCA DE SOTO	392	0832	C1	46	82	4	23	10	6	171	6	177
PACHUCA DE SOTO	474	0833	B	69	99	3	24	5	5	205	6	211
PACHUCA DE SOTO	473	0833	C1	69	101	0	32	4	10	216	11	227
PACHUCA DE SOTO	476	0834	B	55	78	2	29	7	7	178	11	189
PACHUCA DE SOTO	631	0835	B	79	124	3	36	11	4	257	0	257
PACHUCA DE SOTO	522	0836	B	65	117	4	25	10	6	227	8	235
PACHUCA DE SOTO	629	0837	B	71	156	4	28	5	3	267	17	284
PACHUCA DE SOTO	283	0838	B	44	75	1	30	5	4	159	4	163
PACHUCA DE SOTO	619	0839	B	76	126	2	36	6	14	260	12	272
PACHUCA DE SOTO	406	0840	B	48	89	3	19	4	4	167	4	171
PACHUCA DE SOTO	406	0840	C1	42	71	1	26	4	13	157	9	166
PACHUCA DE SOTO	623	0841	B	85	143	1	32	5	8	274	9	283
PACHUCA DE SOTO	739	0842	B	107	154	1	49	13	8	332	12	344
PACHUCA DE SOTO	459	0843	B	69	93	2	29	5	2	200	6	206
PACHUCA DE SOTO	459	0843	C1	88	73	4	26	7	7	205	7	212
PACHUCA DE SOTO	420	0844	B	47	67	5	30	5	10	164	11	175
PACHUCA DE SOTO	420	0844	C1	41	77	5	26	4	6	159	17	176
PACHUCA DE SOTO	482	0845	B	65	87	2	35	8	7	204	16	220
PACHUCA DE SOTO	410	0846	B	54	95	0	26	4	6	185	4	189
PACHUCA DE SOTO	409	0846	C1	43	96	2	16	2	4	163	5	168
PACHUCA DE SOTO	424	0847	B	62	96	4	28	2	4	196	5	201
PACHUCA DE SOTO	423	0847	C1	53	83	4	26	5	5	176	13	189
PACHUCA DE SOTO	688	0848	B	83	132	7	49	10	12	293	25	318
PACHUCA DE SOTO	688	0848	C1	96	138	12	30	13	13	302	16	318
PACHUCA DE SOTO	521	0849	B	68	149	9	40	16	5	287	11	298
PACHUCA DE SOTO	529	0850	B	104	95	0	42	7	10	258	2	260
PACHUCA DE SOTO	528	0850	C1	92	104	0	51	3	12	262	5	267
PACHUCA DE SOTO	470	0851	B	83	100	1	38	1	10	233	6	239
PACHUCA DE SOTO	470	0851	C1	69	108	2	35	4	7	225	4	229
PACHUCA DE SOTO	452	0852	B	60	103	3	21	14	5	206	3	209
PACHUCA DE SOTO	451	0852	C1	54	89	5	13	6	4	171	3	174
PACHUCA DE SOTO	493	0853	B	67	57	5	28	11	6	174	13	187
PACHUCA DE SOTO	493	0853	C1	57	104	3	32	4	8	208	11	219
PACHUCA DE SOTO	673	0854	B	95	123	0	43	7	12	280	12	292
PACHUCA DE SOTO	672	0854	C1	97	107	2	54	12	14	286	10	296
PACHUCA DE SOTO	704	0855	B	103	116	5	35	12	11	282	10	292
PACHUCA DE SOTO	703	0855	C1	103	108	14	50	21	20	316	11	327







RESULTADOS ELECTORALES AYUNTAMIENTOS 1996

Nombre	Listado Nominal	Casilla	Tipo Casilla							Votos Validos	Votos Nulos	Votos Totales
PACHUCA DE SOTO	722	0856	B	112	140	3	41	25	5	326	13	339
PACHUCA DE SOTO	721	0856	C1	100	137	5	34	17	10	303	11	314
PACHUCA DE SOTO	540	0857	B	52	98	4	34	9	6	203	14	217
PACHUCA DE SOTO	540	0857	C1	70	96	4	30	11	15	226	5	231
PACHUCA DE SOTO	704	0858	B	86	143	5	52	13	11	310	12	322
PACHUCA DE SOTO	707	0859	B	87	106	2	51	16	18	280	14	294
PACHUCA DE SOTO	469	0860	B	51	81	0	30	6	10	178	7	185
PACHUCA DE SOTO	468	0860	C1	67	91	3	29	2	8	200	11	211
PACHUCA DE SOTO	683	0861	B	114	124	1	60	6	14	319	3	322
PACHUCA DE SOTO	683	0862	B	78	135	0	34	5	10	262	13	275
PACHUCA DE SOTO	523	0863	B	54	104	3	18	5	8	192	5	197
PACHUCA DE SOTO	523	0863	C1	55	106	2	25	6	6	200	4	204
PACHUCA DE SOTO	522	0863	C2	47	106	0	28	5	9	195	8	203
PACHUCA DE SOTO	439	0864	B	46	99	3	38	14	5	205	3	208
PACHUCA DE SOTO	743	0865	B	87	139	6	55	6	11	304	10	314
PACHUCA DE SOTO	711	0866	B	87	127	5	46	9	8	282	15	297
PACHUCA DE SOTO	643	0867	B	90	129	2	33	5	6	265	9	274
PACHUCA DE SOTO	643	0867	C1	83	109	7	32	10	17	258	8	266
PACHUCA DE SOTO	499	0868	B	84	99	2	19	7	7	218	10	228
PACHUCA DE SOTO	499	0868	C1	66	85	6	20	4	8	189	8	197
PACHUCA DE SOTO	683	0869	B	118	122	6	44	5	13	308	11	319
PACHUCA DE SOTO	714	0870	B	82	145	2	44	3	7	283	21	304
PACHUCA DE SOTO	505	0871	B	79	91	0	26	6	12	214	4	218
PACHUCA DE SOTO	504	0871	C1	68	87	0	38	5	6	204	9	213
PACHUCA DE SOTO	677	0872	B	108	176	4	33	7	9	337	8	345
PACHUCA DE SOTO	530	0873	B	91	109	2	42	2	15	261	7	268
PACHUCA DE SOTO	530	0873	C1	92	133	0	33	7	11	276	9	285
PACHUCA DE SOTO	438	0874	B	65	72	5	34	10	6	192	6	198
PACHUCA DE SOTO	437	0874	C1	51	102	3	26	7	7	196	13	209
PACHUCA DE SOTO	441	0875	B	69	111	1	27	4	8	220	13	233
PACHUCA DE SOTO	440	0875	C1	72	100	4	22	6	12	216	12	228
PACHUCA DE SOTO	610	0876	B	120	116	0	52	9	15	312	19	331
PACHUCA DE SOTO	609	0876	C1	90	144	4	47	13	17	315	12	327
PACHUCA DE SOTO	399	0877	B	52	61	11	44	15	12	195	10	205
PACHUCA DE SOTO	398	0877	C1	47	56	12	37	10	11	173	7	180
PACHUCA DE SOTO	614	0878	B	89	137	3	32	5	11	277	12	289
PACHUCA DE SOTO	613	0878	C1	95	137	4	40	15	14	305	12	317







RESULTADOS ELECTORALES AYUNTAMIENTOS 1996

Nombre	Listado Nominal	Casilla	Tipo Casilla							Votos Validos	Votos Nulos	Votos Totales
PACHUCA DE SOTO	705	0879	B	66	136	3	63	38	11	317	14	331
PACHUCA DE SOTO	691	0880	B	55	110	5	46	25	11	252	14	266
PACHUCA DE SOTO	691	0880	C1	62	115	11	35	21	14	258	15	273
PACHUCA DE SOTO	615	0881	B	109	148	2	34	6	9	308	9	317
PACHUCA DE SOTO	381	0882	B	72	78	5	19	7	6	187	3	190
PACHUCA DE SOTO	380	0882	C1	66	90	1	21	7	6	191	8	199
PACHUCA DE SOTO	652	0883	B	82	125	2	46	5	15	275	13	288
PACHUCA DE SOTO	671	0884	B	130	150	4	76	8	7	375	7	382
PACHUCA DE SOTO	473	0885	B	71	107	4	38	8	13	241	8	249
PACHUCA DE SOTO	472	0885	C1	69	105	3	37	3	10	227	13	240
PACHUCA DE SOTO	558	0886	B	95	128	5	46	16	18	308	19	327
PACHUCA DE SOTO	560	0887	B	68	111	10	48	4	9	250	10	260
PACHUCA DE SOTO	559	0887	C1	76	142	10	24	4	16	272	7	279
PACHUCA DE SOTO	486	0888	B	96	101	4	37	12	9	259	14	273
PACHUCA DE SOTO	485	0888	C1	93	123	3	42	4	7	272	10	282
PACHUCA DE SOTO	383	0889	B	69	66	2	29	13	5	184	7	191
PACHUCA DE SOTO	383	0889	C1	56	88	2	30	8	9	193	3	196
PACHUCA DE SOTO	450	0890	B	59	84	0	44	12	8	207	18	225
PACHUCA DE SOTO	450	0890	C1	75	76	1	36	11	7	206	2	208
PACHUCA DE SOTO	446	0891	B	67	94	3	33	3	15	215	5	220
PACHUCA DE SOTO	445	0891	C1	61	84	4	47	3	8	207	5	212
PACHUCA DE SOTO	620	0892	B	80	175	1	38	3	16	313	6	319
PACHUCA DE SOTO	402	0893	B	54	105	2	29	1	6	197	3	200
PACHUCA DE SOTO	736	0894	B	140	136	2	61	8	15	362	13	375
PACHUCA DE SOTO	438	0895	B	51	100	1	22	6	8	188	6	194
PACHUCA DE SOTO	438	0895	C1	61	121	2	24	8	8	224	5	229
PACHUCA DE SOTO	491	0896	B	93	89	1	43	4	12	242	4	246
PACHUCA DE SOTO	491	0896	C1	88	91	4	45	4	4	236	10	246
PACHUCA DE SOTO	545	0897	B	80	89	5	30	9	7	220	9	229
PACHUCA DE SOTO	544	0897	C1	47	113	1	34	9	7	211	10	221
PACHUCA DE SOTO	553	0898	B	82	85	3	43	6	4	223	11	234
PACHUCA DE SOTO	552	0898	C1	97	96	4	43	6	8	254	10	264
PACHUCA DE SOTO	712	0899	B	120	121	5	51	5	19	321	0	321
PACHUCA DE SOTO	425	0900	B	80	75	0	22	5	9	191	8	199
PACHUCA DE SOTO	425	0900	C1	68	61	1	40	4	6	180	13	193
PACHUCA DE SOTO	480	0901	B	71	96	1	25	9	9	211	7	218
PACHUCA DE SOTO	480	0901	C1	82	91	2	26	2	6	209	15	224







RESULTADOS ELECTORALES AYUNTAMIENTOS 1996

Nombre	Listado Nominal	Casilla	Tipo Casilla							Votos Validos	Votos Nulos	Votos Totales
PACHUCA DE SOTO	746	0902	B	108	157	3	43	9	20	340	8	348
PACHUCA DE SOTO	746	0902	C1	99	153	0	47	16	13	328	1	329
PACHUCA DE SOTO	474	0903	B	102	105	2	35	6	4	254	13	267
PACHUCA DE SOTO	474	0903	C1	75	95	0	42	4	6	222	16	238
PACHUCA DE SOTO	546	0904	B	88	139	3	48	3	14	295	14	309
PACHUCA DE SOTO	545	0904	C1	114	120	0	60	0	9	303	8	311
PACHUCA DE SOTO	655	0905	B	90	136	6	59	6	5	302	12	314
PACHUCA DE SOTO	612	0906	B	103	146	4	65	0	10	328	11	339
PACHUCA DE SOTO	395	0907	B	34	107	0	54	2	5	202	7	209
PACHUCA DE SOTO	395	0907	C1	61	93	0	48	2	5	209	5	214
PACHUCA DE SOTO	703	0908	B	137	160	8	70	6	10	391	10	401
PACHUCA DE SOTO	560	0909	B	102	149	0	51	3	10	315	0	315
PACHUCA DE SOTO	560	0909	C1	103	139	2	43	2	8	297	7	304
PACHUCA DE SOTO	634	0910	B	96	133	8	49	4	7	297	9	306
PACHUCA DE SOTO	633	0910	C1	71	121	7	68	8	7	282	11	293
PACHUCA DE SOTO	519	0911	B	49	108	6	50	5	6	224	12	236
PACHUCA DE SOTO	519	0911	C1	72	84	2	32	10	8	208	19	227
PACHUCA DE SOTO	517	0911	C2	62	94	2	39	8	8	213	18	231
PACHUCA DE SOTO	658	0912	B	116	138	3	49	12	11	329	12	341
PACHUCA DE SOTO	441	0913	B	39	53	7	32	19	12	162	7	169
PACHUCA DE SOTO	441	0913	C1	62	92	3	21	18	6	202	8	210
PACHUCA DE SOTO	444	0914	B	56	86	4	28	19	6	199	5	204
PACHUCA DE SOTO	444	0914	C1	45	75	0	32	7	3	162	12	174
PACHUCA DE SOTO	589	0915	B	69	88	5	38	21	11	232	12	244
PACHUCA DE SOTO	588	0915	C1	76	98	3	25	26	7	235	7	242
PACHUCA DE SOTO	532	0916	B	98	81	2	31	13	9	234	6	240
PACHUCA DE SOTO	531	0916	C1	69	86	1	36	11	10	213	12	225
PACHUCA DE SOTO	508	0917	B	35	77	1	64	1	3	181	5	186
PACHUCA DE SOTO	508	0917	C1	38	94	3	69	3	8	215	4	219
PACHUCA DE SOTO	508	0917	C2	39	61	2	64	5	2	173	14	187
PACHUCA DE SOTO	587	0918	B	75	103	3	32	10	3	226	11	237
PACHUCA DE SOTO	587	0918	C1	79	89	1	39	7	7	222	5	227
PACHUCA DE SOTO	416	0919	B	42	70	4	37	6	2	161	7	168
PACHUCA DE SOTO	415	0919	C1	58	76	4	18	12	9	177	5	182
PACHUCA DE SOTO	656	0920	B	111	124	34	58	8	13	348	9	357
PACHUCA DE SOTO	655	0920	C1	95	123	42	43	10	9	322	14	336
PACHUCA DE SOTO	385	0921	B	70	72	2	23	3	5	175	9	184







RESULTADOS ELECTORALES AYUNTAMIENTOS 1996

Nombre	Listado Nominal	Casilla	Tipo Casilla							Votos Validos	Votos Nulos	Votos Totales
PACHUCA DE SOTO	384	0921	C1	81	77	2	34	1	7	202	6	208
PACHUCA DE SOTO	529	0922	B	72	92	9	42	6	10	231	10	241
PACHUCA DE SOTO	528	0922	C1	66	93	4	32	5	10	210	5	215
PACHUCA DE SOTO	572	0923	B	79	120	0	30	13	13	255	4	259
PACHUCA DE SOTO	571	0923	C1	78	99	5	25	15	12	234	9	243
PACHUCA DE SOTO	462	0924	B	75	90	2	38	18	8	231	12	243
PACHUCA DE SOTO	461	0924	C1	55	82	4	20	9	6	176	9	185
PACHUCA DE SOTO	478	0925	B	102	88	2	24	7	4	227	9	236
PACHUCA DE SOTO	478	0925	C1	82	86	2	27	7	10	214	3	217
PACHUCA DE SOTO	704	0926	B	134	149	3	71	3	7	367	9	376
PACHUCA DE SOTO	554	0927	B	83	113	2	40	4	12	254	10	264
PACHUCA DE SOTO	503	0928	B	74	101	1	48	5	7	236	6	242
PACHUCA DE SOTO	503	0928	C1	84	115	1	31	1	7	239	2	241
PACHUCA DE SOTO	502	0928	C2	75	78	2	44	3	8	210	8	218
PACHUCA DE SOTO	461	0929	B	81	98	3	35	9	8	234	11	245
PACHUCA DE SOTO	460	0929	C1	70	67	3	37	5	12	194	7	201
PACHUCA DE SOTO	470	0930	B	34	85	3	20	37	10	189	17	206
PACHUCA DE SOTO	469	0930	C1	31	92	3	31	30	11	198	12	210
PACHUCA DE SOTO	382	0931	B	29	85	0	21	16	6	157	4	161
PACHUCA DE SOTO	382	0931	C1	38	68	1	16	2	4	129	3	132
PACHUCA DE SOTO	699	0932	B	75	128	3	38	12	5	261	10	271
PACHUCA DE SOTO	698	0932	C1	96	98	5	28	16	10	253	10	263
PACHUCA DE SOTO	551	0933	B	107	134	0	50	4	10	305	0	305
PACHUCA DE SOTO	551	0933	C1	101	128	2	46	3	6	286	8	294
PACHUCA DE SOTO	674	0934	B	101	133	2	42	7	9	294	11	305
PACHUCA DE SOTO	673	0934	C1	91	105	2	45	8	10	261	9	270
PACHUCA DE SOTO	555	0935	B	18	99	0	49	10	4	180	9	189
PACHUCA DE SOTO	555	0935	C1	31	88	1	50	8	4	182	7	189
PACHUCA DE SOTO	555	0935	C2	26	109	0	46	4	5	190	6	196
PACHUCA DE SOTO	442	0936	B	61	76	2	45	10	3	197	10	207
PACHUCA DE SOTO	442	0936	C1	56	63	1	36	6	6	168	11	179
PACHUCA DE SOTO	540	0937	B	66	112	2	40	11	8	239	17	256
PACHUCA DE SOTO	539	0937	C1	87	100	4	35	9	7	242	12	254
PACHUCA DE SOTO	638	0938	B	78	102	1	30	6	9	226	16	242
PACHUCA DE SOTO	638	0938	C1	70	105	3	41	8	13	240	10	250
PACHUCA DE SOTO	637	0938	C2	65	105	5	37	8	12	232	6	238
PACHUCA DE SOTO	511	0939	B	71	89	2	41	7	7	217	5	222







RESULTADOS ELECTORALES AYUNTAMIENTOS 1996

Nombre	Listado Nominal	Casilla	Tipo Casilla							Votos Validos	Votos Nulos	Votos Totales
PACHUCA DE SOTO	511	0939	C1	77	97	2	29	10	10	225	8	233
PACHUCA DE SOTO	510	0939	C2	66	105	4	36	3	6	220	13	233
PACHUCA DE SOTO	611	0940	B	75	143	0	39	5	6	268	15	283
PACHUCA DE SOTO	610	0940	C1	79	136	2	34	16	5	272	9	281
PACHUCA DE SOTO	668	0941	B	71	97	3	37	6	5	219	9	228
PACHUCA DE SOTO	668	0941	C1	84	127	6	26	11	7	261	10	271
PACHUCA DE SOTO	503	0942	B	84	119	4	33	10	6	256	12	268
PACHUCA DE SOTO	503	0942	C1	72	124	2	44	1	11	254	10	264
PACHUCA DE SOTO	571	0943	B	88	136	0	57	9	8	298	11	309
PACHUCA DE SOTO	571	0943	C1	85	141	0	54	4	14	298	3	301
PACHUCA DE SOTO	350	0944	B	44	82	0	35	5	3	169	5	174
PACHUCA DE SOTO	600	0945	B	103	90	6	56	9	11	275	18	293
PACHUCA DE SOTO	379	0946	B	65	57	2	25	5	3	157	2	159
PACHUCA DE SOTO	378	0946	C1	56	64	0	24	7	6	157	7	164
PACHUCA DE SOTO	666	0947	B	94	118	0	51	6	16	285	6	291
PACHUCA DE SOTO	512	0948	B	51	99	1	48	7	7	213	4	217
PACHUCA DE SOTO	512	0948	C1	59	102	1	49	9	2	222	6	228
PACHUCA DE SOTO	498	0949	B	79	84	9	27	12	9	220	7	227
PACHUCA DE SOTO	498	0949	C1	70	98	1	41	6	4	220	7	227
PACHUCA DE SOTO	727	0950	B	102	153	7	62	6	10	340	13	353
PACHUCA DE SOTO	421	0951	B	66	75	1	28	4	7	181	4	185
PACHUCA DE SOTO	420	0951	C1	47	93	0	43	4	9	196	4	200
PACHUCA DE SOTO	586	0952	B	63	83	3	43	6	12	210	6	216
PACHUCA DE SOTO	585	0952	C1	71	78	2	43	4	6	204	8	212
PACHUCA DE SOTO	488	0953	B	38	106	3	30	4	11	192	1	193
PACHUCA DE SOTO	583	0954	B	67	134	0	40	3	5	249	20	269
PACHUCA DE SOTO	651	0955	B	57	105	2	58	10	3	235	11	246
PACHUCA DE SOTO	650	0955	C1	78	104	3	70	6	9	270	10	280
PACHUCA DE SOTO	627	0956	B	77	155	0	31	10	3	276	18	294
PACHUCA DE SOTO	626	0956	C1	80	125	2	33	13	7	260	19	279
PACHUCA DE SOTO	682	0957	B	83	167	1	48	12	16	327	11	338
PACHUCA DE SOTO	682	0957	C1	64	182	4	63	25	8	346	13	359
PACHUCA DE SOTO	459	0958	B	38	136	2	35	3	3	217	5	222
PACHUCA DE SOTO	411	0959	B	43	59	1	34	8	5	150	7	157
PACHUCA DE SOTO	410	0959	C1	27	93	2	36	6	7	171	5	176
PACHUCA DE SOTO	604	0960	B	53	182	5	28	9	11	288	18	306
PACHUCA DE SOTO	402	0961	B	62	109	2	31	2	11	217	8	225







RESULTADOS ELECTORALES AYUNTAMIENTOS 1996

Nombre	Listado Nominal	Casilla	Tipo Casilla							Votos Validos	Votos Nulos	Votos Totales
PACHUCA DE SOTO	402	0961	C1	51	122	1	33	2	4	213	9	222
TOTAL PACHUCA DE SOTO	120310			16483	23818	719	8489	1809	1909	53227	2061	55288
PISAFLORES	673	0962	B	0	214	0	102	0	0	316	29	345
PISAFLORES	673	0962	C1	0	198	0	86	0	0	284	17	301
PISAFLORES	358	0963	B	0	216	0	4	0	0	220	29	249
PISAFLORES	222	0964	B	0	179	0	7	0	0	186	6	192
PISAFLORES	185	0965	B	0	118	0	11	0	0	129	4	133
PISAFLORES	235	0966	B	0	155	0	3	0	0	158	7	165
PISAFLORES	705	0967	B	0	303	0	16	0	0	319	51	370
PISAFLORES	116	0968	B	0	48	0	21	0	0	69	8	77
PISAFLORES	182	0969	B	0	120	0	2	0	0	122	4	126
PISAFLORES	568	0970	B	0	273	0	38	0	0	311	6	317
PISAFLORES	246	0971	B	0	208	0	5	0	0	213	2	215
PISAFLORES	464	0972	B	0	108	0	70	0	0	178	17	195
PISAFLORES	463	0972	C1	0	139	0	42	0	0	181	15	196
PISAFLORES	277	0973	B	0	98	0	8	0	0	106	8	114
PISAFLORES	296	0974	B	0	127	0	17	0	0	144	6	150
PISAFLORES	229	0975	B	0	126	0	11	0	0	137	3	140
PISAFLORES	248	0976	B	0	111	0	30	0	0	141	10	151
PISAFLORES	143	0977	B	0	93	0	6	0	0	99	2	101
PISAFLORES	354	0978	B	0	147	0	20	0	0	167	2	169
PISAFLORES	139	0979	B	0	96	0	3	0	0	99	1	100
PISAFLORES	118	0980	B	0	88	0	2	0	0	90	6	96
PISAFLORES	266	0981	B	0	126	0	18	0	0	144	5	149
TOTAL PISAFLORES	7160			0	3291	0	522	0	0	3813	238	4051
PROGRESO DE OBREGÓN	495	0982	B	52	167	0	61	0	0	280	4	284
PROGRESO DE OBREGÓN	495	0982	C1	69	135	0	65	1	0	270	5	275
PROGRESO DE OBREGÓN	735	0983	B	110	222	0	89	2	0	423	15	438
PROGRESO DE OBREGÓN	735	0983	C1	80	229	0	86	0	0	395	9	404
PROGRESO DE OBREGÓN	451	0984	B	41	145	0	73	1	0	260	4	264
PROGRESO DE OBREGÓN	450	0984	C1	40	145	0	65	1	0	251	4	255
PROGRESO DE OBREGÓN	447	0985	B	46	174	0	59	0	0	279	4	283
PROGRESO DE OBREGÓN	447	0985	C1	48	154	0	69	2	0	273	7	280
PROGRESO DE OBREGÓN	484	0986	B	49	158	0	64	2	0	273	8	281
PROGRESO DE OBREGÓN	483	0986	C1	57	150	0	51	4	0	262	12	274







RESULTADOS ELECTORALES AYUNTAMIENTOS 1996

Nombre	Listado Nominal	Casilla	Tipo Casilla							Votos Validos	Votos Nulos	Votos Totales
PROGRESO DE OBREGÓN	658	0987	B	58	244	0	74	2	0	378	4	382
PROGRESO DE OBREGÓN	657	0987	C1	62	201	0	87	2	0	352	8	360
PROGRESO DE OBREGÓN	613	0988	B	84	189	0	48	4	0	325	11	336
PROGRESO DE OBREGÓN	612	0988	C1	70	192	0	59	5	0	326	11	337
PROGRESO DE OBREGÓN	105	0989	B	7	65	0	5	1	0	78	1	79
PROGRESO DE OBREGÓN	214	0990	B	11	97	0	15	0	0	123	4	127
PROGRESO DE OBREGÓN	474	0991	B	23	125	0	84	1	0	233	3	236
PROGRESO DE OBREGÓN	473	0991	C1	32	125	0	66	2	0	225	7	232
PROGRESO DE OBREGÓN	436	0992	B	66	113	0	47	3	0	229	5	234
PROGRESO DE OBREGÓN	435	0992	C1	58	116	0	56	0	0	230	11	241
PROGRESO DE OBREGÓN	504	0993	B	35	173	0	107	0	0	315	3	318
TOTAL PROGRESO DE OBREGÓN	10403			1098	3319	0	1330	33	0	5780	140	5920
SAN AGUSTÍN METZQUITILÁN	641	0994	B	86	309	0	18	0	0	413	12	425
SAN AGUSTÍN METZQUITILÁN	641	0994	C1	101	305	0	34	0	0	440	18	458
SAN AGUSTÍN METZQUITILÁN	174	0995	B	33	66	0	11	0	0	110	22	132
SAN AGUSTÍN METZQUITILÁN	559	0996	B	176	183	0	25	0	0	384	15	399
SAN AGUSTÍN METZQUITILÁN	438	0997	B	54	174	0	42	0	0	270	8	278
SAN AGUSTÍN METZQUITILÁN	111	0998	B	16	53	0	11	0	0	80	0	80
SAN AGUSTÍN METZQUITILÁN	250	0999	B	68	96	0	10	0	0	174	12	186
SAN AGUSTÍN METZQUITILÁN	379	1000	B	58	168	0	9	0	0	235	12	247
SAN AGUSTÍN METZQUITILÁN	381	1001	B	94	156	0	9	0	0	259	8	267
SAN AGUSTÍN METZQUITILÁN	388	1002	B	112	148	0	8	0	0	268	17	285
SAN AGUSTÍN METZQUITILÁN	112	1003	B	32	27	0	2	0	0	61	11	72
SAN AGUSTÍN METZQUITILÁN	121	1004	B	29	47	0	5	0	0	81	3	84
SAN AGUSTÍN METZQUITILÁN	344	1005	B	38	142	0	7	0	0	187	21	208
SAN AGUSTÍN METZQUITILÁN	173	1006	B	39	71	0	2	0	0	112	15	127
SAN AGUSTÍN METZQUITILÁN	108	1007	B	18	52	0	1	0	0	71	13	84
TOTAL SAN AGUSTÍN METZQUITILÁN	4820			954	1997	0	194	0	0	3145	187	3332
SAN AGUSTÍN TLAXIACA	566	1008	B	8	97	5	156	2	0	268	1	269
SAN AGUSTÍN TLAXIACA	565	1008	C1	10	85	11	150	5	0	261	5	266
SAN AGUSTÍN TLAXIACA	453	1009	B	11	82	5	137	1	0	236	3	239
SAN AGUSTÍN TLAXIACA	453	1009	C1	13	71	4	135	3	0	226	5	231
SAN AGUSTÍN TLAXIACA	602	1010	B	9	58	1	172	3	0	243	5	248
SAN AGUSTÍN TLAXIACA	601	1010	C1	13	62	4	155	5	0	239	4	243
SAN AGUSTÍN TLAXIACA	511	1011	B	8	78	3	160	1	0	250	20	270







RESULTADOS ELECTORALES AYUNTAMIENTOS 1996

Nombre	Listado Nominal	Casilla	Tipo Casilla							Votos Validos	Votos Nulos	Votos Totales
SAN AGUSTÍN TLAXIACA	511	1011	C1	7	65	1	157	3	0	233	2	235
SAN AGUSTÍN TLAXIACA	367	1012	B	6	145	0	32	2	0	185	8	193
SAN AGUSTÍN TLAXIACA	532	1013	B	19	135	1	104	4	0	263	10	273
SAN AGUSTÍN TLAXIACA	531	1013	C1	23	110	0	105	2	0	240	9	249
SAN AGUSTÍN TLAXIACA	441	1014	B	17	83	0	36	2	0	138	9	147
SAN AGUSTÍN TLAXIACA	440	1014	C1	22	108	3	37	1	0	171	4	175
SAN AGUSTÍN TLAXIACA	699	1015	B	46	140	9	90	7	0	292	14	306
SAN AGUSTÍN TLAXIACA	485	1016	B	19	127	0	59	3	0	208	7	215
SAN AGUSTÍN TLAXIACA	485	1016	C1	11	143	3	38	4	0	199	8	207
SAN AGUSTÍN TLAXIACA	358	1017	B	11	69	2	36	10	0	128	10	138
SAN AGUSTÍN TLAXIACA	139	1018	B	3	43	1	32	0	0	79	4	83
SAN AGUSTÍN TLAXIACA	249	1019	B	8	110	0	46	1	0	165	1	166
SAN AGUSTÍN TLAXIACA	463	1020	B	8	216	1	12	2	0	239	9	248
SAN AGUSTÍN TLAXIACA	463	1020	C1	11	214	1	14	2	0	242	4	246
SAN AGUSTÍN TLAXIACA	719	1021	B	12	265	0	42	2	0	321	41	362
SAN AGUSTÍN TLAXIACA	362	1022	B	14	127	1	59	3	0	204	11	215
SAN AGUSTÍN TLAXIACA	224	1023	B	2	47	1	40	3	0	93	1	94
SAN AGUSTÍN TLAXIACA	216	1024	B	1	52	1	79	1	0	134	1	135
SAN AGUSTÍN TLAXIACA	263	1025	B	1	71	0	38	0	0	110	5	115
TOTAL SAN AGUSTÍN TLAXIACA	11698			313	2803	58	2121	72	0	5367	201	5568
SAN BARTOLO TUTOTEPEC	474	1026	B	74	155	0	38	0	0	267	16	283
SAN BARTOLO TUTOTEPEC	473	1026	C1	98	129	0	25	0	0	252	25	277
SAN BARTOLO TUTOTEPEC	650	1027	B	113	193	0	90	0	0	396	23	419
SAN BARTOLO TUTOTEPEC	649	1027	C1	91	191	0	82	0	0	364	32	396
SAN BARTOLO TUTOTEPEC	309	1028	B	9	102	0	37	0	0	148	11	159
SAN BARTOLO TUTOTEPEC	125	1029	B	13	38	0	5	0	0	56	9	65
SAN BARTOLO TUTOTEPEC	460	1030	B	18	129	0	65	0	0	212	21	233
SAN BARTOLO TUTOTEPEC	579	1031	B	55	175	0	17	0	0	247	0	247
SAN BARTOLO TUTOTEPEC	510	1032	B	12	224	0	48	0	0	284	41	325
SAN BARTOLO TUTOTEPEC	139	1033	B	3	59	0	12	0	0	74	0	74
SAN BARTOLO TUTOTEPEC	591	1034	B	14	203	0	28	0	0	245	54	299
SAN BARTOLO TUTOTEPEC	280	1035	B	0	0	0	0	0	0	0	0	0
SAN BARTOLO TUTOTEPEC	419	1036	B	13	74	0	90	0	0	177	16	193
SAN BARTOLO TUTOTEPEC	419	1036	C1	15	91	0	96	0	0	202	18	220
SAN BARTOLO TUTOTEPEC	558	1037	B	24	147	0	85	0	0	256	9	265
SAN BARTOLO TUTOTEPEC	233	1038	B	36	34	0	56	0	0	126	6	132







RESULTADOS ELECTORALES AYUNTAMIENTOS 1996

Nombre	Listado Nominal	Casilla	Tipo Casilla							Votos Validos	Votos Nulos	Votos Totales
SAN BARTOLO TUTOTEPEC	750	1039	B	41	309	0	100	0	0	450	27	477
SAN BARTOLO TUTOTEPEC	164	1040	B	30	45	0	11	0	0	86	9	95
SAN BARTOLO TUTOTEPEC	184	1041	B	25	40	0	9	0	0	74	12	86
SAN BARTOLO TUTOTEPEC	148	1042	B	13	58	0	15	0	0	86	3	89
TOTAL SAN BARTOLO TUTOTEPEC	8114			697	2396	0	909	0	0	4002	332	4334
SAN FELIPE ORIZATLÁN	495	1043	B	0	232	0	44	0	0	276	21	297
SAN FELIPE ORIZATLÁN	574	1044	B	0	210	0	54	0	0	264	18	282
SAN FELIPE ORIZATLÁN	574	1044	C1	0	231	0	26	0	0	257	8	265
SAN FELIPE ORIZATLÁN	632	1045	B	0	265	0	36	0	0	301	7	308
SAN FELIPE ORIZATLÁN	632	1045	C1	0	233	0	27	0	0	260	18	278
SAN FELIPE ORIZATLÁN	494	1046	B	0	190	0	37	0	0	227	18	245
SAN FELIPE ORIZATLÁN	420	1047	B	0	158	0	106	0	0	264	25	289
SAN FELIPE ORIZATLÁN	435	1048	B	0	180	0	59	0	0	239	10	249
SAN FELIPE ORIZATLÁN	434	1048	C1	0	145	0	65	0	0	210	21	231
SAN FELIPE ORIZATLÁN	574	1049	B	0	166	0	118	0	0	284	54	338
SAN FELIPE ORIZATLÁN	399	1050	B	0	123	0	114	0	0	237	16	253
SAN FELIPE ORIZATLÁN	399	1050	C1	0	144	0	105	0	0	249	6	255
SAN FELIPE ORIZATLÁN	543	1051	B	0	336	0	27	0	0	363	27	390
SAN FELIPE ORIZATLÁN	313	1052	B	0	131	0	35	0	0	166	10	176
SAN FELIPE ORIZATLÁN	507	1053	B	0	157	0	95	0	0	252	35	287
SAN FELIPE ORIZATLÁN	245	1054	B	0	177	0	24	0	0	201	12	213
SAN FELIPE ORIZATLÁN	659	1055	B	0	274	0	70	0	0	344	48	392
SAN FELIPE ORIZATLÁN	619	1056	B	0	226	0	109	0	0	335	34	369
SAN FELIPE ORIZATLÁN	506	1057	B	0	122	0	140	0	0	262	59	321
SAN FELIPE ORIZATLÁN	340	1058	B	0	95	0	136	0	0	231	2	233
SAN FELIPE ORIZATLÁN	697	1059	B	0	306	0	164	0	0	470	23	493
SAN FELIPE ORIZATLÁN	527	1060	B	0	295	0	51	0	0	346	24	370
SAN FELIPE ORIZATLÁN	526	1060	C1	0	278	0	49	0	0	327	40	367
SAN FELIPE ORIZATLÁN	701	1061	B	0	342	0	22	0	0	364	47	411
SAN FELIPE ORIZATLÁN	701	1061	C1	0	364	0	19	0	0	383	42	425
SAN FELIPE ORIZATLÁN	563	1062	B	0	190	0	117	0	0	307	39	346
SAN FELIPE ORIZATLÁN	563	1062	C1	0	175	0	129	0	0	304	41	345
SAN FELIPE ORIZATLÁN	555	1063	B	0	185	0	63	0	0	248	55	303
SAN FELIPE ORIZATLÁN	207	1064	B	0	70	0	63	0	0	133	12	145
SAN FELIPE ORIZATLÁN	341	1065	B	0	202	0	13	0	0	215	18	233
SAN FELIPE ORIZATLÁN	476	1066	B	0	314	0	12	0	0	326	17	343







RESULTADOS ELECTORALES AYUNTAMIENTOS 1996

Nombre	Listado Nominal	Casilla	Tipo Casilla							Votos Validos	Votos Nulos	Votos Totales
TOTAL SAN FELIPE ORIZATLÁN	15651			0	6516	0	2129	0	0	8645	807	9452
SAN SALVADOR	453	1067	B	1	133	0	112	2	0	248	3	251
SAN SALVADOR	452	1067	C1	11	153	0	103	3	0	270	4	274
SAN SALVADOR	412	1068	B	2	126	0	122	1	0	251	10	261
SAN SALVADOR	412	1068	C1	3	170	2	93	0	0	268	0	268
SAN SALVADOR	308	1069	B	1	46	1	138	0	0	186	13	199
SAN SALVADOR	410	1070	B	14	166	1	33	4	0	218	8	226
SAN SALVADOR	409	1070	C1	5	154	0	46	6	0	211	7	218
SAN SALVADOR	259	1071	B	0	162	0	60	0	0	222	4	226
SAN SALVADOR	610	1072	B	5	172	7	124	4	0	312	12	324
SAN SALVADOR	601	1073	B	6	130	0	122	6	0	264	11	275
SAN SALVADOR	558	1074	B	20	174	1	62	6	0	263	6	269
SAN SALVADOR	316	1075	B	0	51	0	174	0	0	225	7	232
SAN SALVADOR	453	1076	B	17	141	0	110	4	0	272	5	277
SAN SALVADOR	278	1077	B	2	64	0	20	0	0	86	1	87
SAN SALVADOR	744	1078	B	9	198	2	88	3	0	300	2	302
SAN SALVADOR	596	1079	B	14	161	0	81	6	0	262	6	268
SAN SALVADOR	596	1079	C1	14	184	0	77	1	0	276	3	279
SAN SALVADOR	459	1080	B	4	75	1	148	11	0	239	2	241
SAN SALVADOR	407	1081	B	7	72	1	59	3	0	142	0	142
SAN SALVADOR	251	1082	B	3	57	0	79	5	0	144	3	147
SAN SALVADOR	155	1083	B	3	37	0	35	1	0	76	1	77
SAN SALVADOR	611	1084	B	17	193	1	125	1	0	337	3	340
SAN SALVADOR	674	1085	B	4	138	1	123	4	0	270	5	275
SAN SALVADOR	674	1085	C1	4	136	3	112	3	0	258	2	260
SAN SALVADOR	482	1086	B	6	176	0	91	5	0	278	8	286
SAN SALVADOR	566	1087	B	12	192	0	48	6	0	258	4	262
SAN SALVADOR	566	1087	C1	15	197	1	55	5	0	273	10	283
SAN SALVADOR	699	1088	B	4	171	0	81	0	0	256	6	262
SAN SALVADOR	354	1089	B	2	92	0	37	5	0	136	4	140
SAN SALVADOR	503	1090	B	3	185	0	48	3	0	239	7	246
TOTAL SAN SALVADOR	14268			208	4106	22	2606	98	0	7040	157	7197
SANTIAGO DE ANAYA	518	1091	B	10	210	0	24	0	0	244	4	248
SANTIAGO DE ANAYA	517	1091	C1	13	191	0	22	2	0	228	14	242
SANTIAGO DE ANAYA	113	1092	B	2	43	0	4	2	0	51	6	57







RESULTADOS ELECTORALES AYUNTAMIENTOS 1996

Nombre	Listado Nominal	Casilla	Tipo Casilla							Votos Validos	Votos Nulos	Votos Totales
SANTIAGO DE ANAYA	86	1093	B	1	26	0	31	1	0	59	0	59
SANTIAGO DE ANAYA	147	1094	B	13	46	0	8	0	0	67	9	76
SANTIAGO DE ANAYA	79	1095	B	11	33	0	2	0	0	46	3	49
SANTIAGO DE ANAYA	555	1096	B	18	175	0	24	2	0	219	12	231
SANTIAGO DE ANAYA	311	1097	B	21	98	0	7	0	0	126	4	130
SANTIAGO DE ANAYA	260	1098	B	21	126	0	4	1	0	152	3	155
SANTIAGO DE ANAYA	543	1099	B	1	64	0	175	1	0	241	4	245
SANTIAGO DE ANAYA	542	1099	C1	6	61	0	144	0	0	211	7	218
SANTIAGO DE ANAYA	723	1100	B	15	156	0	120	2	0	293	14	307
SANTIAGO DE ANAYA	319	1101	B	6	110	0	18	1	0	135	14	149
SANTIAGO DE ANAYA	276	1102	B	1	65	0	26	1	0	93	3	96
SANTIAGO DE ANAYA	203	1103	B	3	43	0	41	0	0	87	4	91
SANTIAGO DE ANAYA	171	1104	B	1	48	0	8	0	0	57	0	57
SANTIAGO DE ANAYA	429	1105	B	16	66	0	68	2	0	152	8	160
SANTIAGO DE ANAYA	253	1106	B	8	106	0	17	1	0	132	3	135
SANTIAGO DE ANAYA	320	1107	B	4	63	0	51	3	0	121	9	130
SANTIAGO DE ANAYA	287	1108	B	6	59	0	44	0	0	109	1	110
SANTIAGO DE ANAYA	536	1109	B	24	162	0	29	0	0	215	15	230
TOTAL SANTIAGO DE ANAYA	7188			201	1951	0	867	19	0	3038	137	3175
SANTIAGO TULANTEPEC DE LUGO GU	665	1110	B	103	170	0	6	8	0	287	11	298
SANTIAGO TULANTEPEC DE LUGO GU	664	1110	C1	102	166	1	5	8	0	282	11	293
SANTIAGO TULANTEPEC DE LUGO GU	515	1111	B	179	132	0	1	4	0	316	4	320
SANTIAGO TULANTEPEC DE LUGO GU	515	1111	C1	187	125	1	4	3	0	320	7	327
SANTIAGO TULANTEPEC DE LUGO GU	514	1111	C2	169	127	1	3	4	0	304	10	314
SANTIAGO TULANTEPEC DE LUGO GU	651	1112	B	274	126	3	6	6	0	415	11	426
SANTIAGO TULANTEPEC DE LUGO GU	650	1112	C1	260	141	0	3	13	0	417	7	424
SANTIAGO TULANTEPEC DE LUGO GU	537	1113	B	160	116	1	3	4	0	284	8	292
SANTIAGO TULANTEPEC DE LUGO GU	537	1113	C1	158	115	1	3	14	0	291	5	296
SANTIAGO TULANTEPEC DE LUGO GU	628	1114	B	152	130	3	4	2	0	291	11	302
SANTIAGO TULANTEPEC DE LUGO GU	628	1114	C1	153	135	1	15	5	0	309	5	314
SANTIAGO TULANTEPEC DE LUGO GU	628	1114	C2	139	144	0	3	9	0	295	7	302
SANTIAGO TULANTEPEC DE LUGO GU	207	1115	B	20	102	0	2	2	0	126	6	132
SANTIAGO TULANTEPEC DE LUGO GU	503	1116	B	59	134	1	8	4	0	206	4	210
SANTIAGO TULANTEPEC DE LUGO GU	502	1116	C1	62	110	5	8	4	0	189	5	194
SANTIAGO TULANTEPEC DE LUGO GU	568	1117	B	129	181	1	5	10	0	326	5	331
SANTIAGO TULANTEPEC DE LUGO GU	562	1118	B	105	128	5	2	1	0	241	15	256







RESULTADOS ELECTORALES AYUNTAMIENTOS 1996

Nombre	Listado Nominal	Casilla	Tipo Casilla							Votos Validos	Votos Nulos	Votos Totales
SANTIAGO TULANTEPEC DE LUGO GU	562	1118	C1	123	173	3	1	4	0	304	9	313
SANTIAGO TULANTEPEC DE LUGO GU	232	1119	B	36	82	0	1	3	0	122	2	124
SANTIAGO TULANTEPEC DE LUGO GU	569	1120	B	164	208	0	4	5	0	381	13	394
TOTAL SANTIAGO TULANTEPEC DE LUGO GU	10837			2734	2745	27	87	113	0	5706	156	5862
SINGUILUCAN	750	1121	B	0	281	0	8	113	0	402	21	423
SINGUILUCAN	749	1121	C1	0	298	0	19	122	0	439	17	456
SINGUILUCAN	446	1122	B	0	170	0	5	75	0	250	5	255
SINGUILUCAN	446	1122	C1	0	161	0	4	99	0	264	6	270
SINGUILUCAN	481	1123	B	0	118	0	7	48	0	173	18	191
SINGUILUCAN	480	1123	C1	0	155	0	13	55	0	223	22	245
SINGUILUCAN	404	1124	B	0	128	0	3	9	0	140	35	175
SINGUILUCAN	376	1125	B	0	160	0	4	15	0	179	26	205
SINGUILUCAN	375	1125	C1	0	151	0	5	15	0	171	11	182
SINGUILUCAN	291	1126	B	0	92	0	8	37	0	137	15	152
SINGUILUCAN	286	1127	B	0	143	0	13	19	0	175	7	182
SINGUILUCAN	420	1128	B	0	144	0	6	68	0	218	14	232
SINGUILUCAN	445	1129	B	0	191	0	2	26	0	219	16	235
SINGUILUCAN	507	1130	B	0	196	0	8	26	0	230	20	250
SINGUILUCAN	459	1131	B	0	133	0	5	69	0	207	9	216
TOTAL SINGUILUCAN	6915			0	2521	0	110	796	0	3427	242	3669
TASQUILLO	502	1132	B	0	176	2	74	0	0	252	2	254
TASQUILLO	378	1133	B	0	77	2	53	0	0	132	8	140
TASQUILLO	377	1133	C1	0	76	0	58	0	0	134	8	142
TASQUILLO	517	1134	B	0	156	2	88	0	0	246	10	256
TASQUILLO	517	1134	C1	0	169	3	91	0	0	263	11	274
TASQUILLO	344	1135	B	0	149	6	27	0	0	182	24	206
TASQUILLO	130	1136	B	0	58	0	12	0	0	70	4	74
TASQUILLO	361	1137	B	0	96	9	51	0	0	156	4	160
TASQUILLO	494	1138	B	0	100	0	172	0	0	272	7	279
TASQUILLO	314	1139	B	0	52	0	100	0	0	152	5	157
TASQUILLO	65	1140	B	0	20	1	19	0	0	40	4	44
TASQUILLO	241	1141	B	0	85	1	32	0	0	118	17	135
TASQUILLO	406	1142	B	0	75	33	88	0	0	196	0	196
TASQUILLO	179	1143	B	0	67	0	37	0	0	104	3	107
TASQUILLO	273	1144	B	0	37	0	109	0	0	146	1	147







RESULTADOS ELECTORALES AYUNTAMIENTOS 1996

Nombre	Listado Nominal	Casilla	Tipo Casilla							Votos Validos	Votos Nulos	Votos Totales
TASQUILLO	282	1145	B	0	78	1	70	0	0	149	8	157
TASQUILLO	416	1146	B	0	85	0	142	0	0	227	16	243
TASQUILLO	242	1147	B	0	35	1	103	0	0	139	2	141
TASQUILLO	392	1148	B	0	27	1	140	0	0	168	16	184
TASQUILLO	290	1149	B	0	57	0	88	0	0	145	8	153
TASQUILLO	746	1150	B	0	261	0	49	0	0	310	17	327
TASQUILLO	501	1151	B	0	194	2	79	0	0	275	27	302
TASQUILLO	501	1151	C1	0	206	3	70	0	0	279	10	289
TOTAL TASQUILLO	8468			0	2336	67	1752	0	0	4155	212	4367
TECOZAUTLA	693	1152	B	137	155	0	41	3	0	336	11	347
TECOZAUTLA	693	1152	C1	138	133	0	46	5	0	322	8	330
TECOZAUTLA	723	1153	B	156	126	0	38	7	0	327	11	338
TECOZAUTLA	722	1153	C1	137	149	0	46	9	0	341	7	348
TECOZAUTLA	387	1154	B	24	101	0	69	14	0	208	16	224
TECOZAUTLA	325	1155	B	21	43	0	75	1	0	140	8	148
TECOZAUTLA	403	1156	B	83	51	0	39	1	0	174	9	183
TECOZAUTLA	485	1157	B	36	121	0	73	1	0	231	20	251
TECOZAUTLA	485	1157	C1	20	115	0	108	6	0	249	12	261
TECOZAUTLA	501	1158	B	14	183	0	36	3	0	236	2	238
TECOZAUTLA	498	1159	B	12	238	0	38	2	0	290	12	302
TECOZAUTLA	498	1159	C1	5	170	0	35	1	0	211	39	250
TECOZAUTLA	498	1160	B	7	113	0	74	3	0	197	14	211
TECOZAUTLA	404	1161	B	20	136	0	24	1	0	181	12	193
TECOZAUTLA	404	1161	C1	24	138	0	35	1	0	198	10	208
TECOZAUTLA	464	1162	B	22	114	0	22	1	0	159	22	181
TECOZAUTLA	463	1162	C1	28	126	0	12	2	0	168	16	184
TECOZAUTLA	561	1163	B	5	173	0	47	4	0	229	17	246
TECOZAUTLA	254	1164	B	14	96	0	43	0	0	153	5	158
TECOZAUTLA	282	1165	B	19	69	0	19	3	0	110	8	118
TECOZAUTLA	227	1166	B	9	148	0	4	0	0	161	7	168
TECOZAUTLA	164	1167	B	18	83	0	5	1	0	107	3	110
TECOZAUTLA	384	1168	B	11	144	0	28	3	0	186	16	202
TECOZAUTLA	185	1169	B	8	122	0	1	0	0	131	6	137
TECOZAUTLA	562	1170	B	65	159	0	28	3	0	255	2	257
TECOZAUTLA	597	1171	B	20	147	0	29	4	0	200	15	215
TECOZAUTLA	167	1172	B	20	72	0	15	0	0	107	7	114







RESULTADOS ELECTORALES AYUNTAMIENTOS 1996

Nombre	Listado Nominal	Casilla	Tipo Casilla							Votos Validos	Votos Nulos	Votos Totales
TECOZAUTLA	514	1173	B	24	204	0	13	1	0	242	14	256
TECOZAUTLA	496	1174	B	17	190	0	15	2	0	224	16	240
TECOZAUTLA	496	1174	C1	31	169	0	15	3	0	218	26	244
TECOZAUTLA	559	1175	B	64	177	0	24	10	0	275	10	285
TECOZAUTLA	173	1176	B	8	63	0	36	0	0	107	11	118
TOTAL TECOZAUTLA	14267			1217	4228	0	1133	95	0	6673	392	7065
TENANGO DE DORIA	479	1177	B	0	168	0	131	0	0	299	16	315
TENANGO DE DORIA	545	1178	B	0	140	0	172	0	0	312	12	324
TENANGO DE DORIA	545	1178	C1	0	186	0	154	0	0	340	12	352
TENANGO DE DORIA	259	1179	B	0	122	0	20	0	0	142	6	148
TENANGO DE DORIA	457	1180	B	0	162	0	116	0	0	278	22	300
TENANGO DE DORIA	456	1180	C1	0	171	0	125	0	0	296	20	316
TENANGO DE DORIA	483	1181	B	0	108	0	223	0	0	331	14	345
TENANGO DE DORIA	273	1182	B	0	123	0	46	0	0	169	7	176
TENANGO DE DORIA	554	1183	B	0	182	0	146	0	0	328	16	344
TENANGO DE DORIA	285	1184	B	0	86	0	58	0	0	144	9	153
TENANGO DE DORIA	376	1185	B	0	155	0	72	0	0	227	18	245
TENANGO DE DORIA	294	1186	B	0	133	0	64	0	0	197	11	208
TENANGO DE DORIA	327	1187	B	0	101	0	71	0	0	172	14	186
TENANGO DE DORIA	675	1188	B	0	196	0	229	0	0	425	15	440
TENANGO DE DORIA	447	1189	B	0	172	0	56	0	0	228	29	257
TENANGO DE DORIA	543	1190	B	0	258	0	33	0	0	291	33	324
TOTAL TENANGO DE DORIA	6998			0	2463	0	1716	0	0	4179	254	4433
TEPEAPULCO	621	1191	B	9	157	1	101	0	8	276	10	286
TEPEAPULCO	621	1191	C1	10	168	2	92	0	5	277	15	292
TEPEAPULCO	538	1192	B	10	109	0	111	0	0	230	3	233
TEPEAPULCO	538	1192	C1	8	101	0	103	0	4	216	15	231
TEPEAPULCO	595	1193	B	19	141	0	98	0	9	267	11	278
TEPEAPULCO	595	1193	C1	16	137	0	85	0	9	247	13	260
TEPEAPULCO	388	1194	B	9	95	0	50	0	2	156	5	161
TEPEAPULCO	404	1195	B	11	96	0	55	0	3	165	9	174
TEPEAPULCO	403	1195	C1	15	111	0	52	0	0	178	9	187
TEPEAPULCO	521	1196	B	13	110	3	56	0	7	189	10	199
TEPEAPULCO	520	1196	C1	15	125	0	67	0	2	209	8	217
TEPEAPULCO	696	1197	B	14	179	1	89	0	3	286	8	294







RESULTADOS ELECTORALES AYUNTAMIENTOS 1996

Nombre	Listado Nominal	Casilla	Tipo Casilla							Votos Validos	Votos Nulos	Votos Totales
TEPEAPULCO	695	1197	C1	6	203	0	92	0	4	305	12	317
TEPEAPULCO	567	1198	B	14	176	0	98	0	2	290	9	299
TEPEAPULCO	399	1199	B	4	77	1	56	0	4	142	15	157
TEPEAPULCO	398	1199	C1	14	89	2	59	0	3	167	8	175
TEPEAPULCO	194	1200	B	6	60	1	28	0	0	95	9	104
TEPEAPULCO	256	1201	B	11	79	0	23	0	0	113	6	119
TEPEAPULCO	405	1202	B	3	134	0	24	0	0	161	7	168
TEPEAPULCO	76	1203	B	0	40	0	11	0	0	51	1	52
TEPEAPULCO	283	1204	B	7	101	0	13	0	2	123	5	128
TEPEAPULCO	481	1205	B	5	141	0	99	0	3	248	14	262
TEPEAPULCO	429	1206	B	11	60	1	105	0	6	183	6	189
TEPEAPULCO	366	1207	B	18	53	1	46	0	16	134	9	143
TEPEAPULCO	528	1208	B	14	118	2	83	0	5	222	17	239
TEPEAPULCO	456	1209	B	15	77	0	55	0	9	156	16	172
TEPEAPULCO	455	1209	C1	14	73	0	65	0	11	163	3	166
TEPEAPULCO	682	1210	B	13	94	1	149	0	8	265	4	269
TEPEAPULCO	415	1211	B	28	61	2	78	0	2	171	12	183
TEPEAPULCO	414	1211	C1	23	70	2	78	0	10	183	5	188
TEPEAPULCO	738	1212	B	55	137	2	107	0	14	315	12	327
TEPEAPULCO	738	1212	C1	40	147	2	96	0	7	292	20	312
TEPEAPULCO	388	1213	B	18	58	2	73	0	4	155	3	158
TEPEAPULCO	388	1213	C1	20	64	0	65	0	3	152	8	160
TEPEAPULCO	666	1214	B	26	100	2	102	0	7	237	17	254
TEPEAPULCO	704	1215	B	44	127	2	136	0	17	326	7	333
TEPEAPULCO	704	1215	C1	43	143	0	133	0	12	331	17	348
TEPEAPULCO	675	1216	B	92	111	0	87	0	7	297	19	316
TEPEAPULCO	563	1217	B	31	117	2	70	0	7	227	11	238
TEPEAPULCO	563	1217	C1	54	125	0	61	0	5	245	13	258
TEPEAPULCO	536	1218	B	55	108	0	72	0	2	237	8	245
TEPEAPULCO	536	1218	C1	39	103	0	82	0	0	224	19	243
TEPEAPULCO	580	1219	B	24	80	3	106	0	7	220	15	235
TEPEAPULCO	506	1220	B	33	96	1	84	0	6	220	9	229
TEPEAPULCO	506	1220	C1	28	64	2	80	0	8	182	5	187
TEPEAPULCO	506	1220	C2	30	95	0	79	0	6	210	13	223
TEPEAPULCO	533	1221	B	45	83	1	81	0	12	222	11	233
TEPEAPULCO	533	1221	C1	45	79	1	70	0	5	200	13	213
TEPEAPULCO	727	1222	B	38	117	1	116	0	6	278	7	285







RESULTADOS ELECTORALES AYUNTAMIENTOS 1996

Nombre	Listado Nominal	Casilla	Tipo Casilla							Votos Validos	Votos Nulos	Votos Totales
TEPEAPULCO	737	1223	B	27	117	1	110	0	3	258	18	276
TEPEAPULCO	397	1224	B	20	88	1	71	0	9	189	7	196
TEPEAPULCO	396	1224	C1	20	93	0	68	0	3	184	4	188
TEPEAPULCO	600	1225	B	38	104	0	114	0	3	259	12	271
TEPEAPULCO	452	1226	B	10	142	2	35	0	1	190	17	207
TEPEAPULCO	484	1227	B	10	179	0	59	0	1	249	9	258
TEPEAPULCO	450	1228	B	9	119	0	86	0	1	215	8	223
TEPEAPULCO	449	1228	C1	10	91	1	118	0	0	220	1	221
TOTAL TEPEAPULCO	28994			1259	6122	46	4482	0	293	12202	577	12779
TEPEHUACÁN DE GUERRERO	434	1229	B	27	187	0	71	0	0	285	13	298
TEPEHUACÁN DE GUERRERO	275	1230	B	4	147	0	23	0	0	174	61	235
TEPEHUACÁN DE GUERRERO	97	1231	B	3	34	0	38	0	0	75	1	76
TEPEHUACÁN DE GUERRERO	498	1232	B	4	186	0	233	0	0	423	12	435
TEPEHUACÁN DE GUERRERO	247	1233	B	3	105	0	63	0	0	171	4	175
TEPEHUACÁN DE GUERRERO	201	1234	B	9	134	0	9	0	0	152	20	172
TEPEHUACÁN DE GUERRERO	210	1235	B	9	132	0	52	0	0	193	9	202
TEPEHUACÁN DE GUERRERO	572	1236	B	2	293	0	29	0	0	324	118	442
TEPEHUACÁN DE GUERRERO	651	1237	B	11	432	0	18	0	0	461	32	493
TEPEHUACÁN DE GUERRERO	80	1238	B	1	5	0	66	0	0	72	0	72
TEPEHUACÁN DE GUERRERO	56	1239	B	11	9	0	25	0	0	45	6	51
TEPEHUACÁN DE GUERRERO	696	1240	B	4	555	0	4	0	0	563	53	616
TEPEHUACÁN DE GUERRERO	195	1241	B	1	87	0	43	0	0	131	18	149
TEPEHUACÁN DE GUERRERO	409	1242	B	8	154	0	57	0	0	219	24	243
TEPEHUACÁN DE GUERRERO	369	1243	B	22	130	0	74	0	0	226	14	240
TEPEHUACÁN DE GUERRERO	275	1244	B	1	147	0	42	0	0	190	13	203
TEPEHUACÁN DE GUERRERO	331	1245	B	10	115	0	96	0	0	221	27	248
TEPEHUACÁN DE GUERRERO	450	1246	B	0	24	0	285	0	0	309	4	313
TEPEHUACÁN DE GUERRERO	148	1247	B	3	36	0	81	0	0	120	10	130
TEPEHUACÁN DE GUERRERO	221	1248	B	9	96	0	55	0	0	160	15	175
TEPEHUACÁN DE GUERRERO	598	1249	B	14	307	0	34	0	0	355	0	355
TEPEHUACÁN DE GUERRERO	293	1250	B	3	111	0	100	0	0	214	6	220
TEPEHUACÁN DE GUERRERO	262	1251	B	27	155	0	2	0	0	184	10	194
TEPEHUACÁN DE GUERRERO	163	1252	B	3	62	0	50	0	0	115	15	130
TEPEHUACÁN DE GUERRERO	387	1253	B	10	171	0	71	0	0	252	37	289
TEPEHUACÁN DE GUERRERO	400	1254	B	8	172	0	10	0	0	190	88	278
TEPEHUACÁN DE GUERRERO	116	1255	B	1	68	0	26	0	0	95	2	97







RESULTADOS ELECTORALES AYUNTAMIENTOS 1996

Nombre	Listado Nominal	Casilla	Tipo Casilla							Votos Validos	Votos Nulos	Votos Totales
TEPEHUACÁN DE GUERRERO	88	1256	B	1	23	0	43	0	0	67	3	70
TEPEHUACÁN DE GUERRERO	139	1257	B	2	109	0	2	0	0	113	5	118
TEPEHUACÁN DE GUERRERO	246	1258	B	0	167	0	30	0	0	197	19	216
TEPEHUACÁN DE GUERRERO	227	1259	B	0	131	0	52	0	0	183	21	204
TEPEHUACÁN DE GUERRERO	420	1260	B	39	142	0	7	0	0	188	17	205
TEPEHUACÁN DE GUERRERO	403	1261	B	50	65	0	7	0	0	122	4	126
TOTAL TEPEHUACÁN DE GUERRERO	10157			300	4691	0	1798	0	0	6789	681	7470
TEPEJI DEL RÍO DE OCAMPO	709	1262	B	127	144	0	140	5	0	416	26	442
TEPEJI DEL RÍO DE OCAMPO	615	1263	B	198	108	0	30	4	0	340	18	358
TEPEJI DEL RÍO DE OCAMPO	614	1263	C1	180	100	0	35	2	0	317	13	330
TEPEJI DEL RÍO DE OCAMPO	749	1264	B	131	150	0	148	3	0	432	14	446
TEPEJI DEL RÍO DE OCAMPO	531	1265	B	103	92	0	90	0	0	285	12	297
TEPEJI DEL RÍO DE OCAMPO	428	1266	B	134	75	0	19	1	0	229	6	235
TEPEJI DEL RÍO DE OCAMPO	428	1266	C1	158	56	0	26	2	0	242	15	257
TEPEJI DEL RÍO DE OCAMPO	625	1267	B	198	123	0	49	1	0	371	8	379
TEPEJI DEL RÍO DE OCAMPO	624	1267	C1	211	145	0	31	7	0	394	14	408
TEPEJI DEL RÍO DE OCAMPO	406	1268	B	135	102	0	31	1	0	269	8	277
TEPEJI DEL RÍO DE OCAMPO	405	1268	C1	146	91	0	28	0	0	265	13	278
TEPEJI DEL RÍO DE OCAMPO	631	1269	B	220	130	0	23	3	0	376	20	396
TEPEJI DEL RÍO DE OCAMPO	630	1269	C1	260	132	0	25	0	0	417	12	429
TEPEJI DEL RÍO DE OCAMPO	495	1270	B	155	117	0	35	0	0	307	10	317
TEPEJI DEL RÍO DE OCAMPO	494	1270	C1	149	123	0	31	0	0	303	31	334
TEPEJI DEL RÍO DE OCAMPO	663	1271	B	208	160	0	26	0	0	394	19	413
TEPEJI DEL RÍO DE OCAMPO	662	1271	C1	194	176	0	28	2	0	400	15	415
TEPEJI DEL RÍO DE OCAMPO	534	1272	B	137	125	0	37	2	0	301	15	316
TEPEJI DEL RÍO DE OCAMPO	534	1272	C1	103	159	0	33	2	0	297	2	299
TEPEJI DEL RÍO DE OCAMPO	532	1272	C2	116	156	0	26	0	0	298	14	312
TEPEJI DEL RÍO DE OCAMPO	571	1273	B	173	146	0	31	4	0	354	11	365
TEPEJI DEL RÍO DE OCAMPO	570	1273	C1	173	138	0	31	2	0	344	17	361
TEPEJI DEL RÍO DE OCAMPO	602	1274	B	205	128	0	31	3	0	367	11	378
TEPEJI DEL RÍO DE OCAMPO	602	1274	C1	198	124	0	35	1	0	358	15	373
TEPEJI DEL RÍO DE OCAMPO	477	1275	B	154	91	0	45	2	0	292	10	302
TEPEJI DEL RÍO DE OCAMPO	477	1275	C1	151	108	0	28	2	0	289	17	306
TEPEJI DEL RÍO DE OCAMPO	721	1276	B	231	184	0	26	2	0	443	21	464
TEPEJI DEL RÍO DE OCAMPO	721	1276	C1	246	149	0	40	3	0	438	19	457
TEPEJI DEL RÍO DE OCAMPO	416	1277	B	135	101	0	26	1	0	263	18	281







RESULTADOS ELECTORALES AYUNTAMIENTOS 1996

Nombre	Listado Nominal	Casilla	Tipo Casilla							Votos Validos	Votos Nulos	Votos Totales
TEPEJI DEL RÍO DE OCAMPO	739	1278	B	21	209	0	104	1	0	335	11	346
TEPEJI DEL RÍO DE OCAMPO	739	1278	C1	28	176	0	102	2	0	308	18	326
TEPEJI DEL RÍO DE OCAMPO	421	1279	B	107	158	0	19	1	0	285	1	286
TEPEJI DEL RÍO DE OCAMPO	421	1279	C1	78	128	0	28	3	0	237	4	241
TEPEJI DEL RÍO DE OCAMPO	443	1280	B	42	227	0	10	2	0	281	7	288
TEPEJI DEL RÍO DE OCAMPO	442	1280	C1	44	255	0	9	0	0	308	10	318
TEPEJI DEL RÍO DE OCAMPO	388	1281	B	32	184	0	33	3	0	252	8	260
TEPEJI DEL RÍO DE OCAMPO	388	1281	C1	28	185	0	29	2	0	244	11	255
TEPEJI DEL RÍO DE OCAMPO	430	1282	B	45	134	0	44	0	0	223	9	232
TEPEJI DEL RÍO DE OCAMPO	430	1282	C1	65	129	0	34	0	0	228	5	233
TEPEJI DEL RÍO DE OCAMPO	582	1283	B	150	144	0	14	0	0	308	4	312
TEPEJI DEL RÍO DE OCAMPO	607	1284	B	142	190	0	22	4	0	358	8	366
TEPEJI DEL RÍO DE OCAMPO	607	1284	C1	134	222	0	9	0	0	365	10	375
TEPEJI DEL RÍO DE OCAMPO	406	1285	B	112	103	0	16	0	0	231	11	242
TEPEJI DEL RÍO DE OCAMPO	644	1286	B	118	283	0	48	8	0	457	20	477
TEPEJI DEL RÍO DE OCAMPO	670	1287	B	241	101	0	46	3	0	391	13	404
TEPEJI DEL RÍO DE OCAMPO	670	1287	C1	209	122	0	40	2	0	373	20	393
TEPEJI DEL RÍO DE OCAMPO	234	1288	B	45	67	0	36	3	0	151	3	154
TEPEJI DEL RÍO DE OCAMPO	734	1289	B	235	191	0	16	2	0	444	9	453
TEPEJI DEL RÍO DE OCAMPO	535	1290	B	104	133	0	72	6	0	315	6	321
TEPEJI DEL RÍO DE OCAMPO	735	1291	B	93	203	0	23	1	0	320	15	335
TEPEJI DEL RÍO DE OCAMPO	414	1292	B	53	142	0	24	8	0	227	21	248
TEPEJI DEL RÍO DE OCAMPO	413	1292	C1	65	108	0	22	11	0	206	20	226
TEPEJI DEL RÍO DE OCAMPO	529	1293	B	47	114	0	35	15	0	211	13	224
TEPEJI DEL RÍO DE OCAMPO	528	1293	C1	40	137	0	46	14	0	237	17	254
TEPEJI DEL RÍO DE OCAMPO	590	1294	B	0	0	0	0	0	0	0	0	0
TOTAL TEPEJI DEL RÍO DE OCAMPO	30205			7207	7678	0	2065	146	0	17096	698	17794
TEPETITLÁN	490	1295	B	11	290	2	54	0	0	357	5	362
TEPETITLÁN	490	1295	C1	12	285	2	77	0	0	376	4	380
TEPETITLÁN	552	1296	B	7	146	5	245	0	0	403	16	419
TEPETITLÁN	120	1297	B	4	52	0	39	0	0	95	5	100
TEPETITLÁN	171	1298	B	2	65	3	71	0	0	141	4	145
TEPETITLÁN	740	1299	B	12	285	2	209	0	0	508	22	530
TEPETITLÁN	476	1300	B	14	112	9	191	0	0	326	10	336
TEPETITLÁN	519	1301	B	24	207	2	135	0	0	368	11	379
TEPETITLÁN	518	1301	C1	23	199	11	117	0	0	350	14	364







RESULTADOS ELECTORALES AYUNTAMIENTOS 1996

Nombre	Listado Nominal	Casilla	Tipo Casilla							Votos Validos	Votos Nulos	Votos Totales
TEPETITLÁN	677	1302	B	8	195	16	255	0	0	474	5	479
TOTAL TEPETITLÁN	4753			117	1836	52	1393	0	0	3398	96	3494
TETEPANGO	396	1303	B	5	87	0	227	0	0	319	1	320
TETEPANGO	396	1303	C1	1	89	0	237	1	0	328	3	331
TETEPANGO	724	1304	B	9	256	0	326	3	0	594	5	599
TETEPANGO	699	1305	B	5	258	0	278	1	0	542	3	545
TETEPANGO	403	1306	B	8	101	0	169	1	0	279	4	283
TETEPANGO	402	1306	C1	5	127	0	171	0	0	303	1	304
TETEPANGO	538	1307	B	6	169	0	227	8	0	410	2	412
TETEPANGO	409	1308	B	11	129	0	185	2	0	327	4	331
TETEPANGO	581	1309	B	32	142	0	283	1	0	458	4	462
TOTAL TETEPANGO	4548			82	1358	0	2103	17	0	3560	27	3587
TEZONTEPEC DE ALDAMA	660	1310	B	0	140	0	319	0	0	459	4	463
TEZONTEPEC DE ALDAMA	659	1310	C1	0	127	0	297	0	0	424	0	424
TEZONTEPEC DE ALDAMA	551	1311	B	0	130	0	242	0	0	372	7	379
TEZONTEPEC DE ALDAMA	551	1311	C1	0	184	0	205	0	0	389	6	395
TEZONTEPEC DE ALDAMA	501	1312	B	0	228	0	195	0	0	423	2	425
TEZONTEPEC DE ALDAMA	557	1313	B	0	115	0	284	0	0	399	3	402
TEZONTEPEC DE ALDAMA	557	1313	C1	0	134	0	278	0	0	412	5	417
TEZONTEPEC DE ALDAMA	556	1314	B	0	66	0	318	0	0	384	0	384
TEZONTEPEC DE ALDAMA	556	1314	C1	0	80	0	305	0	0	385	0	385
TEZONTEPEC DE ALDAMA	278	1315	B	0	54	0	154	0	0	208	1	209
TEZONTEPEC DE ALDAMA	643	1316	B	0	319	0	124	0	0	443	2	445
TEZONTEPEC DE ALDAMA	642	1316	C1	0	328	0	124	0	0	452	8	460
TEZONTEPEC DE ALDAMA	573	1317	B	0	145	0	274	0	0	419	6	425
TEZONTEPEC DE ALDAMA	572	1317	C1	0	135	0	277	0	0	412	6	418
TEZONTEPEC DE ALDAMA	421	1318	B	0	151	0	178	0	0	329	1	330
TEZONTEPEC DE ALDAMA	420	1318	C1	0	96	0	216	0	0	312	3	315
TEZONTEPEC DE ALDAMA	637	1319	B	0	407	0	78	0	0	485	10	495
TEZONTEPEC DE ALDAMA	636	1319	C1	0	396	0	88	0	0	484	3	487
TEZONTEPEC DE ALDAMA	653	1320	B	0	408	0	73	0	0	481	5	486
TEZONTEPEC DE ALDAMA	457	1321	B	0	124	0	162	0	0	286	4	290
TEZONTEPEC DE ALDAMA	721	1322	B	0	173	0	334	0	0	507	9	516
TEZONTEPEC DE ALDAMA	319	1323	B	0	135	0	106	0	0	241	3	244
TEZONTEPEC DE ALDAMA	515	1324	B	0	184	0	191	0	0	375	7	382







RESULTADOS ELECTORALES AYUNTAMIENTOS 1996

Nombre	Listado Nominal	Casilla	Tipo Casilla							Votos Validos	Votos Nulos	Votos Totales
TEZONTEPEC DE ALDAMA	728	1325	B	0	306	0	176	0	0	482	12	494
TEZONTEPEC DE ALDAMA	625	1326	B	0	135	0	201	0	0	336	15	351
TEZONTEPEC DE ALDAMA	717	1327	B	0	135	0	281	0	0	416	5	421
TEZONTEPEC DE ALDAMA	522	1328	B	0	112	0	190	0	0	302	10	312
TEZONTEPEC DE ALDAMA	521	1328	C1	0	98	0	186	0	0	284	5	289
TEZONTEPEC DE ALDAMA	664	1329	B	0	243	0	211	0	0	454	4	458
TEZONTEPEC DE ALDAMA	209	1330	B	0	82	0	65	0	0	147	3	150
TEZONTEPEC DE ALDAMA	309	1331	B	0	161	0	60	0	0	221	1	222
TEZONTEPEC DE ALDAMA	672	1332	B	0	129	0	314	0	0	443	4	447
TOTAL TEZONTEPEC DE ALDAMA	17602			0	5660	0	6506	0	0	12166	154	12320
TIANGUISTENGO	661	1333	B	72	230	4	22	0	1	329	17	346
TIANGUISTENGO	621	1334	B	85	182	5	11	0	0	283	8	291
TIANGUISTENGO	227	1335	B	21	75	0	0	0	0	96	3	99
TIANGUISTENGO	370	1336	B	17	132	2	2	0	0	153	3	156
TIANGUISTENGO	331	1337	B	108	86	0	5	0	3	202	3	205
TIANGUISTENGO	460	1338	B	55	110	2	12	0	1	180	12	192
TIANGUISTENGO	156	1339	B	24	33	1	6	0	1	65	2	67
TIANGUISTENGO	331	1340	B	46	105	7	7	0	4	169	7	176
TIANGUISTENGO	377	1341	B	40	95	0	24	0	1	160	6	166
TIANGUISTENGO	502	1342	B	10	160	5	6	0	2	183	16	199
TIANGUISTENGO	264	1343	B	8	93	0	0	0	0	101	9	110
TIANGUISTENGO	562	1344	B	65	74	15	3	0	1	158	26	184
TIANGUISTENGO	326	1345	B	4	81	0	2	0	0	87	18	105
TIANGUISTENGO	581	1346	B	24	201	2	3	0	2	232	1	233
TIANGUISTENGO	423	1347	B	34	166	4	2	0	20	226	4	230
TIANGUISTENGO	351	1348	B	56	80	1	1	0	0	138	5	143
TOTAL TIANGUISTENGO	6543			669	1903	48	106	0	36	2762	140	2902
TIZAYUCA	391	1349	B	19	102	11	55	4	0	191	12	203
TIZAYUCA	391	1349	C1	15	85	6	49	4	0	159	11	170
TIZAYUCA	633	1350	B	47	178	2	93	5	0	325	17	342
TIZAYUCA	632	1350	C1	52	128	2	88	3	0	273	13	286
TIZAYUCA	700	1351	B	44	191	1	105	8	0	349	22	371
TIZAYUCA	699	1351	C1	45	189	0	112	10	0	356	13	369
TIZAYUCA	722	1352	B	37	176	2	109	2	0	326	8	334
TIZAYUCA	721	1352	C1	30	129	8	125	7	0	299	7	306







RESULTADOS ELECTORALES AYUNTAMIENTOS 1996

Nombre	Listado Nominal	Casilla	Tipo Casilla							Votos Validos	Votos Nulos	Votos Totales
TIZAYUCA	650	1353	B	43	171	3	88	2	0	307	16	323
TIZAYUCA	649	1353	C1	35	140	0	100	5	0	280	13	293
TIZAYUCA	476	1354	B	31	107	1	76	5	0	220	8	228
TIZAYUCA	476	1354	C1	18	115	2	61	3	0	199	14	213
TIZAYUCA	577	1355	B	34	183	1	78	8	0	304	13	317
TIZAYUCA	577	1355	C1	23	183	3	61	8	0	278	11	289
TIZAYUCA	596	1356	B	63	140	12	64	6	0	285	16	301
TIZAYUCA	595	1356	C1	45	132	7	72	8	0	264	6	270
TIZAYUCA	637	1357	B	17	139	4	55	3	0	218	4	222
TIZAYUCA	637	1357	C1	18	124	0	55	5	0	202	10	212
TIZAYUCA	403	1358	B	35	74	0	82	5	0	196	10	206
TIZAYUCA	403	1358	C1	30	60	3	95	3	0	191	6	197
TIZAYUCA	688	1359	B	52	85	2	109	41	0	289	12	301
TIZAYUCA	400	1360	B	41	67	2	37	22	0	169	10	179
TIZAYUCA	400	1360	C1	35	69	4	49	34	0	191	4	195
TIZAYUCA	681	1361	B	56	106	6	78	52	0	298	23	321
TIZAYUCA	380	1362	B	38	58	0	71	23	0	190	2	192
TIZAYUCA	380	1362	C1	49	42	0	72	27	0	190	20	210
TIZAYUCA	526	1363	B	56	91	1	63	3	0	214	10	224
TIZAYUCA	526	1363	C1	54	92	1	65	2	0	214	21	235
TIZAYUCA	242	1364	B	30	60	2	23	2	0	117	7	124
TIZAYUCA	403	1365	B	34	72	2	86	4	0	198	11	209
TIZAYUCA	402	1365	C1	34	82	2	81	3	0	202	0	202
TIZAYUCA	477	1366	B	57	101	2	68	8	0	236	10	246
TIZAYUCA	476	1366	C1	46	119	3	66	9	0	243	8	251
TIZAYUCA	540	1367	B	36	104	2	87	3	0	232	4	236
TIZAYUCA	540	1367	C1	38	86	3	82	2	0	211	4	215
TIZAYUCA	540	1367	C2	27	85	6	96	1	0	215	9	224
TIZAYUCA	649	1368	B	32	145	13	118	6	0	314	16	330
TOTAL TIZAYUCA	19815			1396	4210	119	2874	346	0	8945	401	9346
TLAHUELILPAN	705	1369	B	203	173	0	84	4	0	464	0	464
TLAHUELILPAN	429	1370	B	91	144	0	24	13	0	272	4	276
TLAHUELILPAN	429	1370	C1	95	158	0	31	4	0	288	8	296
TLAHUELILPAN	303	1371	B	75	96	0	45	6	0	222	1	223
TLAHUELILPAN	375	1372	B	96	130	0	19	1	0	246	2	248
TLAHUELILPAN	433	1373	B	125	119	0	36	6	0	286	9	295







RESULTADOS ELECTORALES AYUNTAMIENTOS 1996

Nombre	Listado Nominal	Casilla	Tipo Casilla							Votos Validos	Votos Nulos	Votos Totales
TLAHUELILPAN	433	1373	C1	122	119	0	38	4	0	283	6	289
TLAHUELILPAN	589	1374	B	196	138	0	27	7	0	368	8	376
TLAHUELILPAN	588	1374	C1	152	198	0	27	8	0	385	8	393
TLAHUELILPAN	391	1375	B	113	100	0	29	5	0	247	5	252
TLAHUELILPAN	391	1375	C1	98	99	0	24	10	0	231	2	233
TLAHUELILPAN	412	1376	B	115	120	0	24	1	0	260	3	263
TLAHUELILPAN	411	1376	C1	131	107	0	22	2	0	262	4	266
TLAHUELILPAN	431	1377	B	55	196	0	10	13	0	274	0	274
TLAHUELILPAN	430	1377	C1	65	229	0	10	13	0	317	0	317
TOTAL TLAHUELILPAN	6750			1732	2126	0	450	97	0	4405	60	4465
TLAHUILTEPA	437	1378	B	0	189	0	30	0	0	219	8	227
TLAHUILTEPA	343	1379	B	0	173	0	6	0	0	179	7	186
TLAHUILTEPA	446	1380	B	0	261	0	20	0	0	281	7	288
TLAHUILTEPA	357	1381	B	0	237	0	12	0	0	249	17	266
TLAHUILTEPA	190	1382	B	0	75	0	0	0	0	75	2	77
TLAHUILTEPA	164	1383	B	0	78	0	50	0	0	128	5	133
TLAHUILTEPA	158	1384	B	0	78	0	24	0	0	102	8	110
TLAHUILTEPA	270	1385	B	0	220	0	0	0	0	220	0	220
TLAHUILTEPA	347	1386	B	0	181	0	35	0	0	216	22	238
TLAHUILTEPA	93	1387	B	0	60	0	0	0	0	60	0	60
TLAHUILTEPA	533	1388	B	0	304	0	14	0	0	318	23	341
TLAHUILTEPA	162	1389	B	0	94	0	8	0	0	102	16	118
TLAHUILTEPA	202	1390	B	0	107	0	15	0	0	122	2	124
TLAHUILTEPA	383	1391	B	0	298	0	2	0	0	300	2	302
TLAHUILTEPA	311	1392	B	0	105	0	22	0	0	127	41	168
TLAHUILTEPA	217	1393	B	0	159	0	2	0	0	161	1	162
TLAHUILTEPA	126	1394	B	0	73	0	7	0	0	80	5	85
TOTAL TLAHUILTEPA	4739			0	2692	0	247	0	0	2939	166	3105
TLANALAPA	438	1395	B	0	170	0	106	0	3	279	8	287
TLANALAPA	438	1395	C1	0	156	1	112	0	0	269	4	273
TLANALAPA	400	1396	B	0	161	0	108	0	2	271	9	280
TLANALAPA	399	1396	C1	0	140	0	132	0	0	272	8	280
TLANALAPA	434	1397	B	0	175	0	125	0	3	303	6	309
TLANALAPA	433	1397	C1	0	183	0	117	0	2	302	3	305
TLANALAPA	517	1398	B	0	180	3	147	0	3	333	4	337







RESULTADOS ELECTORALES AYUNTAMIENTOS 1996

Nombre	Listado Nominal	Casilla	Tipo Casilla							Votos Validos	Votos Nulos	Votos Totales
TLANALAPA	517	1398	C1	0	181	0	135	0	1	317	3	320
TLANALAPA	456	1399	B	0	133	1	146	0	4	284	3	287
TLANALAPA	456	1399	C1	0	117	0	168	0	0	285	10	295
TLANALAPA	211	1400	B	0	57	0	60	0	0	117	0	117
TLANALAPA	403	1401	B	0	129	1	163	0	0	293	4	297
TLANALAPA	682	1402	B	0	139	0	130	0	20	289	20	309
TOTAL TLANALAPA	5784			0	1921	6	1649	0	38	3614	82	3696
TLANCHINOL	438	1403	B	20	139	0	30	5	0	194	20	214
TLANCHINOL	438	1403	C1	16	155	0	32	11	0	214	18	232
TLANCHINOL	200	1404	B	54	88	0	17	2	0	161	8	169
TLANCHINOL	312	1405	B	7	110	0	53	5	0	175	19	194
TLANCHINOL	571	1406	B	6	126	0	67	130	0	329	30	359
TLANCHINOL	444	1407	B	4	306	0	14	3	0	327	30	357
TLANCHINOL	371	1408	B	0	277	0	14	0	0	291	9	300
TLANCHINOL	536	1409	B	7	335	0	20	4	0	366	12	378
TLANCHINOL	519	1410	B	8	119	0	176	10	0	313	22	335
TLANCHINOL	519	1410	C1	7	112	0	157	4	0	280	26	306
TLANCHINOL	520	1411	B	8	268	0	13	5	0	294	9	303
TLANCHINOL	464	1412	B	14	226	0	5	48	0	293	12	305
TLANCHINOL	386	1413	B	6	102	0	90	4	0	202	35	237
TLANCHINOL	708	1414	B	7	309	0	64	7	0	387	30	417
TLANCHINOL	383	1415	B	7	114	0	74	6	0	201	21	222
TLANCHINOL	382	1415	C1	6	116	0	81	4	0	207	20	227
TLANCHINOL	283	1416	B	9	168	0	15	0	0	192	2	194
TLANCHINOL	494	1417	B	2	126	0	35	46	0	209	3	212
TLANCHINOL	272	1418	B	1	121	0	13	1	0	136	30	166
TLANCHINOL	577	1419	B	3	183	0	29	27	0	242	28	270
TLANCHINOL	217	1420	B	6	80	0	50	5	0	141	20	161
TLANCHINOL	269	1421	B	26	172	0	15	3	0	216	8	224
TLANCHINOL	651	1422	B	24	203	0	49	10	0	286	43	329
TLANCHINOL	386	1423	B	70	114	0	18	2	0	204	15	219
TLANCHINOL	386	1423	C1	59	96	0	17	3	0	175	19	194
TLANCHINOL	376	1424	B	17	178	0	6	0	0	201	14	215
TLANCHINOL	463	1425	B	6	182	0	22	2	0	212	16	228
TLANCHINOL	399	1426	B	2	167	0	58	3	0	230	31	261
TLANCHINOL	382	1427	B	2	60	0	188	4	0	254	8	262







RESULTADOS ELECTORALES AYUNTAMIENTOS 1996

Nombre	Listado Nominal	Casilla	Tipo Casilla							Votos Validos	Votos Nulos	Votos Totales
TLANCHINOL	526	1428	B	37	187	0	42	7	0	273	27	300
TLANCHINOL	525	1428	C1	37	190	0	39	11	0	277	26	303
TOTAL TLANCHINOL	13397			478	5129	0	1503	372	0	7482	611	8093
TLAXCOAPAN	593	1429	B	0	215	0	122	0	0	337	13	350
TLAXCOAPAN	593	1429	C1	0	183	0	136	0	0	319	11	330
TLAXCOAPAN	672	1430	B	0	169	0	224	0	0	393	13	406
TLAXCOAPAN	672	1430	C1	0	176	0	207	0	0	383	18	401
TLAXCOAPAN	453	1431	B	0	123	0	173	0	0	296	12	308
TLAXCOAPAN	453	1431	C1	0	122	0	160	0	0	282	12	294
TLAXCOAPAN	442	1432	B	0	130	0	120	0	0	250	0	250
TLAXCOAPAN	441	1432	C1	0	146	0	102	0	0	248	16	264
TLAXCOAPAN	443	1433	B	0	85	0	169	0	0	254	11	265
TLAXCOAPAN	442	1433	C1	0	88	0	144	0	0	232	7	239
TLAXCOAPAN	497	1434	B	0	115	0	154	0	0	269	11	280
TLAXCOAPAN	496	1434	C1	0	127	0	153	0	0	280	4	284
TLAXCOAPAN	695	1435	B	0	175	0	195	0	0	370	7	377
TLAXCOAPAN	660	1436	B	0	144	0	167	0	0	311	8	319
TLAXCOAPAN	472	1437	B	0	123	0	138	0	0	261	7	268
TLAXCOAPAN	472	1437	C1	0	131	0	115	0	0	246	0	246
TLAXCOAPAN	578	1438	B	0	161	0	136	0	0	297	0	297
TLAXCOAPAN	577	1438	C1	0	149	0	140	0	0	289	8	297
TLAXCOAPAN	585	1439	B	0	151	0	180	0	0	331	5	336
TLAXCOAPAN	466	1440	B	0	126	0	178	0	0	304	9	313
TOTAL TLAXCOAPAN	10702			0	2839	0	3113	0	0	5952	172	6124
TOLCAYUCA	606	1441	B	251	92	0	69	0	0	412	12	424
TOLCAYUCA	553	1442	B	262	115	0	24	0	0	401	8	409
TOLCAYUCA	553	1442	C1	250	124	0	28	0	0	402	8	410
TOLCAYUCA	493	1443	B	190	128	0	23	0	0	341	12	353
TOLCAYUCA	515	1444	B	195	147	0	49	0	0	391	2	393
TOLCAYUCA	515	1444	C1	177	157	0	31	0	0	365	6	371
TOLCAYUCA	410	1445	B	96	148	0	17	0	0	261	33	294
TOLCAYUCA	511	1446	B	110	142	0	70	0	0	322	3	325
TOLCAYUCA	526	1447	B	87	112	0	46	0	0	245	20	265
TOLCAYUCA	525	1447	C1	70	121	0	39	0	0	230	8	238
TOLCAYUCA	110	1448	B	17	50	0	6	0	0	73	0	73







RESULTADOS ELECTORALES AYUNTAMIENTOS 1996

Nombre	Listado Nominal	Casilla	Tipo Casilla							Votos Validos	Votos Nulos	Votos Totales
TOTAL TOLCAYUCA	5317			1705	1336	0	402	0	0	3443	112	3555
TULA DE ALLENDE	481	1449	B	23	71	0	144	0	19	257	14	271
TULA DE ALLENDE	480	1449	C1	29	97	0	135	0	8	269	0	269
TULA DE ALLENDE	388	1450	B	12	80	0	104	0	0	196	9	205
TULA DE ALLENDE	387	1450	C1	21	74	0	75	0	3	173	10	183
TULA DE ALLENDE	509	1451	B	24	105	0	111	0	4	244	9	253
TULA DE ALLENDE	508	1451	C1	21	87	0	123	0	4	235	8	243
TULA DE ALLENDE	657	1452	B	35	121	0	120	0	6	282	4	286
TULA DE ALLENDE	657	1452	C1	37	108	0	123	0	3	271	7	278
TULA DE ALLENDE	521	1453	B	29	121	0	108	0	7	265	7	272
TULA DE ALLENDE	521	1453	C1	16	125	0	109	0	7	257	6	263
TULA DE ALLENDE	520	1453	C2	20	126	0	105	0	3	254	11	265
TULA DE ALLENDE	523	1454	B	13	139	0	121	0	12	285	8	293
TULA DE ALLENDE	522	1454	C1	28	127	0	106	0	10	271	1	272
TULA DE ALLENDE	388	1455	B	20	78	0	111	0	4	213	4	217
TULA DE ALLENDE	388	1455	C1	21	94	0	101	0	3	219	4	223
TULA DE ALLENDE	625	1456	B	23	97	0	141	0	6	267	7	274
TULA DE ALLENDE	625	1456	C1	27	113	0	143	0	8	291	6	297
TULA DE ALLENDE	745	1457	B	31	172	0	125	0	7	335	11	346
TULA DE ALLENDE	744	1457	C1	39	166	0	138	0	7	350	17	367
TULA DE ALLENDE	672	1458	B	23	139	0	210	0	6	378	11	389
TULA DE ALLENDE	672	1458	C1	26	141	0	195	0	7	369	10	379
TULA DE ALLENDE	673	1459	B	36	106	0	179	0	15	336	14	350
TULA DE ALLENDE	673	1459	C1	31	117	0	213	0	13	374	8	382
TULA DE ALLENDE	650	1460	B	21	127	0	159	0	6	313	3	316
TULA DE ALLENDE	650	1460	C1	33	120	0	167	0	9	329	8	337
TULA DE ALLENDE	595	1461	B	24	103	0	137	0	6	270	5	275
TULA DE ALLENDE	572	1462	B	21	107	0	106	0	7	241	11	252
TULA DE ALLENDE	571	1462	C1	38	134	0	99	0	15	286	10	296
TULA DE ALLENDE	229	1463	B	10	87	0	8	0	1	106	4	110
TULA DE ALLENDE	511	1464	B	8	137	0	122	0	2	269	19	288
TULA DE ALLENDE	511	1464	C1	9	155	0	116	0	3	283	7	290
TULA DE ALLENDE	116	1465	B	3	46	0	17	0	0	66	2	68
TULA DE ALLENDE	622	1466	B	16	110	0	136	0	2	264	2	266
TULA DE ALLENDE	621	1466	C1	28	95	0	141	0	3	267	9	276
TULA DE ALLENDE	168	1467	B	1	54	0	64	0	0	119	2	121







RESULTADOS ELECTORALES AYUNTAMIENTOS 1996

Nombre	Listado Nominal	Casilla	Tipo Casilla							Votos Validos	Votos Nulos	Votos Totales
TULA DE ALLENDE	387	1468	B	10	146	0	80	0	2	238	0	238
TULA DE ALLENDE	309	1469	B	11	100	0	78	0	3	192	3	195
TULA DE ALLENDE	234	1470	B	19	78	0	36	0	2	135	5	140
TULA DE ALLENDE	60	1471	B	5	32	0	4	0	0	41	1	42
TULA DE ALLENDE	687	1472	B	7	189	0	214	0	4	414	13	427
TULA DE ALLENDE	379	1473	B	23	65	0	84	0	1	173	5	178
TULA DE ALLENDE	498	1474	B	6	87	0	183	0	4	280	6	286
TULA DE ALLENDE	497	1474	C1	7	124	0	137	0	0	268	10	278
TULA DE ALLENDE	255	1475	B	6	45	0	66	0	1	118	4	122
TULA DE ALLENDE	578	1476	B	18	95	0	133	0	3	249	12	261
TULA DE ALLENDE	577	1476	C1	34	113	0	159	0	4	310	6	316
TULA DE ALLENDE	479	1477	B	18	65	0	118	0	4	205	7	212
TULA DE ALLENDE	478	1477	C1	29	63	0	128	0	3	223	7	230
TULA DE ALLENDE	467	1478	B	37	74	0	89	0	3	203	7	210
TULA DE ALLENDE	467	1478	C1	44	71	0	84	0	1	200	7	207
TULA DE ALLENDE	609	1479	B	45	104	0	139	0	7	295	3	298
TULA DE ALLENDE	691	1480	B	34	163	0	145	0	6	348	16	364
TULA DE ALLENDE	691	1480	C1	19	231	0	117	0	8	375	10	385
TULA DE ALLENDE	402	1481	B	149	55	0	35	0	5	244	7	251
TULA DE ALLENDE	401	1481	C1	159	44	0	40	0	1	244	7	251
TULA DE ALLENDE	674	1482	B	127	185	0	78	0	3	393	8	401
TULA DE ALLENDE	528	1483	B	29	119	0	45	0	2	195	11	206
TULA DE ALLENDE	467	1484	B	18	76	0	97	0	1	192	5	197
TULA DE ALLENDE	466	1484	C1	16	82	0	94	0	0	192	9	201
TULA DE ALLENDE	585	1485	B	22	67	0	125	0	4	218	8	226
TULA DE ALLENDE	584	1485	C1	18	83	0	128	0	3	232	6	238
TULA DE ALLENDE	478	1486	B	21	79	0	107	0	2	209	9	218
TULA DE ALLENDE	478	1486	C1	40	101	0	89	0	7	237	5	242
TULA DE ALLENDE	595	1487	B	37	98	0	120	0	5	260	8	268
TULA DE ALLENDE	595	1487	C1	41	86	0	118	0	6	251	7	258
TULA DE ALLENDE	651	1488	B	29	92	0	153	0	6	280	8	288
TULA DE ALLENDE	650	1488	C1	40	105	0	129	0	9	283	4	287
TULA DE ALLENDE	551	1489	B	36	84	0	171	0	2	293	9	302
TULA DE ALLENDE	205	1490	B	16	43	0	15	0	3	77	2	79
TULA DE ALLENDE	741	1491	B	29	74	0	215	0	4	322	11	333
TULA DE ALLENDE	651	1492	B	39	93	0	136	0	6	274	6	280
TULA DE ALLENDE	651	1492	C1	32	109	0	124	0	5	270	10	280







RESULTADOS ELECTORALES AYUNTAMIENTOS 1996

Nombre	Listado Nominal	Casilla	Tipo Casilla							Votos Validos	Votos Nulos	Votos Totales
TULA DE ALLENDE	722	1493	B	26	153	0	144	0	2	325	15	340
TULA DE ALLENDE	722	1493	C1	20	178	0	121	0	5	324	13	337
TULA DE ALLENDE	704	1494	B	36	145	0	87	0	5	273	5	278
TULA DE ALLENDE	704	1494	C1	53	168	0	92	0	6	319	7	326
TULA DE ALLENDE	464	1495	B	25	47	0	91	0	4	167	6	173
TULA DE ALLENDE	463	1495	C1	34	65	0	111	0	5	215	7	222
TULA DE ALLENDE	408	1496	B	21	73	0	56	0	1	151	5	156
TULA DE ALLENDE	408	1496	C1	21	71	0	61	0	3	156	5	161
TULA DE ALLENDE	619	1497	B	48	85	0	98	0	4	235	16	251
TULA DE ALLENDE	618	1497	C1	34	102	0	115	0	3	254	11	265
TULA DE ALLENDE	750	1498	B	23	130	0	112	0	3	268	6	274
TULA DE ALLENDE	749	1498	C1	24	106	0	108	0	6	244	7	251
TULA DE ALLENDE	429	1499	B	36	64	0	98	0	3	201	7	208
TULA DE ALLENDE	719	1500	B	22	93	0	165	0	5	285	0	285
TULA DE ALLENDE	69	1501	B	8	35	0	11	0	0	54	3	57
TOTAL TULA DE ALLENDE	45939			2498	8914	0	9795	0	401	21608	643	22251
TULANCINGO DE BRAVO	526	1502	B	41	165	1	21	5	2	235	3	238
TULANCINGO DE BRAVO	526	1502	C1	37	170	1	29	5	3	245	4	249
TULANCINGO DE BRAVO	525	1502	C2	51	166	4	16	5	5	247	5	252
TULANCINGO DE BRAVO	691	1503	B	53	135	6	54	16	6	270	8	278
TULANCINGO DE BRAVO	690	1503	C1	57	133	11	49	14	4	268	9	277
TULANCINGO DE BRAVO	523	1504	B	54	107	5	15	8	2	191	3	194
TULANCINGO DE BRAVO	523	1504	C1	52	98	3	16	4	5	178	11	189
TULANCINGO DE BRAVO	522	1504	C2	59	109	5	10	5	2	190	0	190
TULANCINGO DE BRAVO	741	1505	B	72	192	0	17	2	1	284	6	290
TULANCINGO DE BRAVO	740	1505	C1	67	203	2	27	6	4	309	3	312
TULANCINGO DE BRAVO	657	1506	B	69	154	3	25	5	2	258	5	263
TULANCINGO DE BRAVO	657	1506	C1	65	185	0	17	9	2	278	4	282
TULANCINGO DE BRAVO	719	1507	B	63	151	4	31	8	5	262	11	273
TULANCINGO DE BRAVO	719	1507	C1	64	150	3	31	9	1	258	17	275
TULANCINGO DE BRAVO	622	1508	B	45	168	3	12	6	10	244	9	253
TULANCINGO DE BRAVO	621	1508	C1	55	135	0	17	4	4	215	10	225
TULANCINGO DE BRAVO	652	1509	B	63	143	3	24	8	6	247	6	253
TULANCINGO DE BRAVO	651	1509	C1	65	126	4	19	7	4	225	4	229
TULANCINGO DE BRAVO	734	1510	B	81	112	8	17	29	3	250	5	255
TULANCINGO DE BRAVO	734	1510	C1	80	88	7	19	19	9	222	8	230







RESULTADOS ELECTORALES AYUNTAMIENTOS 1996

Nombre	Listado Nominal	Casilla	Tipo Casilla							Votos Validos	Votos Nulos	Votos Totales
TULANCINGO DE BRAVO	664	1511	B	53	126	13	17	37	3	249	8	257
TULANCINGO DE BRAVO	663	1511	C1	48	117	9	14	46	0	234	8	242
TULANCINGO DE BRAVO	474	1512	B	48	78	5	17	12	2	162	8	170
TULANCINGO DE BRAVO	474	1512	C1	57	72	5	24	14	3	175	6	181
TULANCINGO DE BRAVO	512	1513	B	59	75	4	16	12	4	170	3	173
TULANCINGO DE BRAVO	512	1513	C1	51	92	4	19	13	2	181	0	181
TULANCINGO DE BRAVO	511	1513	C2	49	88	7	28	2	3	177	10	187
TULANCINGO DE BRAVO	522	1514	B	70	108	1	12	4	4	199	2	201
TULANCINGO DE BRAVO	522	1514	C1	68	95	3	14	7	3	190	4	194
TULANCINGO DE BRAVO	522	1514	C2	61	114	4	6	9	4	198	5	203
TULANCINGO DE BRAVO	749	1515	B	59	136	2	28	10	5	240	11	251
TULANCINGO DE BRAVO	749	1515	C1	73	122	4	23	13	5	240	11	251
TULANCINGO DE BRAVO	523	1516	B	50	95	0	13	10	4	172	2	174
TULANCINGO DE BRAVO	523	1516	C1	45	88	5	11	9	7	165	3	168
TULANCINGO DE BRAVO	523	1516	C2	56	115	4	12	5	2	194	0	194
TULANCINGO DE BRAVO	728	1517	B	68	136	1	18	6	3	232	2	234
TULANCINGO DE BRAVO	728	1517	C1	60	158	1	21	5	3	248	9	257
TULANCINGO DE BRAVO	572	1518	B	35	113	0	14	16	2	180	10	190
TULANCINGO DE BRAVO	572	1518	C1	41	158	1	10	8	2	220	4	224
TULANCINGO DE BRAVO	440	1519	B	45	123	4	18	5	5	200	8	208
TULANCINGO DE BRAVO	439	1519	C1	61	106	0	14	5	2	188	3	191
TULANCINGO DE BRAVO	713	1520	B	72	182	1	16	10	5	286	8	294
TULANCINGO DE BRAVO	713	1520	C1	65	161	6	28	9	3	272	3	275
TULANCINGO DE BRAVO	414	1521	B	41	109	0	7	3	4	164	12	176
TULANCINGO DE BRAVO	413	1521	C1	41	128	0	9	1	2	181	27	208
TULANCINGO DE BRAVO	514	1522	B	38	142	1	14	4	3	202	5	207
TULANCINGO DE BRAVO	513	1522	C1	40	131	2	19	5	8	205	0	205
TULANCINGO DE BRAVO	488	1523	B	42	119	0	20	3	3	187	1	188
TULANCINGO DE BRAVO	488	1523	C1	48	102	2	11	8	5	176	5	181
TULANCINGO DE BRAVO	693	1524	B	86	146	2	12	10	3	259	8	267
TULANCINGO DE BRAVO	693	1524	C1	91	137	5	21	13	6	273	8	281
TULANCINGO DE BRAVO	728	1525	B	70	135	2	25	20	9	261	9	270
TULANCINGO DE BRAVO	728	1525	C1	73	127	0	15	7	3	225	9	234
TULANCINGO DE BRAVO	743	1526	B	89	152	6	28	9	6	290	5	295
TULANCINGO DE BRAVO	742	1526	C1	92	164	6	32	17	6	317	12	329
TULANCINGO DE BRAVO	621	1527	B	60	128	2	18	13	8	229	9	238
TULANCINGO DE BRAVO	627	1528	B	66	120	2	34	5	4	231	9	240







RESULTADOS ELECTORALES AYUNTAMIENTOS 1996

Nombre	Listado Nominal	Casilla	Tipo Casilla							Votos Validos	Votos Nulos	Votos Totales
TULANCINGO DE BRAVO	627	1528	C1	59	136	2	25	5	5	232	7	239
TULANCINGO DE BRAVO	555	1529	B	58	143	1	24	8	3	237	8	245
TULANCINGO DE BRAVO	555	1529	C1	53	138	2	18	8	1	220	0	220
TULANCINGO DE BRAVO	553	1529	C2	42	146	1	18	8	0	215	6	221
TULANCINGO DE BRAVO	578	1530	B	72	129	2	16	12	3	234	3	237
TULANCINGO DE BRAVO	578	1530	C1	79	116	2	21	6	4	228	4	232
TULANCINGO DE BRAVO	577	1530	C2	67	112	3	16	17	3	218	6	224
TULANCINGO DE BRAVO	504	1531	B	57	106	3	15	7	3	191	6	197
TULANCINGO DE BRAVO	504	1531	C1	51	136	3	14	7	2	213	5	218
TULANCINGO DE BRAVO	586	1532	B	59	143	2	11	7	2	224	8	232
TULANCINGO DE BRAVO	586	1532	C1	69	123	4	16	6	7	225	8	233
TULANCINGO DE BRAVO	572	1533	B	55	140	1	19	3	6	224	4	228
TULANCINGO DE BRAVO	571	1533	C1	72	148	1	17	5	1	244	7	251
TULANCINGO DE BRAVO	680	1534	B	65	194	2	17	11	8	297	5	302
TULANCINGO DE BRAVO	680	1534	C1	75	171	2	20	4	7	279	13	292
TULANCINGO DE BRAVO	681	1535	B	80	193	2	25	5	14	319	9	328
TULANCINGO DE BRAVO	680	1535	C1	103	166	5	13	8	7	302	7	309
TULANCINGO DE BRAVO	540	1536	B	39	114	3	12	7	3	178	3	181
TULANCINGO DE BRAVO	540	1536	C1	25	133	0	15	4	4	181	5	186
TULANCINGO DE BRAVO	641	1537	B	67	178	1	34	8	12	300	5	305
TULANCINGO DE BRAVO	640	1537	C1	68	170	2	38	4	4	286	5	291
TULANCINGO DE BRAVO	566	1538	B	54	132	1	17	14	7	225	5	230
TULANCINGO DE BRAVO	566	1538	C1	56	118	0	19	13	5	211	9	220
TULANCINGO DE BRAVO	504	1539	B	55	143	5	11	4	0	218	3	221
TULANCINGO DE BRAVO	503	1539	C1	42	117	1	19	4	2	185	4	189
TULANCINGO DE BRAVO	367	1540	B	39	115	3	13	3	6	179	3	182
TULANCINGO DE BRAVO	249	1541	B	12	106	1	8	3	1	131	5	136
TULANCINGO DE BRAVO	402	1542	B	16	124	1	6	2	2	151	3	154
TULANCINGO DE BRAVO	386	1543	B	20	92	1	15	5	2	135	7	142
TULANCINGO DE BRAVO	386	1543	C1	15	97	3	17	7	1	140	7	147
TULANCINGO DE BRAVO	719	1544	B	48	164	6	29	14	7	268	14	282
TULANCINGO DE BRAVO	719	1544	C1	53	156	3	22	9	5	248	4	252
TULANCINGO DE BRAVO	574	1545	B	60	131	1	7	1	4	204	5	209
TULANCINGO DE BRAVO	574	1545	C1	54	129	0	9	1	1	194	5	199
TULANCINGO DE BRAVO	347	1546	B	29	93	0	3	3	0	128	4	132
TULANCINGO DE BRAVO	72	1547	B	6	32	0	2	0	0	40	0	40
TULANCINGO DE BRAVO	533	1548	B	45	154	4	7	4	5	219	10	229







RESULTADOS ELECTORALES AYUNTAMIENTOS 1996

Nombre	Listado Nominal	Casilla	Tipo Casilla							Votos Validos	Votos Nulos	Votos Totales
TULANCINGO DE BRAVO	532	1548	C1	53	151	1	11	2	5	223	10	233
TULANCINGO DE BRAVO	401	1549	B	33	93	1	4	3	1	135	6	141
TULANCINGO DE BRAVO	401	1549	C1	45	113	4	9	2	2	175	7	182
TULANCINGO DE BRAVO	396	1550	B	33	131	4	11	1	0	180	3	183
TULANCINGO DE BRAVO	402	1551	B	40	101	1	16	7	3	168	9	177
TULANCINGO DE BRAVO	401	1551	C1	32	104	0	13	8	6	163	9	172
TULANCINGO DE BRAVO	168	1552	B	12	91	0	3	2	1	109	1	110
TULANCINGO DE BRAVO	602	1553	B	62	201	0	0	9	1	273	10	283
TULANCINGO DE BRAVO	711	1554	B	70	160	2	19	8	2	261	12	273
TULANCINGO DE BRAVO	710	1554	C1	73	145	7	16	5	3	249	6	255
TULANCINGO DE BRAVO	393	1555	B	52	89	0	11	4	1	157	4	161
TULANCINGO DE BRAVO	392	1555	C1	42	71	0	4	4	5	126	2	128
TOTAL TULANCINGO DE BRAVO	59930			5830	13776	281	1849	851	403	22990	669	23659
VILLA DE TEZONTEPEC	516	1556	B	5	130	0	193	5	2	335	7	342
VILLA DE TEZONTEPEC	516	1556	C1	6	122	0	191	4	1	324	5	329
VILLA DE TEZONTEPEC	740	1557	B	12	199	0	252	0	7	470	9	479
VILLA DE TEZONTEPEC	697	1558	B	9	144	0	216	0	1	370	2	372
VILLA DE TEZONTEPEC	711	1559	B	7	157	0	301	3	2	470	13	483
VILLA DE TEZONTEPEC	540	1560	B	33	207	0	89	12	4	345	31	376
VILLA DE TEZONTEPEC	568	1561	B	5	130	0	245	4	2	386	10	396
VILLA DE TEZONTEPEC	568	1561	C1	3	112	0	267	1	0	383	9	392
VILLA DE TEZONTEPEC	148	1562	B	2	22	0	70	0	0	94	2	96
TOTAL VILLA DE TEZONTEPEC	5004			82	1223	0	1824	29	19	3177	88	3265
XOCHIATIPAN	583	1563	B	16	201	0	104	0	0	321	45	366
XOCHIATIPAN	583	1563	C1	22	174	0	100	5	0	301	71	372
XOCHIATIPAN	430	1564	B	8	195	0	72	16	0	291	28	319
XOCHIATIPAN	429	1565	B	3	141	0	64	11	0	219	44	263
XOCHIATIPAN	273	1566	B	2	17	0	122	7	0	148	38	186
XOCHIATIPAN	395	1567	B	13	90	0	88	3	0	194	32	226
XOCHIATIPAN	394	1567	C1	11	98	0	83	2	0	194	41	235
XOCHIATIPAN	383	1568	B	13	175	0	61	0	0	249	25	274
XOCHIATIPAN	383	1568	C1	19	200	0	65	1	0	285	12	297
XOCHIATIPAN	435	1569	B	5	76	0	124	19	0	224	14	238
XOCHIATIPAN	683	1570	B	18	244	0	125	11	0	398	18	416
XOCHIATIPAN	532	1571	B	12	128	0	11	1	0	152	26	178







RESULTADOS ELECTORALES AYUNTAMIENTOS 1996

Nombre	Listado Nominal	Casilla	Tipo Casilla							Votos Validos	Votos Nulos	Votos Totales
XOCHIATIPAN	661	1572	B	47	150	0	89	3	0	289	62	351
XOCHIATIPAN	255	1573	B	3	70	0	73	1	0	147	8	155
XOCHIATIPAN	265	1574	B	5	146	0	40	2	0	193	9	202
XOCHIATIPAN	398	1575	B	1	233	0	29	0	0	263	21	284
TOTAL XOCHIATIPAN	7082			198	2338	0	1250	82	0	3868	494	4362
XOCHICOATLÁN	546	1576	B	0	235	0	22	14	0	271	13	284
XOCHICOATLÁN	602	1577	B	0	257	0	47	25	0	329	27	356
XOCHICOATLÁN	521	1578	B	0	272	0	16	25	0	313	30	343
XOCHICOATLÁN	409	1579	B	0	237	0	7	20	0	264	19	283
XOCHICOATLÁN	145	1580	B	0	73	0	37	6	0	116	16	132
XOCHICOATLÁN	421	1581	B	0	333	0	14	23	0	370	11	381
XOCHICOATLÁN	342	1582	B	0	128	0	19	33	0	180	27	207
XOCHICOATLÁN	654	1583	B	0	287	0	12	25	0	324	24	348
XOCHICOATLÁN	422	1584	B	0	116	0	9	51	0	176	16	192
TOTAL XOCHICOATLÁN	4062			0	1938	0	183	222	0	2343	183	2526
YAHUALICA	659	1585	B	0	222	2	215	2	0	441	30	471
YAHUALICA	659	1585	C1	0	196	4	229	3	0	432	19	451
YAHUALICA	421	1586	B	0	229	2	20	2	0	253	19	272
YAHUALICA	421	1586	C1	0	238	3	19	1	0	261	24	285
YAHUALICA	420	1587	B	0	144	22	112	0	0	278	19	297
YAHUALICA	419	1587	C1	0	199	13	75	4	0	291	9	300
YAHUALICA	591	1588	B	0	151	5	102	1	0	259	15	274
YAHUALICA	294	1589	B	0	187	2	41	5	0	235	3	238
YAHUALICA	530	1590	B	0	251	2	141	7	0	401	44	445
YAHUALICA	201	1591	B	0	71	2	57	2	0	132	2	134
YAHUALICA	340	1592	B	0	160	1	13	6	0	180	44	224
YAHUALICA	736	1593	B	0	179	8	308	6	0	501	3	504
YAHUALICA	224	1594	B	0	84	1	75	3	0	163	8	171
YAHUALICA	219	1595	B	0	83	0	65	3	0	151	4	155
YAHUALICA	190	1596	B	0	59	0	77	6	0	142	5	147
YAHUALICA	166	1597	B	0	1	0	122	0	0	123	20	143
YAHUALICA	677	1598	B	0	136	5	21	4	0	166	30	196
YAHUALICA	676	1598	C1	0	122	3	24	0	0	149	32	181
YAHUALICA	652	1599	B	0	130	3	97	4	0	234	12	246
TOTAL YAHUALICA	8495			0	2842	78	1813	59	0	4792	342	5134







RESULTADOS ELECTORALES AYUNTAMIENTOS 1996

Nombre	Listado Nominal	Casilla	Tipo Casilla							Votos Validos	Votos Nulos	Votos Totales
ZACUALTIPÁN DE ÁNGELES	738	1600	B	104	138	6	25	1	0	274	9	283
ZACUALTIPÁN DE ÁNGELES	640	1601	B	88	154	9	13	1	0	265	40	305
ZACUALTIPÁN DE ÁNGELES	427	1602	B	75	82	5	10	2	0	174	4	178
ZACUALTIPÁN DE ÁNGELES	427	1602	C1	87	91	2	7	2	0	189	7	196
ZACUALTIPÁN DE ÁNGELES	423	1603	B	81	91	4	5	4	0	185	6	191
ZACUALTIPÁN DE ÁNGELES	423	1603	C1	86	79	0	7	1	0	173	6	179
ZACUALTIPÁN DE ÁNGELES	721	1604	B	92	197	2	0	3	0	294	6	300
ZACUALTIPÁN DE ÁNGELES	744	1605	B	74	216	7	12	4	0	313	10	323
ZACUALTIPÁN DE ÁNGELES	453	1606	B	86	85	6	8	3	0	188	0	188
ZACUALTIPÁN DE ÁNGELES	453	1606	C1	88	98	2	1	1	0	190	1	191
ZACUALTIPÁN DE ÁNGELES	705	1607	B	147	171	4	6	5	0	333	2	335
ZACUALTIPÁN DE ÁNGELES	708	1608	B	117	179	11	7	2	0	316	9	325
ZACUALTIPÁN DE ÁNGELES	195	1609	B	8	67	4	15	1	0	95	8	103
ZACUALTIPÁN DE ÁNGELES	381	1610	B	6	102	4	24	1	0	137	5	142
ZACUALTIPÁN DE ÁNGELES	424	1611	B	21	175	1	4	3	0	204	10	214
ZACUALTIPÁN DE ÁNGELES	122	1612	B	22	44	2	1	0	0	69	7	76
ZACUALTIPÁN DE ÁNGELES	315	1613	B	78	41	3	6	1	0	129	3	132
ZACUALTIPÁN DE ÁNGELES	518	1614	B	69	97	0	6	2	0	174	4	178
ZACUALTIPÁN DE ÁNGELES	382	1615	B	55	92	0	2	1	0	150	5	155
ZACUALTIPÁN DE ÁNGELES	337	1616	B	70	71	2	5	2	0	150	5	155
ZACUALTIPÁN DE ÁNGELES	349	1617	B	92	97	0	4	2	0	195	5	200
ZACUALTIPÁN DE ÁNGELES	365	1618	B	59	138	0	24	1	0	222	7	229
TOTAL ZACUALTIPÁN DE ÁNGELES	10250			1605	2505	74	192	43	0	4419	159	4578
ZAPOTLÁN DE JUÁREZ	613	1619	B	27	218	0	79	0	0	324	15	339
ZAPOTLÁN DE JUÁREZ	613	1619	C1	34	219	0	87	0	0	340	15	355
ZAPOTLÁN DE JUÁREZ	645	1620	B	34	251	0	45	0	0	330	9	339
ZAPOTLÁN DE JUÁREZ	644	1620	C1	35	212	0	53	0	0	300	13	313
ZAPOTLÁN DE JUÁREZ	591	1621	B	27	151	0	51	0	0	229	16	245
ZAPOTLÁN DE JUÁREZ	591	1621	C1	24	159	0	43	0	0	226	10	236
ZAPOTLÁN DE JUÁREZ	661	1622	B	31	138	0	68	0	0	237	18	255
ZAPOTLÁN DE JUÁREZ	388	1623	B	13	94	0	59	0	0	166	11	177
ZAPOTLÁN DE JUÁREZ	388	1623	C1	24	96	0	51	0	0	171	10	181
ZAPOTLÁN DE JUÁREZ	487	1624	B	18	128	0	54	0	0	200	18	218
ZAPOTLÁN DE JUÁREZ	506	1625	B	22	227	0	44	0	0	293	9	302
ZAPOTLÁN DE JUÁREZ	505	1625	C1	20	245	0	60	0	0	325	7	332







RESULTADOS ELECTORALES AYUNTAMIENTOS 1996

Nombre	Listado Nominal	Casilla	Tipo Casilla							Votos Validos	Votos Nulos	Votos Totales
ZAPOTLÁN DE JUÁREZ	378	1626	B	8	144	0	47	0	0	199	8	207
ZAPOTLÁN DE JUÁREZ	377	1626	C1	6	136	0	75	0	0	217	2	219
TOTAL ZAPOTLÁN DE JUÁREZ	7387			323	2418	0	816	0	0	3557	161	3718
ZEMPOALA	380	1627	B	40	45	0	94	2	4	185	5	190
ZEMPOALA	379	1627	C1	63	48	0	84	3	3	201	6	207
ZEMPOALA	530	1628	B	38	73	0	172	1	3	287	6	293
ZEMPOALA	529	1628	C1	57	67	0	170	3	3	300	4	304
ZEMPOALA	630	1629	B	44	120	0	138	17	2	321	13	334
ZEMPOALA	629	1629	C1	56	128	0	134	7	3	328	11	339
ZEMPOALA	330	1630	B	24	69	0	35	0	4	132	8	140
ZEMPOALA	631	1631	B	39	165	0	57	3	5	269	13	282
ZEMPOALA	631	1631	C1	42	185	0	48	3	5	283	11	294
ZEMPOALA	395	1632	B	26	75	0	27	13	1	142	8	150
ZEMPOALA	395	1632	C1	22	103	0	14	20	3	162	6	168
ZEMPOALA	465	1633	B	34	87	0	67	4	0	192	1	193
ZEMPOALA	465	1633	C1	27	109	0	71	7	2	216	6	222
ZEMPOALA	410	1634	B	17	96	0	63	2	4	182	5	187
ZEMPOALA	392	1635	B	27	141	0	22	3	0	193	7	200
ZEMPOALA	392	1635	C1	13	140	0	39	0	0	192	10	202
ZEMPOALA	409	1636	B	9	135	0	37	5	4	190	18	208
ZEMPOALA	681	1637	B	6	275	0	14	3	0	298	12	310
ZEMPOALA	681	1637	C1	10	291	0	22	5	0	328	9	337
ZEMPOALA	747	1638	B	10	246	0	96	1	1	354	12	366
ZEMPOALA	457	1639	B	14	154	0	104	0	3	275	14	289
ZEMPOALA	172	1640	B	3	86	0	24	1	0	114	2	116
ZEMPOALA	677	1641	B	27	144	0	199	14	3	387	7	394
ZEMPOALA	485	1642	B	35	117	0	81	6	2	241	7	248
ZEMPOALA	484	1642	C1	30	127	0	55	3	2	217	4	221
ZEMPOALA	281	1643	B	52	56	0	36	1	2	147	2	149
TOTAL ZEMPOALA	12657			765	3282	0	1903	127	59	6136	207	6343
ZIMAPÁN	731	1644	B	21	127	1	63	3	0	215	11	226
ZIMAPÁN	731	1644	C1	17	108	3	85	2	0	215	5	220
ZIMAPÁN	403	1645	B	11	93	3	86	1	0	194	8	202
ZIMAPÁN	402	1645	C1	9	90	1	119	1	0	220	7	227
ZIMAPÁN	543	1646	B	12	153	1	143	4	0	313	9	322

RESULTADOS ELECTORALES AYUNTAMIENTOS 1996

Nombre	Listado Nominal	Casilla	Tipo Casilla							Votos Validos	Votos Nulos	Votos Totales
ZIMAPÁN	576	1647	B	9	103	2	157	3	0	274	19	293
ZIMAPÁN	533	1648	B	8	121	3	107	3	0	242	11	253
ZIMAPÁN	457	1649	B	4	96	2	125	1	0	228	9	237
ZIMAPÁN	457	1649	C1	13	97	3	122	0	0	235	8	243
ZIMAPÁN	491	1650	B	14	139	0	99	1	0	253	4	257
ZIMAPÁN	491	1650	C1	16	111	1	118	0	0	246	11	257
ZIMAPÁN	90	1651	B	1	27	1	7	0	0	36	3	39
ZIMAPÁN	122	1652	B	4	77	0	3	0	0	84	0	84
ZIMAPÁN	403	1653	B	15	93	2	44	8	0	162	33	195
ZIMAPÁN	132	1654	B	1	47	0	33	1	0	82	3	85
ZIMAPÁN	118	1655	B	1	35	1	32	1	0	70	3	73
ZIMAPÁN	132	1656	B	0	54	1	30	3	0	88	4	92
ZIMAPÁN	96	1657	B	2	42	0	17	0	0	61	6	67
ZIMAPÁN	46	1658	B	2	12	0	13	0	0	27	2	29
ZIMAPÁN	114	1659	B	2	41	0	19	2	0	64	6	70
ZIMAPÁN	232	1660	B	1	102	1	20	3	0	127	5	132
ZIMAPÁN	105	1661	B	0	34	1	21	0	0	56	5	61
ZIMAPÁN	357	1662	B	4	116	0	41	1	0	162	0	162
ZIMAPÁN	158	1663	B	2	82	2	20	0	0	106	2	108
ZIMAPÁN	201	1664	B	0	52	1	56	5	0	114	9	123
ZIMAPÁN	141	1665	B	2	53	2	22	0	0	79	6	85
ZIMAPÁN	55	1666	B	1	25	0	11	1	0	38	0	38
ZIMAPÁN	109	1667	B	0	19	2	27	0	0	48	1	49
ZIMAPÁN	627	1668	B	9	186	3	87	12	0	297	34	331
ZIMAPÁN	136	1669	B	2	32	0	53	1	0	88	2	90
ZIMAPÁN	164	1670	B	2	80	0	14	0	0	96	6	102
ZIMAPÁN	108	1671	B	1	43	1	12	0	0	57	6	63
ZIMAPÁN	142	1672	B	1	50	0	7	1	0	59	4	63
ZIMAPÁN	131	1673	B	0	56	1	9	1	0	67	0	67
ZIMAPÁN	77	1674	B	0	42	0	5	0	0	47	5	52
ZIMAPÁN	495	1675	B	4	101	8	146	4	0	263	17	280
ZIMAPÁN	423	1676	B	1	81	3	127	0	0	212	5	217
ZIMAPÁN	67	1677	B	0	30	0	4	0	0	34	45	79
ZIMAPÁN	660	1678	B	31	117	0	164	1	0	313	0	313
ZIMAPÁN	720	1679	B	21	180	1	131	1	0	334	0	334
ZIMAPÁN	438	1680	B	8	111	4	99	2	0	224	8	232
ZIMAPÁN	437	1680	C1	12	103	3	68	1	0	187	11	198

RESULTADOS ELECTORALES AYUNTAMIENTOS 1996

Nombre	Listado Nominal	Casilla	Tipo Casilla							Votos Validos	Votos Nulos	Votos Totales
ZIMAPÁN	294	1681	B	1	106	0	33	2	0	142	6	148
ZIMAPÁN	451	1682	B	13	151	3	79	0	0	246	3	249
ZIMAPÁN	650	1683	B	15	167	3	115	5	0	305	0	305
ZIMAPÁN	548	1684	B	17	118	2	126	0	0	263	21	284
ZIMAPÁN	123	1685	B	5	34	0	22	1	0	62	0	62
ZIMAPÁN	211	1686	B	0	77	0	12	2	0	91	0	91
ZIMAPÁN	299	1687	B	1	160	1	15	1	0	178	0	178
ZIMAPÁN	256	1688	B	0	109	0	4	0	0	113	7	120
ZIMAPÁN	85	1689	B	0	43	0	2	0	0	45	6	51
ZIMAPÁN	52	1690	B	0	23	0	1	1	0	25	0	25
ZIMAPÁN	68	1691	B	1	20	2	20	1	0	44	0	44
ZIMAPÁN	209	1692	B	1	55	0	29	2	0	87	0	87
ZIMAPÁN	180	1693	B	0	59	0	41	0	0	100	6	106
ZIMAPÁN	589	1694	B	10	126	0	163	1	0	300	18	318
ZIMAPÁN	588	1694	C1	14	142	1	158	5	0	320	9	329
ZIMAPÁN	105	1695	B	5	46	0	21	4	0	76	0	76
ZIMAPÁN	189	1696	B	1	85	0	35	1	0	122	3	125
ZIMAPÁN	108	1697	B	0	50	0	18	0	0	68	0	68
ZIMAPÁN	140	1698	B	1	49	0	30	0	0	80	1	81
ZIMAPÁN	264	1699	B	3	100	1	21	0	0	125	0	125
ZIMAPÁN	259	1700	B	2	89	1	21	1	0	114	5	119
ZIMAPÁN	122	1701	B	2	58	0	19	0	0	79	5	84
ZIMAPÁN	335	1702	B	1	139	3	36	3	0	182	8	190
ZIMAPÁN	358	1703	B	0	218	1	7	2	0	228	1	229
ZIMAPÁN	173	1704	B	0	66	2	27	2	0	97	2	99
ZIMAPÁN	76	1705	B	2	8	0	32	0	0	42	0	42
ZIMAPÁN	278	1706	B	1	126	1	32	2	0	162	6	168
ZIMAPÁN	86	1707	B	0	29	2	27	0	0	58	0	58
TOTAL ZIMAPÁN	20147			360	5814	81	3712	104	0	10071	440	10511
Total Estatal	1074439			87951	304087	3441	130319	18324	3730	547850	25545	573395